

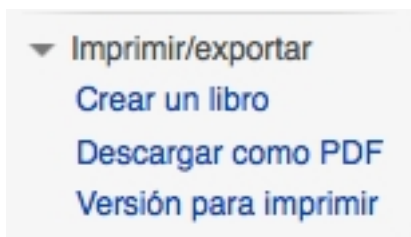


Todo el mundo conoce [Wikipedia](#) , de hecho se ha convertido en un hábito buscar cualquier tipo de información dentro de sus artículos. Los profesores nos encontramos numerosos trabajos “basados” en sus páginas. Muchas veces se debate sobre la calidad, fiabilidad y rigor de sus entradas, pero pocas veces se habla de sus herramientas.

### Paso a paso

Para poder crear un libro desde los artículos de la Wikipedia y poder exportarlo después a un formato ODF o pdf debemos seguir unos sencillos pasos.

1.- Hacer clic en la opción **Crear un libro** del menú **Imprimir/Exportar** de la enciclopedia.



2.- Hacer clic en el botón **Comenzar creador de libro** para buscar y seleccionar los

## Crear un libro con Wikipedia

Escrito por Cesar Vallejo

Martes, 11 de Octubre de 2011 07:32

artículos que van a integrar nuestro libro.

### Creador de libro

Con el *creador de libros* puedes crear un libro consistente de páginas wiki de tu preferencia. Puedes exportar tu libro en diferentes formatos (por ejemplo una copia impresa).

**Comenzar creador de libro**

**Cancelar**

Para más información véase [la página de ayuda acerca de los libros](#).

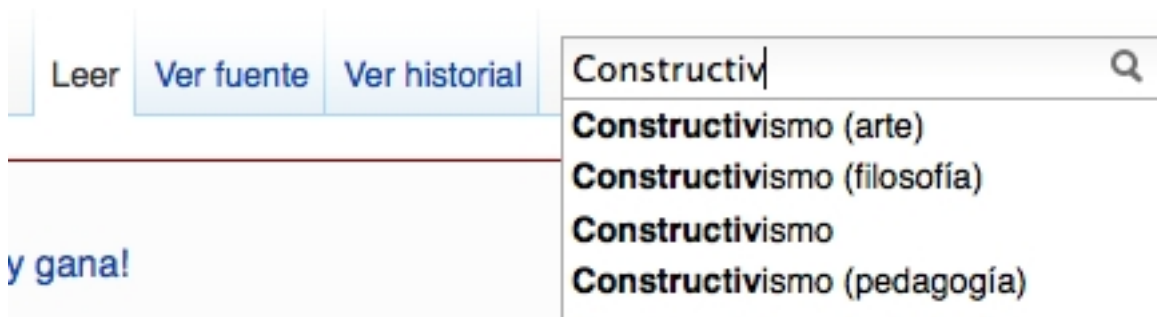
Observamos cómo aparece un marco nuevo en la zona superior de la página con las herramientas necesaria para crear un libro. Podemos añadir páginas a un libro, mostrar el libro que estamos creando o que se nos sugieran páginas en función de la temática de los artículos que estamos seleccionando en cada momento.



**Creador de libro** (deshabilitar)

Añadir esta página a su libro Mostrar libro (0 páginas) Sugerir páginas

Mediante el buscador podemos localizar las entradas de la Wikipedia que nos interese de manera que se puedan añadir a nuestro libro.



3.- Una vez localizado un artículo hacemos clic en el enlace **Añadir esta página a su libro**.

## Crear un libro con Wikipedia

Escrito por Cesar Vallejo

Martes, 11 de Octubre de 2011 07:32

---



**Creador de libro** (deshabilitar)  
[+ Añadir esta página a su libro](#)  **Mostrar libro** (0 páginas)  **Sugerir página**


Cuando hemos añadido una página podemos eliminarla de nuestro libro haciendo clic en **Quitar esta página de tu libro**.



**Creador de libro** (deshabilitar)  
[- Quitar esta página de tu libro](#)  **Mostrar libro** (1 página)  **Sugerir página**

En **Mostrar libro** podemos: organizar los artículos, modificando el orden en el que aparecerán en el libro, añadirle un título y subtítulo, crear capítulos para organizar mejor la información, descargarlo en formato pdf u ODF e imprimir con PediaPress.



**Creador de libro** (deshabilitar)  
☐ esta página no puede ser agregada  **Mostrar libro** (1 página)  **Sugerir páginas**

### Gestionar tu libro



Título:   
Subtítulo:

[Crear capítulo](#)

[Ordenar alfabéticamente](#)

[Vaciar libros](#)

Arrastra y suelta para reordenar los capítulos y las páginas.

  Constructivismo (pedagogía)

### Solicitar el libro impreso

Obtener un libro impreso de uno de nuestros socios para solicitudes de [Acerca de PediaPress](#)

### Descargar

Para descargar una versión fuera de línea, elige un formato de la lista y

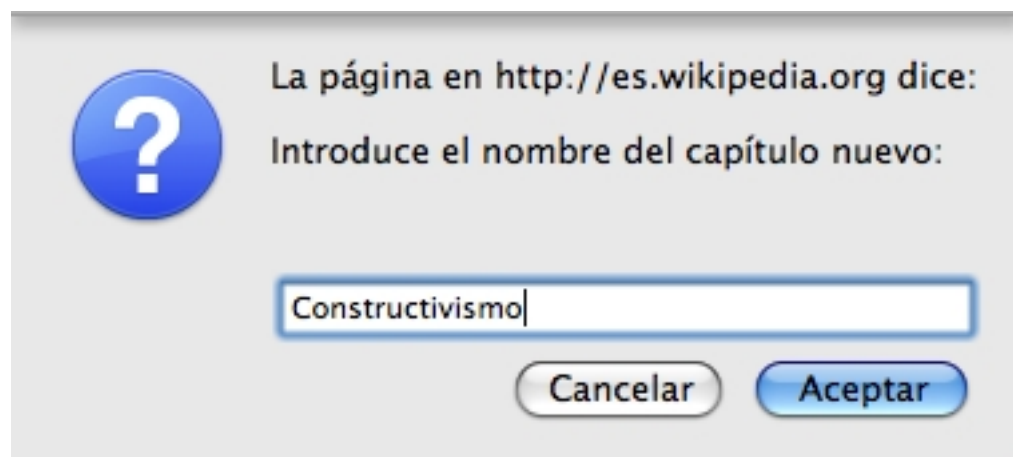
Formato:

## Crear un libro con Wikipedia

Escrito por Cesar Vallejo














Martes, 11 de Octubre de 2011 07:32

---



A dialog box with a light gray background. On the left is a blue circular icon with a white question mark. To its right, the text reads: "La página en http://es.wikipedia.org dice: Introduce el nombre del capítulo nuevo:". Below this text is a text input field containing the word "Constructivismo". At the bottom right of the dialog are two buttons: "Cancelar" (light gray) and "Aceptar" (blue).

Crear un capítulo

| Crear capítulo  | Ordenar alfabéticamente | Vaciar libros |
|---|-------------------------|---------------|
| <i>Arrastra y suelta para reordenar los capítulos y las páginas.</i>  |                         |               |
| <div> <b>Constructivismo</b> <a href="#">[renombrar]</a></div> <div>  Lev Vygotski</div> <div>  Zona de desarrollo próximo</div> <div>  Constructivismo (pedagogía)</div> <div>  Jean Piaget</div> <div>  George Siemens</div> <div>  Conectivismo</div> |                         |               |

Administrar artículos y capítulos


## Crear un libro con Wikipedia



Escrito por Cesar Vallejo



Martes, 11 de Octubre de 2011 07:32



[Crear capítulo](#) [Ordenar alfabéticamente](#) [Vaciar libros](#)



*Arrastra y suelta para reordenar los capítulos y las páginas.*


 **Conectivismo** [renombrar]



  Lev Vygotski



  Zona de desarrollo próximo

  Constructivismo (pedagogía)

  Jean Piaget

 **Constructivismo** [renombrar]

  George Siemens

  Conectivismo

Para añadir un capítulo nuevo, haz clic en el botón **Crear capítulo** en la barra superior.

 **Creador de libro** (deshabilitar)

☐ esta página no puede ser agregada



 [Mostrar libro \(1 página\)](#)

 [Sugerir páginas](#)


## Páginas sugeridas para tu libro

Las sugerencias están basadas en el conjunto actual de páginas wiki de tu libro. La lista se actualiza cada vez que haces click en los botones de agregar o quitar.


**Sugerencias** (reestablecer)

  **Jean Piaget**

 Didáctica

 Paradigma

**Tu libro** (1 página | [mostrar](#))

 Constructivismo (pedagogía)

4 - Una vez finalizado nuestro libro podremos descargarlo en el formato que deseemos.

## Descargar

Para descargar una versión fuera de línea, elige un formato de la lista y pulsa el botón **Descargar**.

Formato: 

PDF

**Descargar**

Descargar un libro en formato pdf

# Proceso finalizado

---

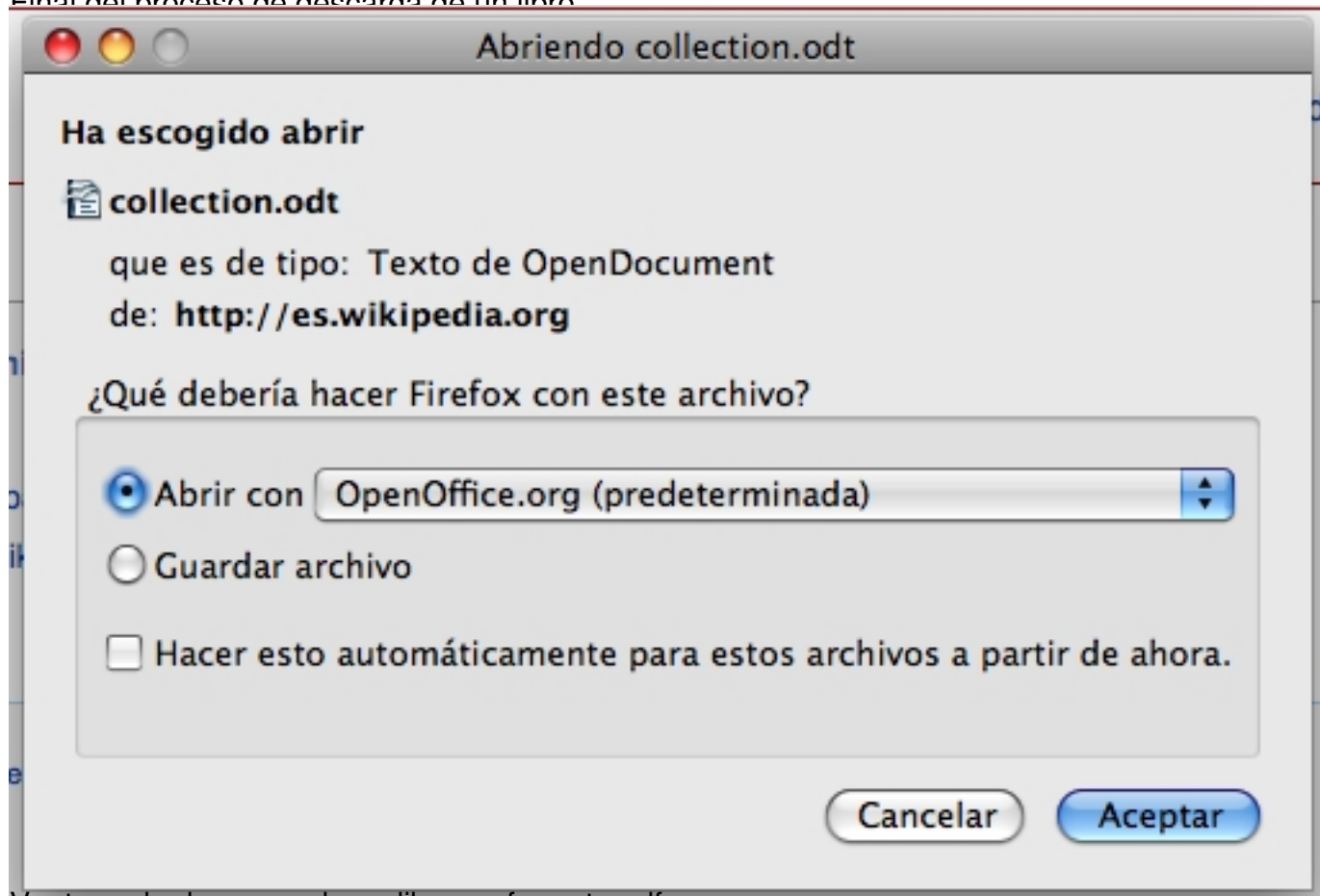
Se ha generado el documento. [Descarga el archivo](#) .

Notas:

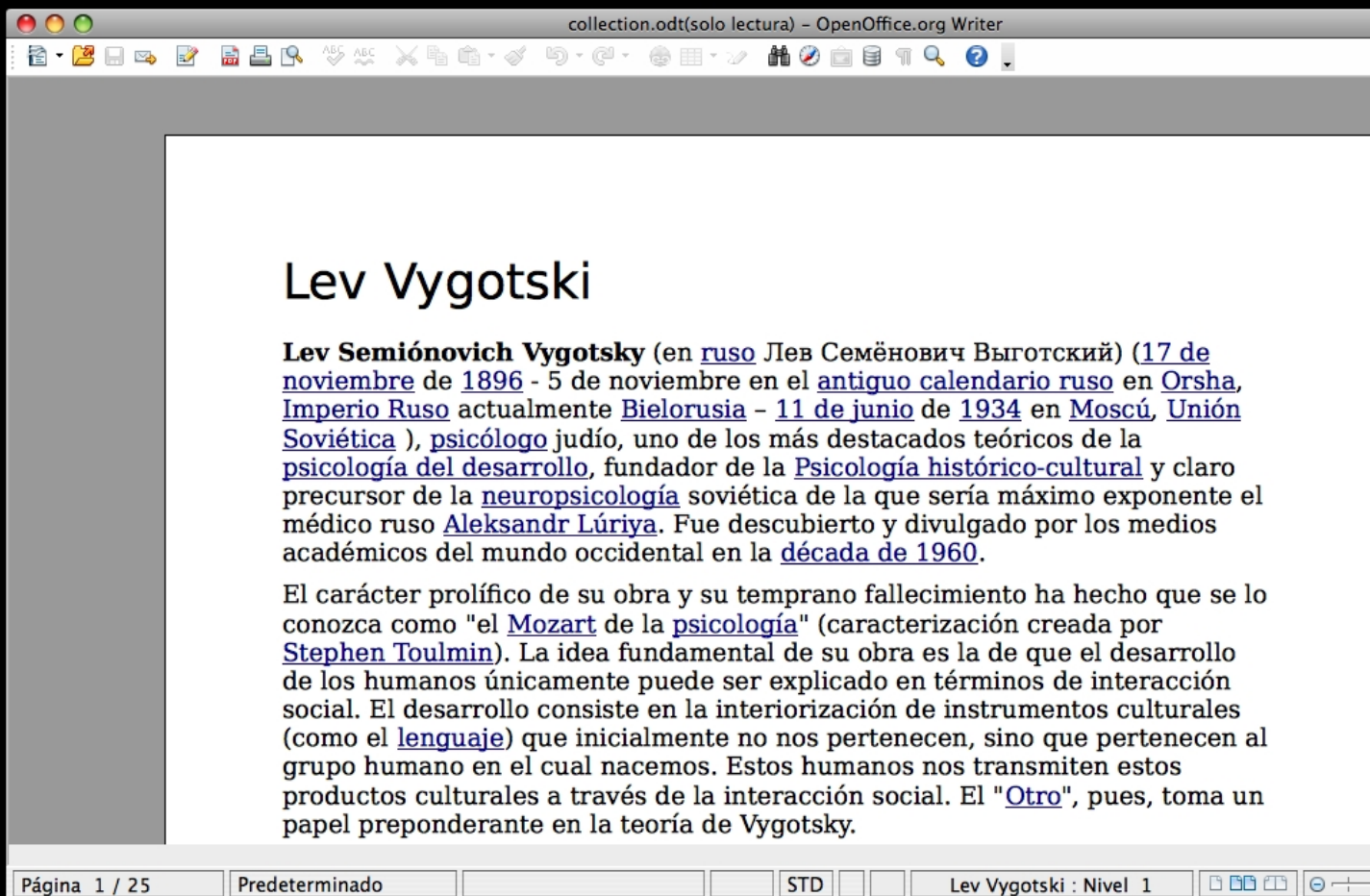
- ¿No estás satisfecho con el resultado? Mira [la página de ayuda sobre compilaciones](#) para ver las posibilidades.
- Se han excluido las plantillas de la categoría [Wikipedia:Excluir al imprimir](#).

Volver a [Especial:Libro](#).

Final del proceso de descarga de un libro



Ventana de descarga de un libro en formato odf



Lev Vygotski (17 de noviembre de 1896 - 5 de noviembre de 1934) fue un psicólogo ruso, uno de los más destacados teóricos de la psicología del desarrollo, fundador de la psicología histórico-cultural y claro precursor de la neuropsicología soviética de la que sería máximo exponente el médico ruso Aleksandr Lúriya. Fue descubierto y divulgado por los medios académicos del mundo occidental en la década de 1960.

El carácter prolífico de su obra y su temprano fallecimiento ha hecho que se lo conozca como "el Mozart de la psicología" (caracterización creada por Stephen Toulmin). La idea fundamental de su obra es la de que el desarrollo de los humanos únicamente puede ser explicado en términos de interacción social. El desarrollo consiste en la interiorización de instrumentos culturales (como el lenguaje) que inicialmente no nos pertenecen, sino que pertenecen al grupo humano en el cual nacemos. Estos humanos nos transmiten estos productos culturales a través de la interacción social. El "Otro", pues, toma un papel preponderante en la teoría de Vygotsky.



