

# VNC

Written by Rubén González  
Tuesday, 19 September 2006 18:39

---

There are no translations available.

Conoce esta aplicación cliente-servidor que nos permite la conexión remota entre equipos conectados en Red...

## VNC: Aplicación cliente-servidor

**Free Edition for Windows. Version 4.1.1.**

**Código abierto bajo licencia GPL.**

**VNC** es una aplicación cliente-servidor que nos permite la conexión remota entre equipos conectados en Red.

Cuando se habla de una aplicación cliente-servidor, tendremos que contar con una conexión mínima de dos ordenadores conectados mediante una infraestructura de red. En el caso de VNC, la aplicación cliente-servidor, nos permite manejar desde uno de los ordenadores (*Cliente*) las aplicaciones y recursos de otro ordenador (*Servidor*), para ello, es preciso instalar dos programas: un servidor VNC, en la maquina a la que queramos acceder, y un visualizador VNC en la maquina Cliente. De esta manera podemos ejecutar un sistema Windows desde un Macintosh, plataforma Linux o cualquier otro sistema operativo, como puede ser, Unix, Novel, etc...

VNC fue creado para posibilitar la administración en equipos remotos. Tan sólo debemos instalar la aplicación VNC Server en el equipo que deseamos visualizar y la aplicación VNC Cliente en la maquina desde la que queramos tener acceso.

La aplicación no sólo nos permite la conexión entre dos equipos, sino que nos posibilita además crear una infraestructura compartiendo los recursos de nuestro servidor desde varios equipos clientes.

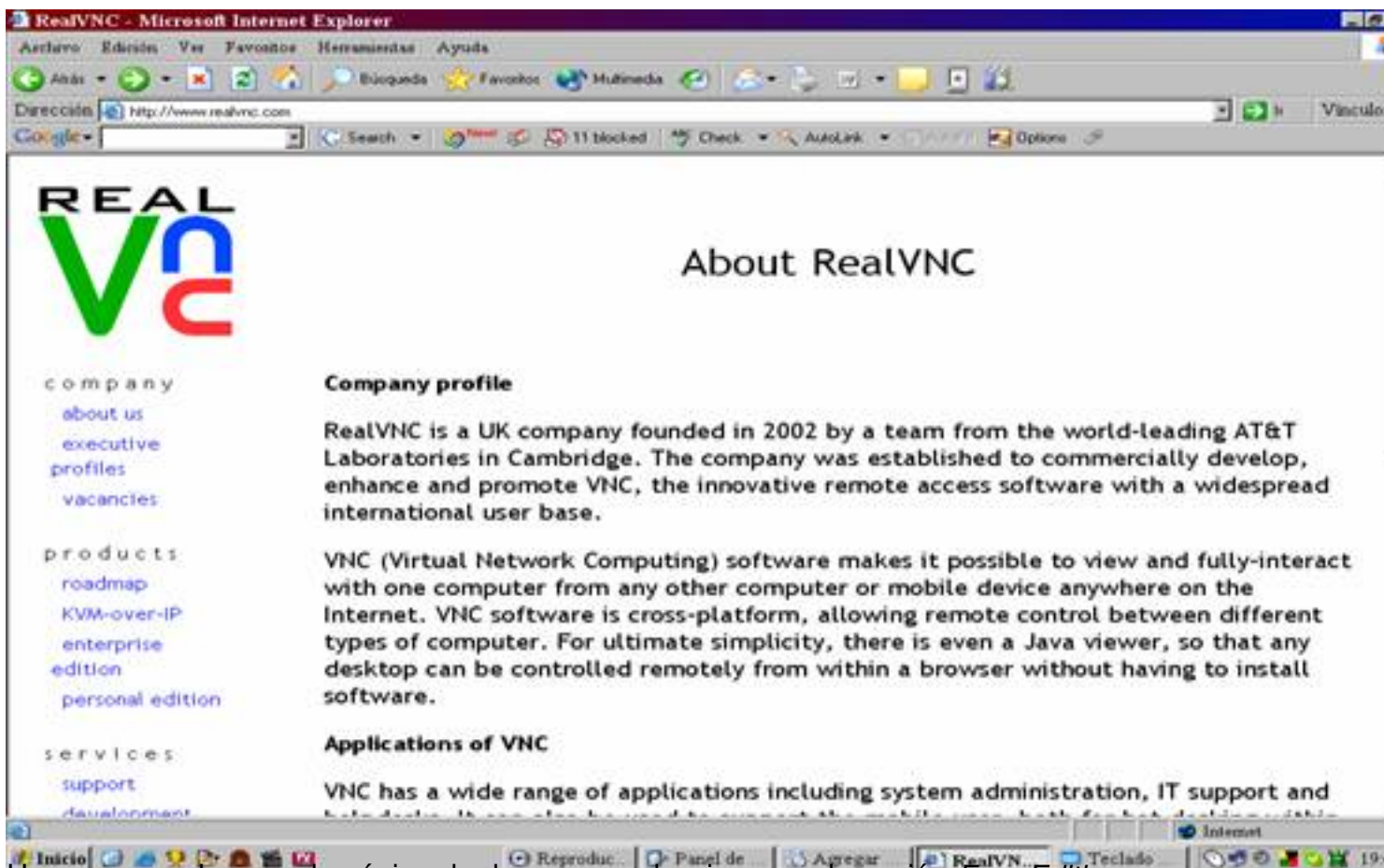
La herramienta ofrece múltiples combinaciones:

- Visualizar una aplicación ejecutada en nuestro ordenador VNC Server y ser visualizada por todos los ordenadores VNC Cliente. Si nos situáramos en una actividad de aula, todo el alumnado podría visualizar la pantalla del profesor mientras se desarrolla la lección.
- En condiciones ideales, VNC puede ser utilizado para que muchos ordenadores de baja potencia puedan acceder a un servidor de aplicaciones con altas prestaciones. De esta manera en un sistema multiusuario, como Linux, cada persona puede visualizar simultáneamente un perfil único de trabajo (Pantalla, programas, espacio en disco, seguridad...).

### Instalación

Para hacer una prueba de la herramienta, necesitamos realizar una descarga de la aplicación desde la página web del proyecto: <http://www.realvnc.com>.

Recordemos que VNC es un programa de código abierto bajo licencia GPL.



Una vez accedemos a la página de descarga, seleccionamos la opción *Free Edition*.

# VNC

Written by Rubén González

Tuesday, 19 September 2006 18:39

**REAL VNC**

## VNC Downloads

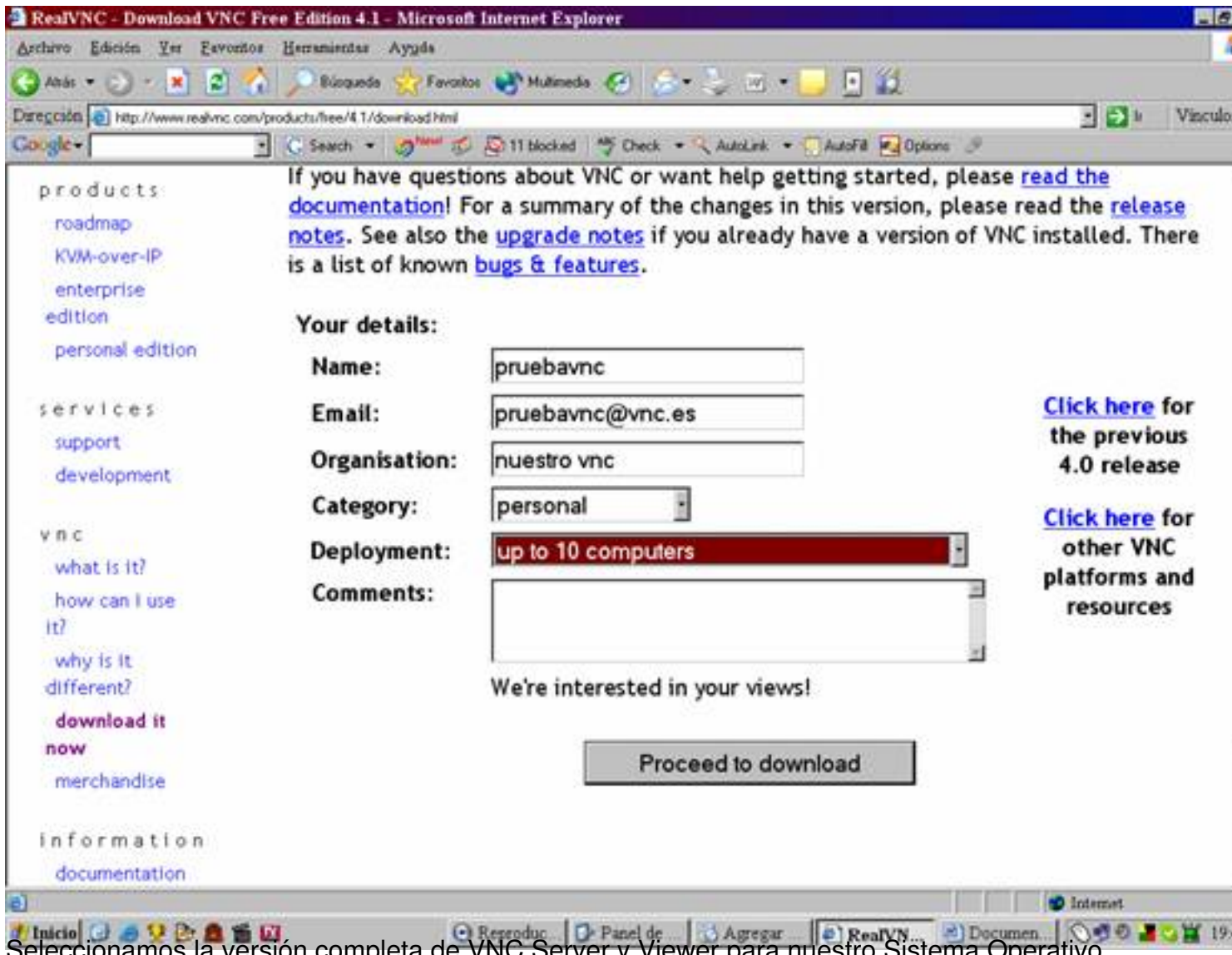
	All Platforms	Free Edition	Personal Edition	Enterprise Edition
company				
about us				
executive				
profiles				
vacancies				
products				
roadmap				
KVM-over-IP				
enterprise				
edition				
personal edition				
services				
support				
development				
Legacy VNC 3 Compatibility		✓	✓	✓
VNC 4 Free Edition Compatibility		✓	✓	✓
2048-bit RSA Server Authentication		✗	✓	✓
128-bit AES Session Encryption & Tamper-Proofing		✗	✓	✓
One-Port HTTP & VNC		✗	✓	✓
Dedicated help and support channel		✗	✓	✓
Windows Platforms		✗	✓	✓
Desktop Scaling		✗	✓	✓

Rellenamos el formulario.

# VNC

Written by Rubén González

Tuesday, 19 September 2006 18:39



Seleccionamos la versión completa de VNC Server y Viewer para nuestro Sistema Operativo.

# VNC

Written by Rubén González

Tuesday, 19 September 2006 18:39

personal edition

services:

- support
- development

vnc

- what is it?
- how can I use it?
- why is it different?
- download it now**
- merchandise

information

- documentation
- mailing lists
- search
- FAQ
- contact

<b>VNC Free Edition for Windows</b> Version 4.1.1 Installer including both Server and Viewer	Executable (707K) Zip Archive (683K)	<a href="#">Download</a> <a href="#">Download</a>
<b>VNC Free Edition for Linux (x86)</b> Version 4.1.1 Installable packages including viewer, XFree86 module, stand-alone server and x0vncserver	GZipped Tarfile (1.6M) RPM (1.5M)	<a href="#">Download</a> <a href="#">Download</a>
<b>VNC Free Edition for Solaris 7 (SPARC)</b> Version 4.1.1 Installable packages including viewer, XFree86 module, stand-alone server and x0vncserver	GZipped Tarfile (2.1M) GZipped Package (2.1M) Package (6.8M)	<a href="#">Download</a> <a href="#">Download</a> <a href="#">Download</a>
<b>VNC Free Edition for Solaris 9 (x86)</b> Version 4.1.1 Installable packages including viewer, XFree86 module, stand-alone server and x0vncserver	GZipped Tarfile (2.4M) GZipped Package (2.1M) Package (6.6M)	<a href="#">Download</a> <a href="#">Download</a> <a href="#">Download</a>
<b>VNC Free Edition for HP-UX 11/11i (PA-RISC)</b>	GZipped Tarfile (2.7M)	<a href="#">Download</a>

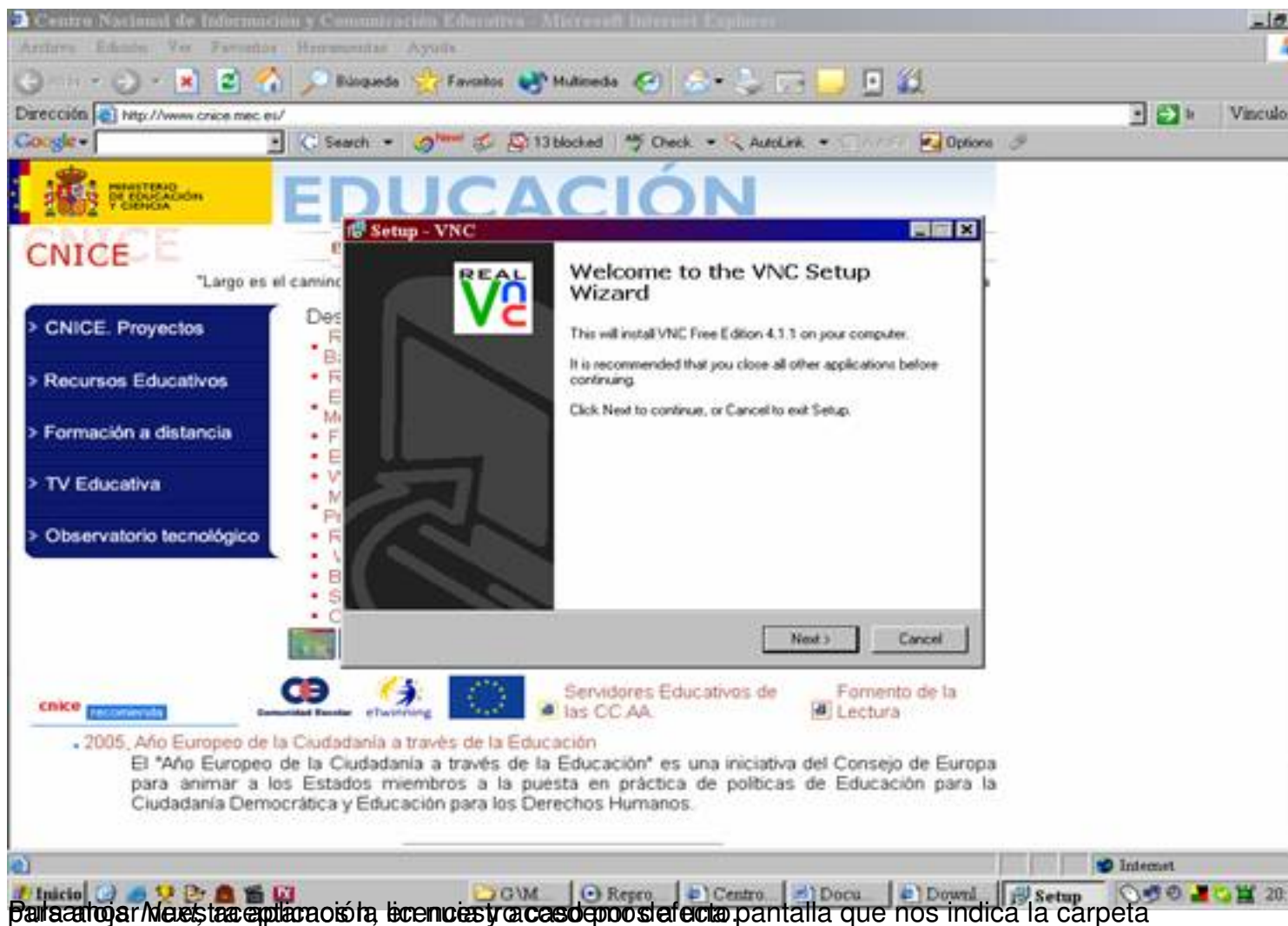
En las Plataformas Windows se puede instalar o descargar la versión comprimida



# VNC

Written by Rubén González

Tuesday, 19 September 2006 18:39

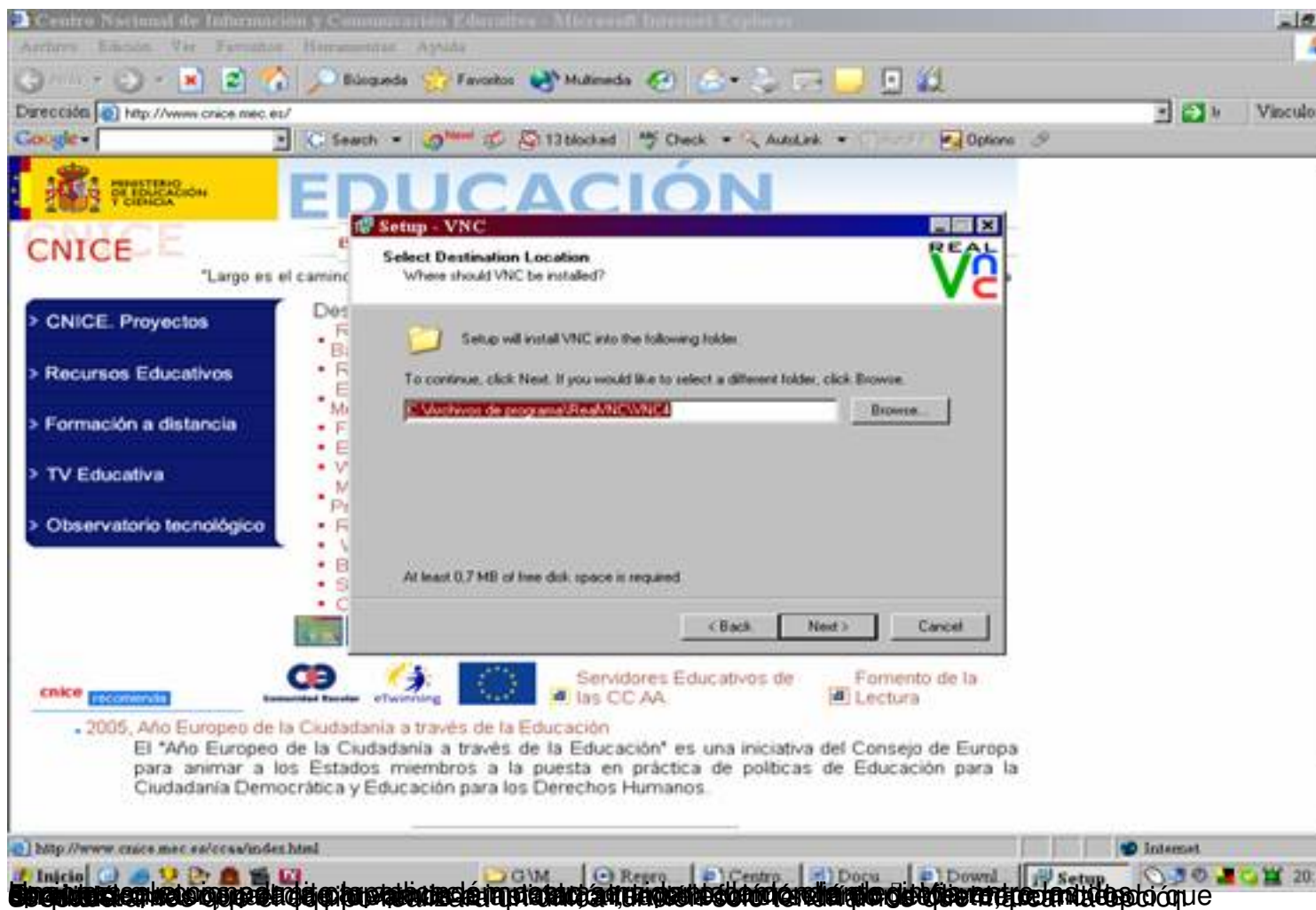


Para bajar nuestra aplicación, licencia y caso de uso, seleccione la carpeta

# VNC

Written by Rubén González

Tuesday, 19 September 2006 18:39

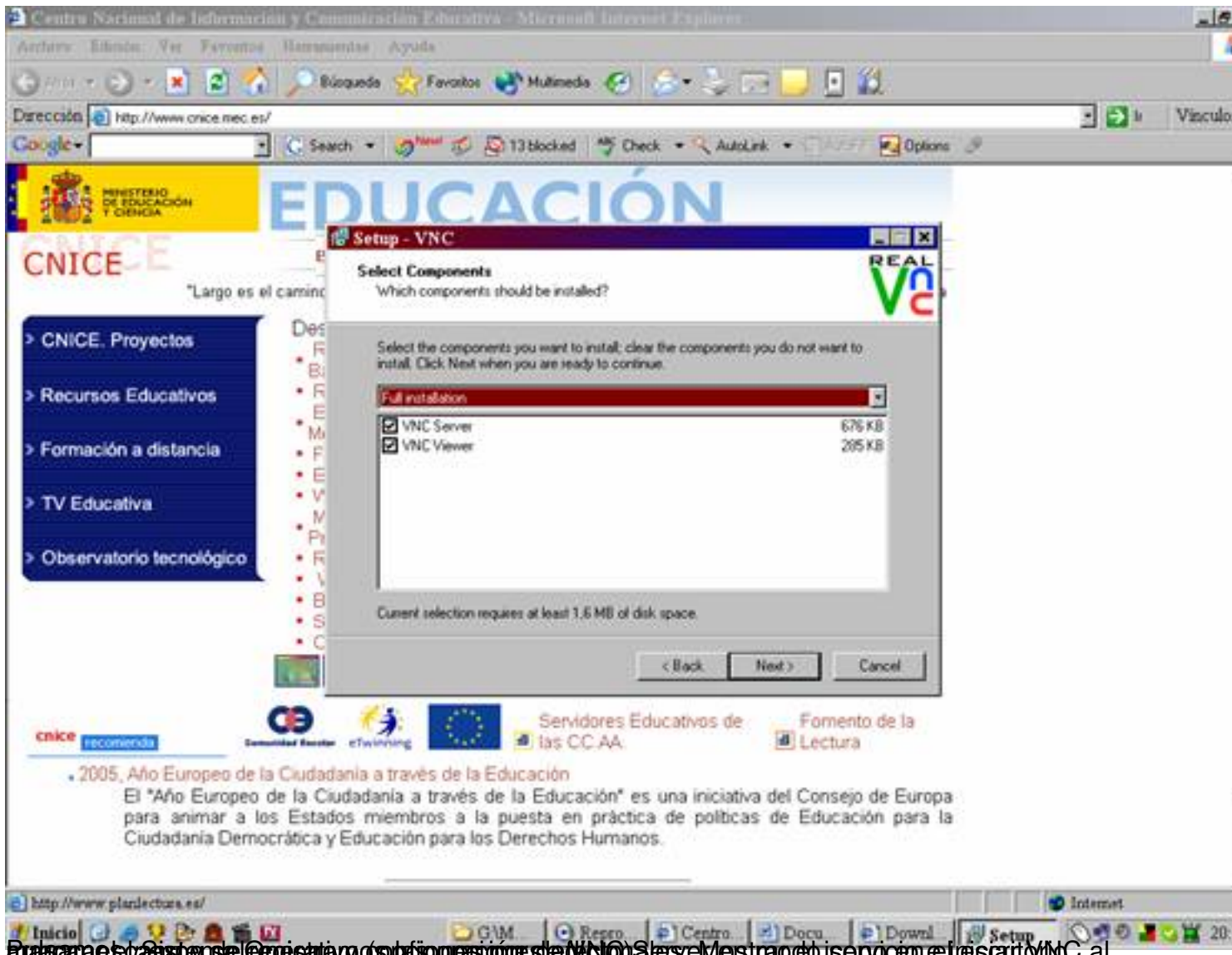




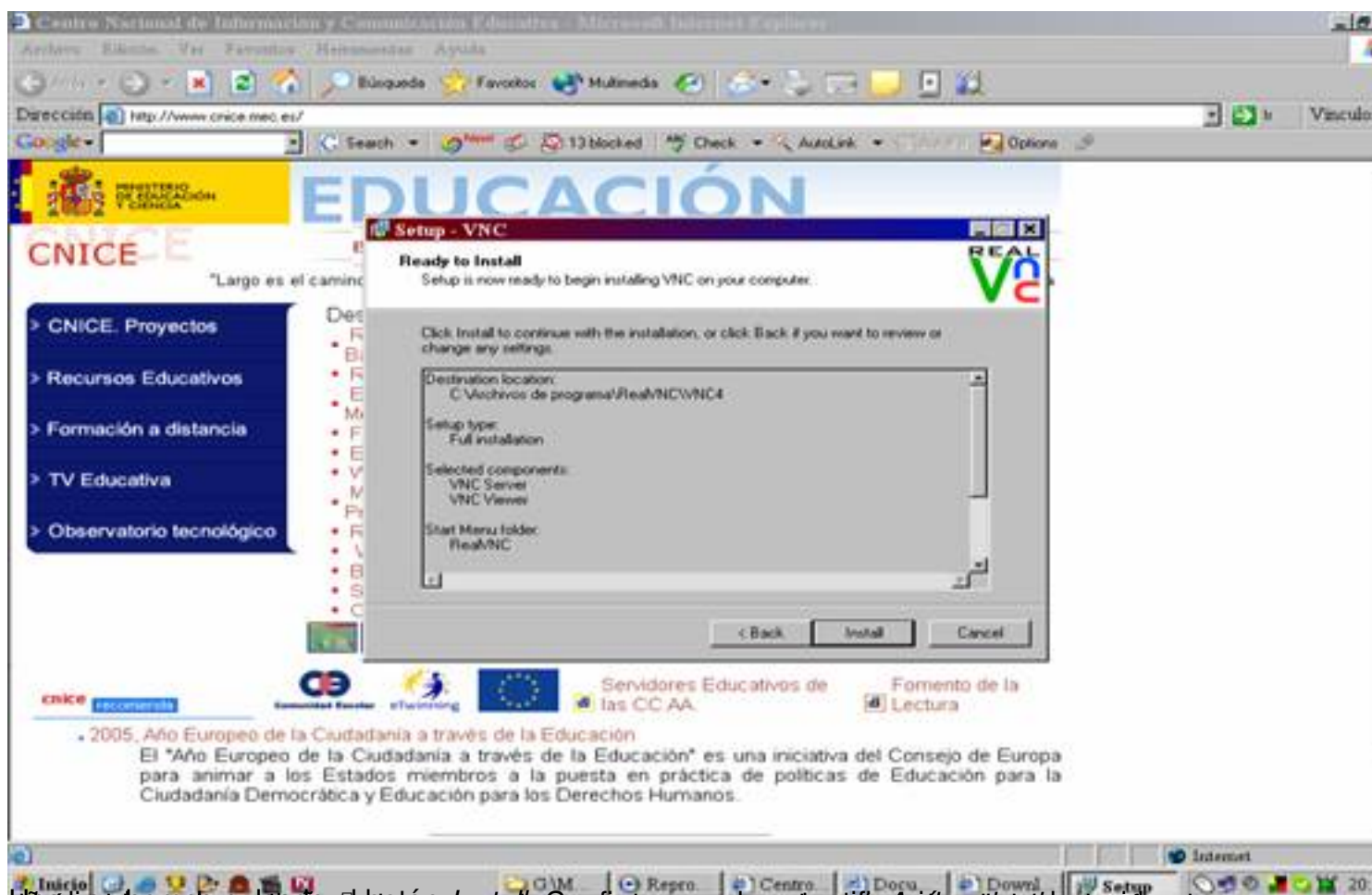
# VNC

Written by Rubén González

Tuesday, 19 September 2006 18:39



Para más información sobre el VNC, visite el sitio web de RealVNC al

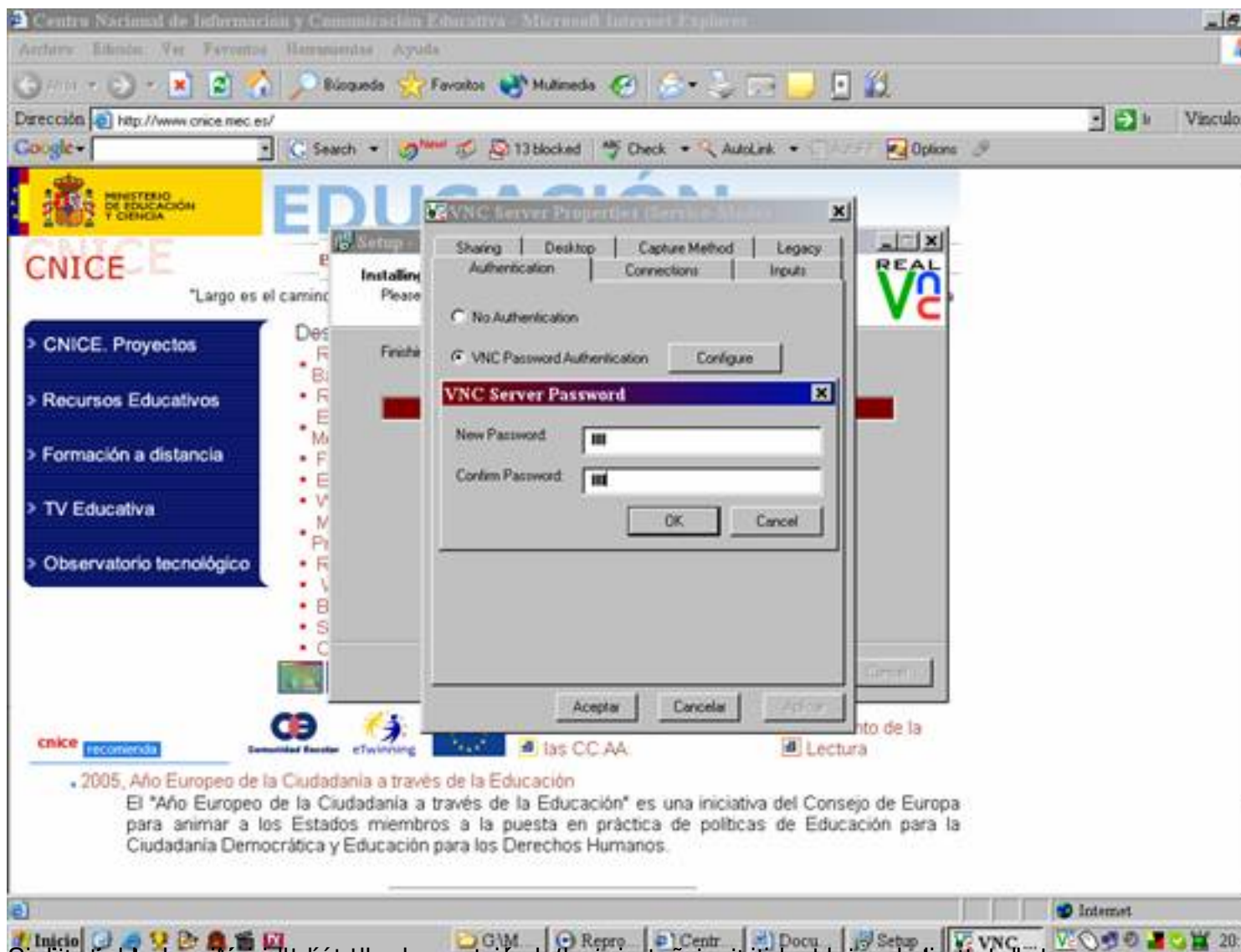


El navegador web se utiliza para instalar y configurar este protocolo de comunicación entre ordenadores

# VNC

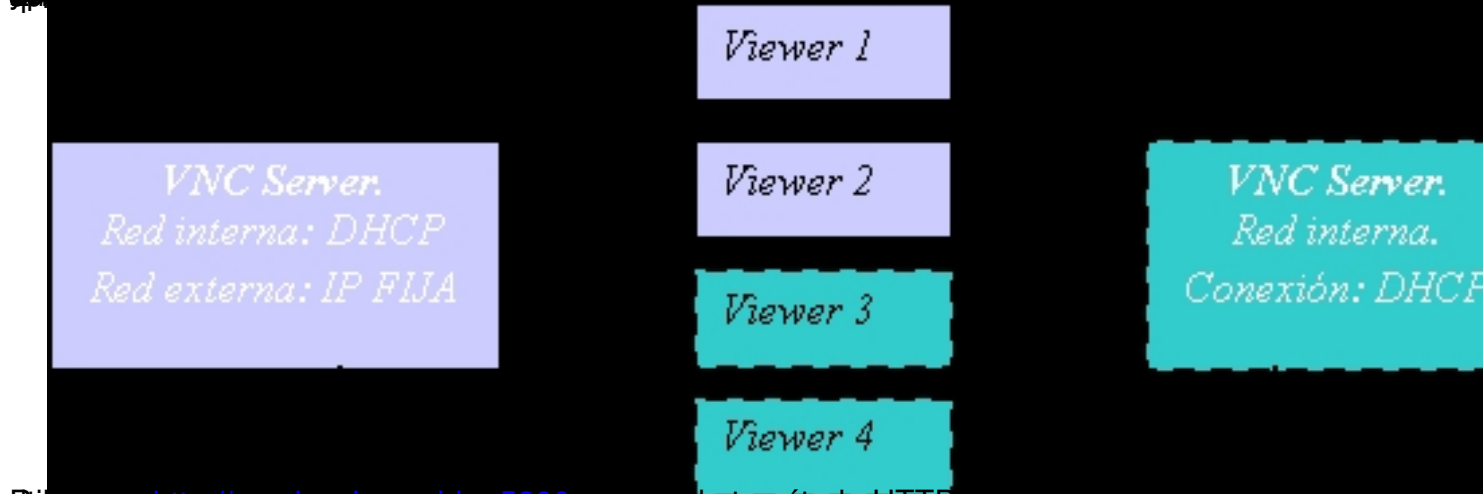
Written by Rubén González

Tuesday, 19 September 2006 18:39



Sección de miembros del club de la escuela, las actividades prácticas y las actividades que se

Written by Rubén González  
Tuesday, 19 September 2006 18:39



12 / 13



# VNC

Written by Rubén González

Tuesday, 19 September 2006 18:39

