

There are no translations available.

Conoce este software que nos permite de una forma amigable, deshacernos del «malware» más oculto.

AVG ANTI-ROOTKIT

AVG Anti-Rootkits es un programa desarrollado por Grisoft. A parte de este tipo de productos Grisoft

se dedica al desarrollo de software en materia de seguridad, como antivirus, cortafuegos,... todo ello dedicado a un sector de la población que comprende a todo tipo de usuarios.

Este producto es un software de libre distribución que se encarga principalmente de la detección y eliminación de los Rootkits de nuestro sistema, y no sólo se queda ahí ya que proporciona información del software oculto.

Durante seis meses, Grisoft ha estado realizando pruebas con una versión beta para asegurar el correcto funcionamiento de la aplicación.

Antes de comenzar con el artículo, y para que aclare nuestras dudas, un Rootkit es un software que se encarga de ocultar la presencia de otros objetos. Estos objetos en muchos casos son maliciosos, lo que se conoce como «malware»

«pero no siempre es así. Este tipo de aplicaciones resulta esencial para muchas de las herramientas que se ejecutan en el sistema operativo. Lo cuestión principal es saber distinguir cuáles son beneficiosas y cuales ocultan software malintencionado, haciéndonos partícipes de un posible espionaje de nuestros datos sin que nos percatemos de lo que está ocurriendo.

En un primer momento estas herramientas eran utilizadas para borrar los rastros de los hackers, pero ahora se han rediseñado para obtener información de nuestro equipo como tarjetas de crédito, números de teléfono, contraseñas,... llegando a ser un serio problema

INSTALACIÓN DE AVG ANTI-ROOTKIT

Grisoft ha diseñado un programa que no sólo se instala de una manera sencilla e intuitiva sino que además puede ser utilizado por cualquier tipo de usuario. Es un software que nos permite, de una forma amigable, deshacernos del «malware» más oculto.

AVG ANTI-ROOTKIT

Escrit per Nohemí Luque
dimecres, 9 de gener de 2008 15:21

Para poder tratar el funcionamiento de este programa, lo primero que hay que hacer es instalarlo, para ello seguiremos una serie de pasos:

En primer lugar realizaremos la descarga de AVG Anti-Rootkit.

Al tratarse de una aplicación de libre distribución podemos encontrar la descarga de forma gratuita en numerosas páginas. En nuestro caso vamos a obtenerlo de la página oficial.

Introducimos la siguiente página en el navegador:

<http://www.grisoft.com/doc/products-avg-anti-rootkit-free-edition/la-es/crp/0>

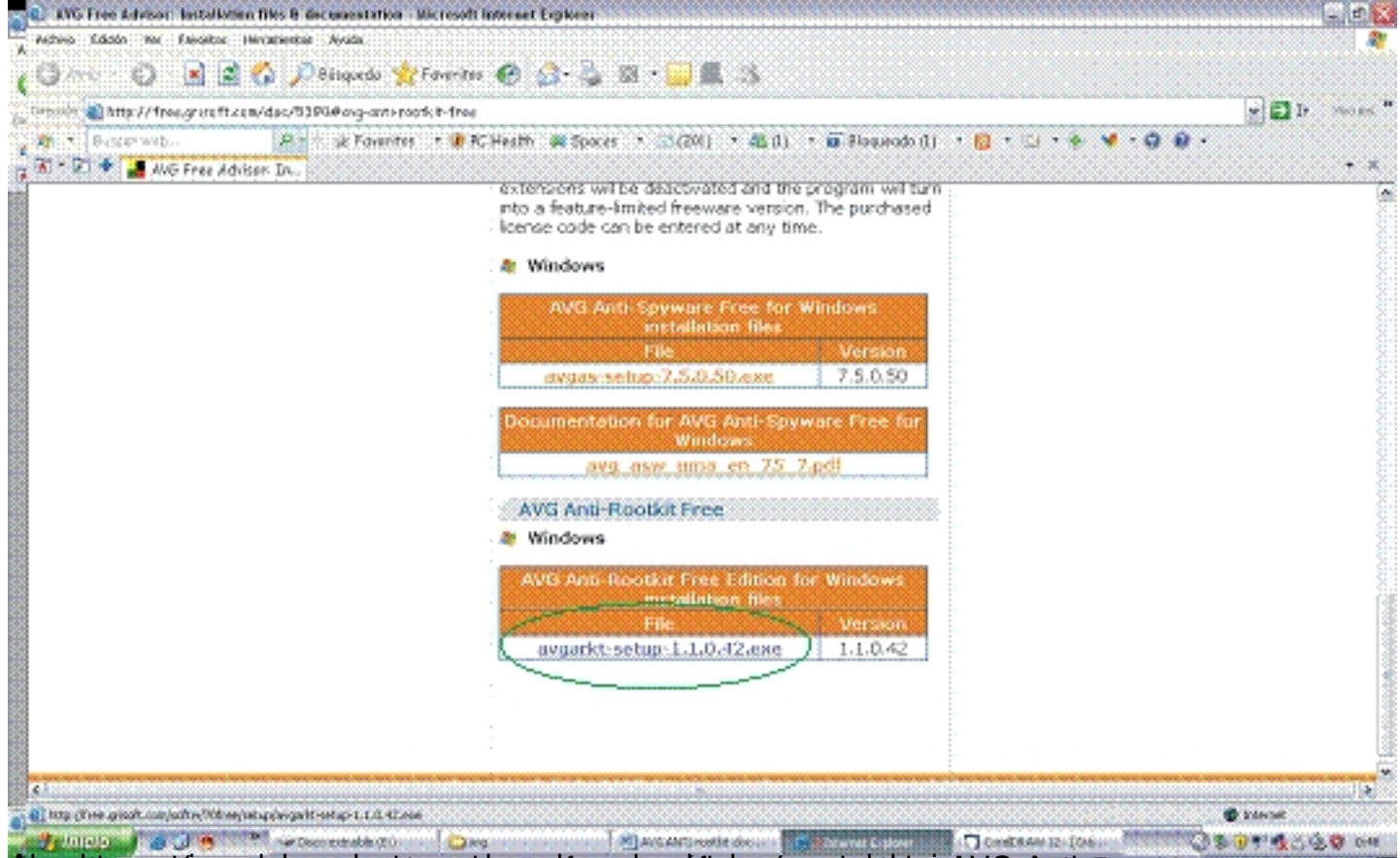
Pulsamos en el apartado que viene rodeado en color verde

AVG ANTI-ROOTKIT

Escrit per Nohemí Luque
dimecres, 9 de gener de 2008 15:21



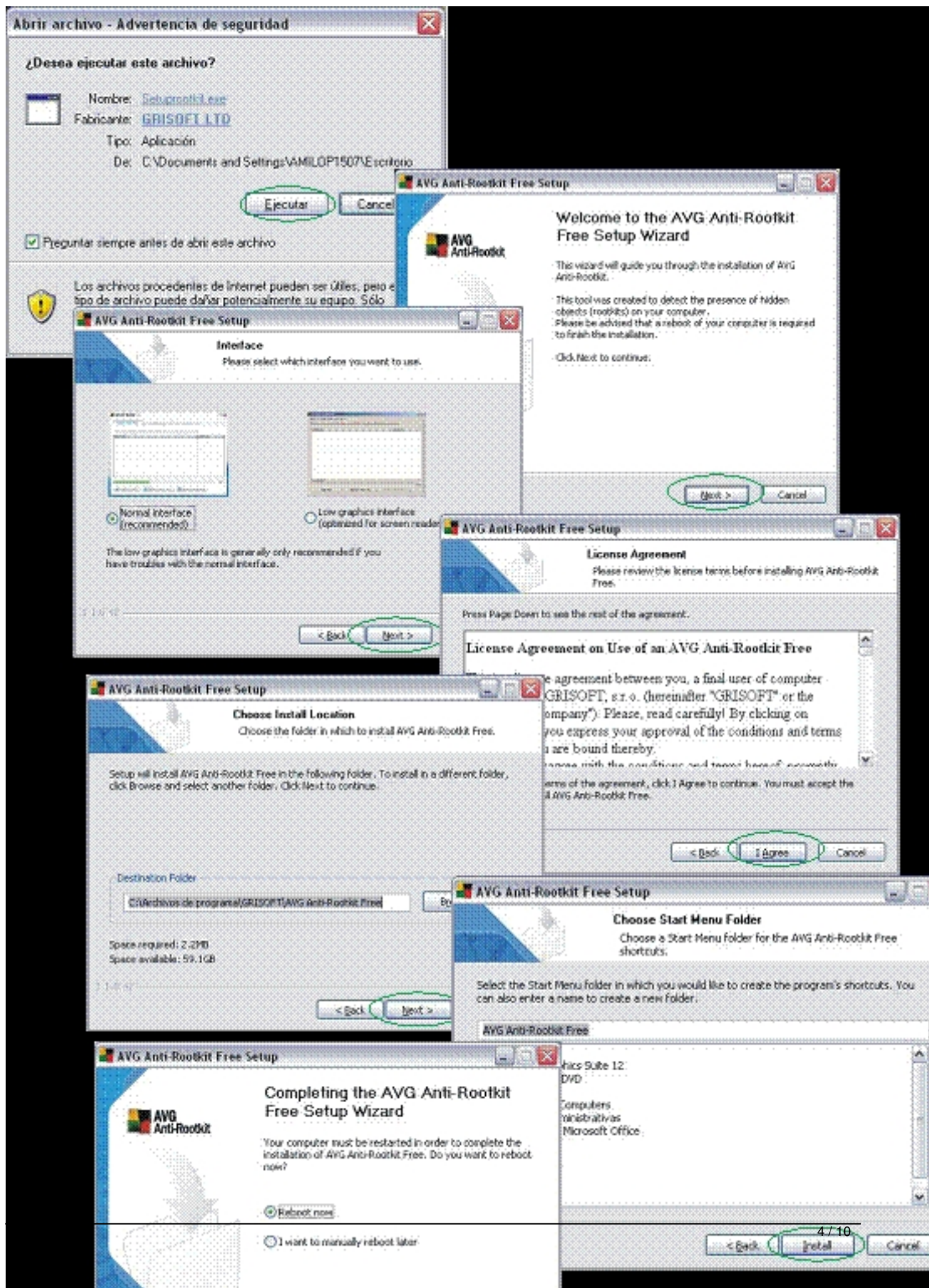
En la siguiente ventana seleccionamos el producto que deseamos descargar



Al hacer clic en el producto se abre el formulario de descarga donde se puede seleccionar la versión de la que se desea descargar

AVG ANTI-ROOTKIT

Escrit per Nohemí Luque
dimecres, 9 de gener de 2008 15:21



CÓMO UTILIZAR AVG ANTI-ROOTKIT

Como hemos comentado con anterioridad este programa es capaz de detectar y eliminar los rootkit de una forma muy sencilla. Con el simple echo de apretar un botón es capaz de realizar un escaneo completo de la unidad de nuestro disco duro que deseemos.

Lo primero que tenemos que hacer es hacer doble click sobre el nuevo icono que tenemos en el escritorio o bien ir al botón de **Inicio**, posteriormente a

Programas

y seleccionar

AVG

Anti

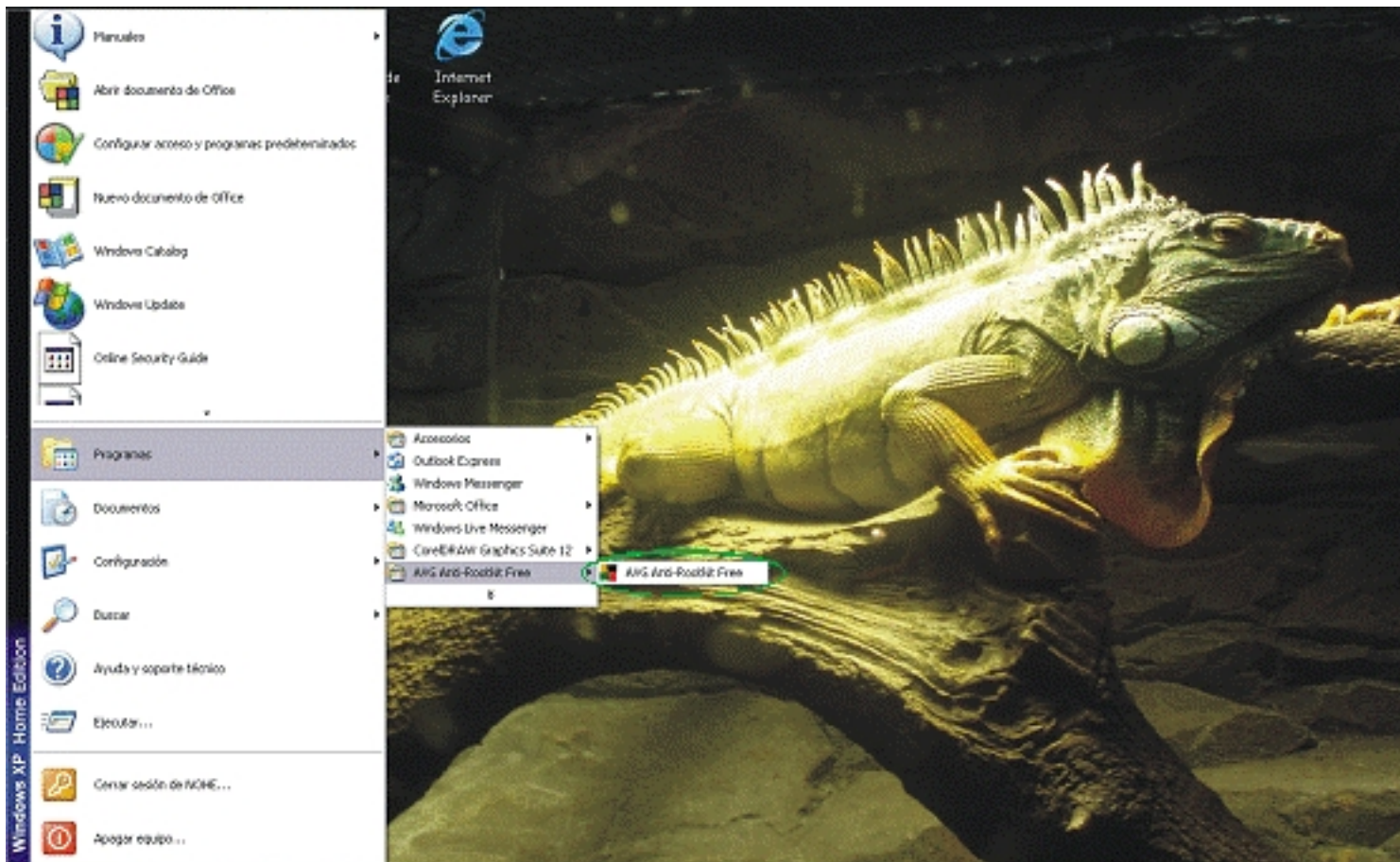
-

Rootkit

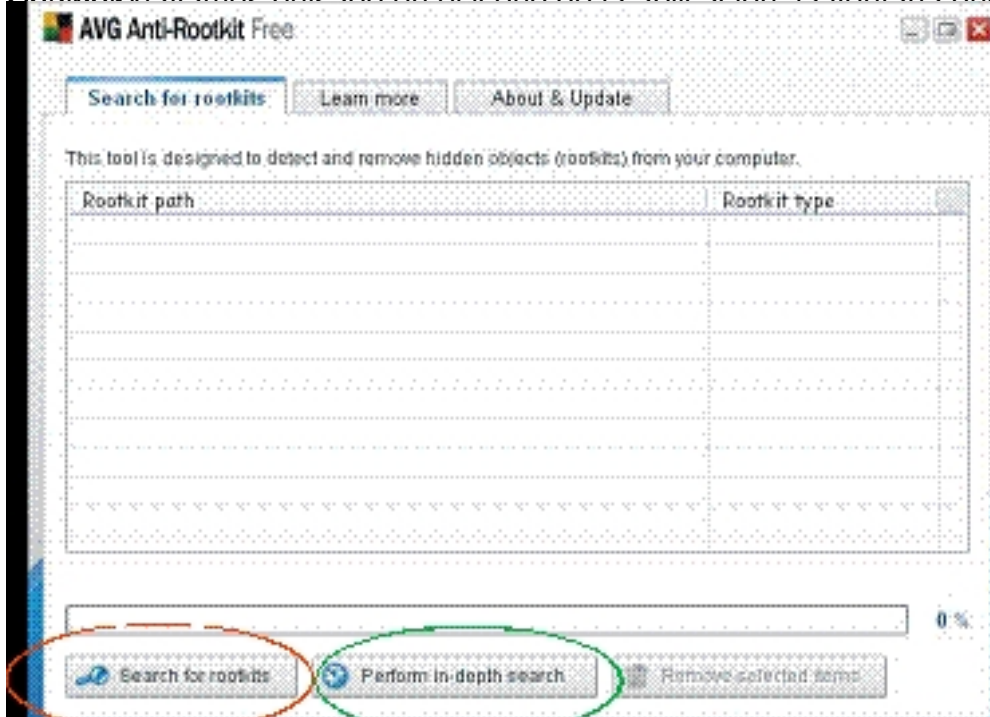
.

AVG ANTI-ROOTKIT

Escrit per Nohemí Luque
dimecres, 9 de gener de 2008 15:21



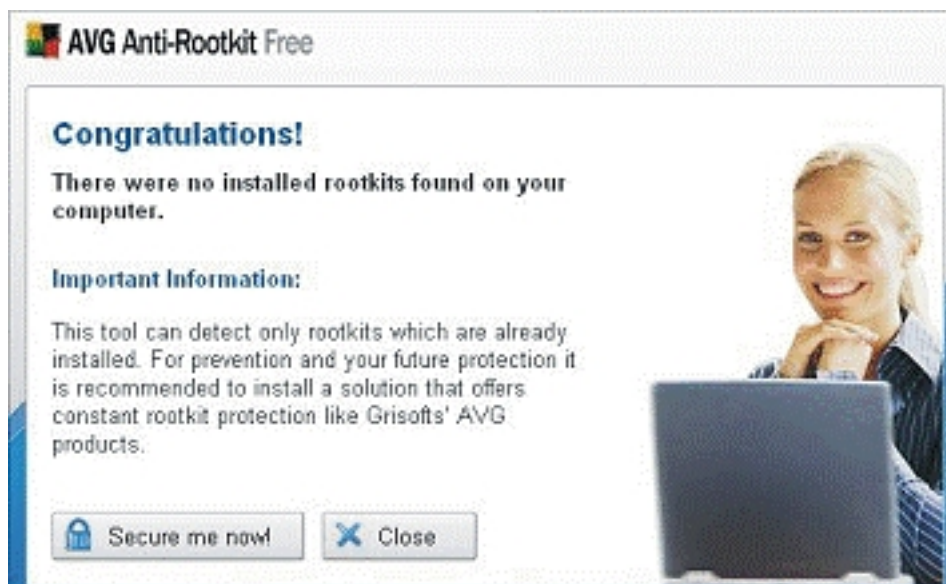
Seguinte, veiem pulsant en el icono de la aplicació, la ventana que se mostrará será la



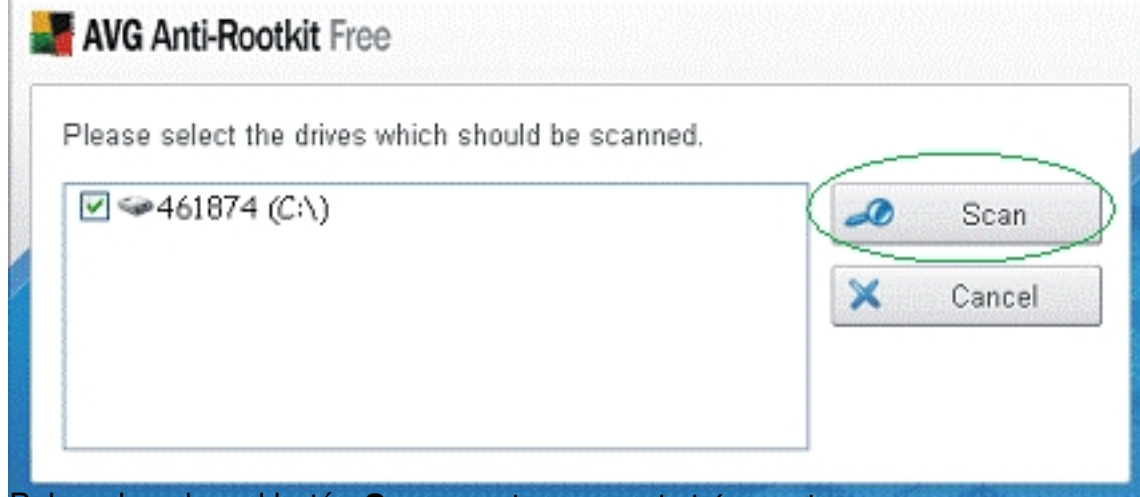
Una altra cosa que hem de tenir en compte és que el temps de resposta de la aplicació és molt ràpid i de fàcil ús.

AVG ANTI-ROOTKIT

Escrit per Nohemí Luque
dimecres, 9 de gener de 2008 15:21



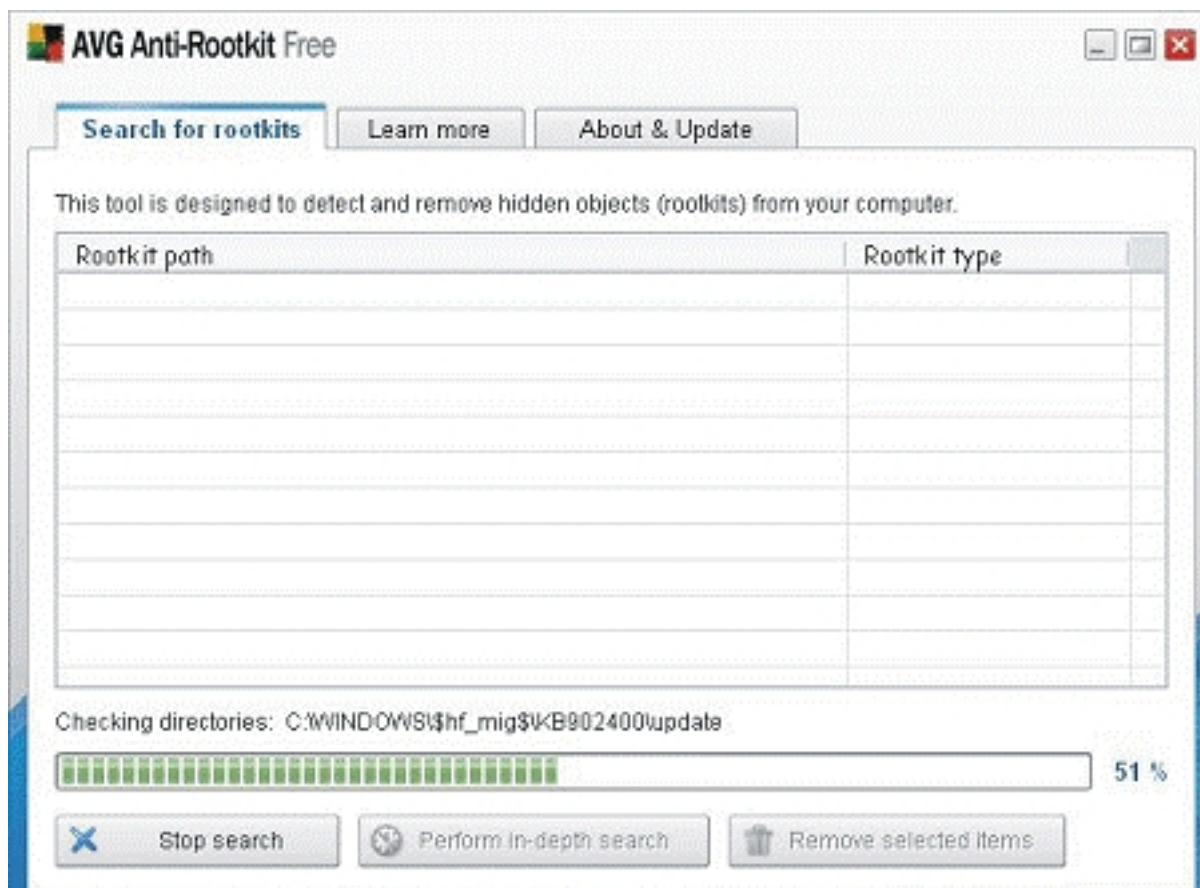
Es el primer paso de la instalación, como se puede ver, no se ha encontrado ningún rootkit instalado en el sistema.



Pulsando sobre el botón **Scan** comienza con la búsqueda.

AVG ANTI-ROOTKIT

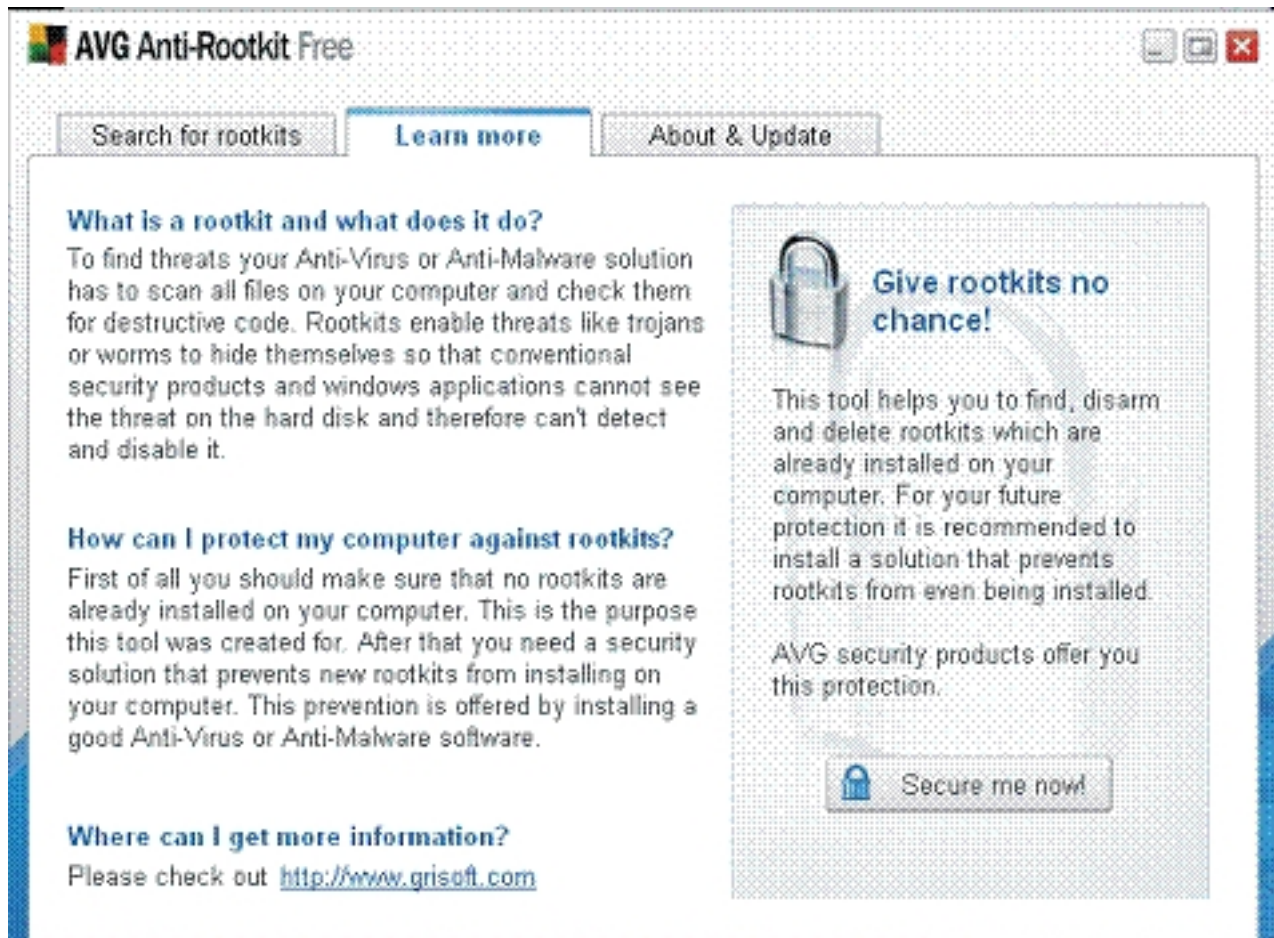
Escrit per Nohemí Luque
dimecres, 9 de gener de 2008 15:21



Enhorabuena por haber encontrado el malware y por estar utilizando esta herramienta. Es importante que sigas utilizando esta herramienta y que sigas actualizando el software que estás utilizando. Es importante que sigas utilizando esta herramienta y que sigas actualizando el software que estás utilizando.

AVG ANTI-ROOTKIT

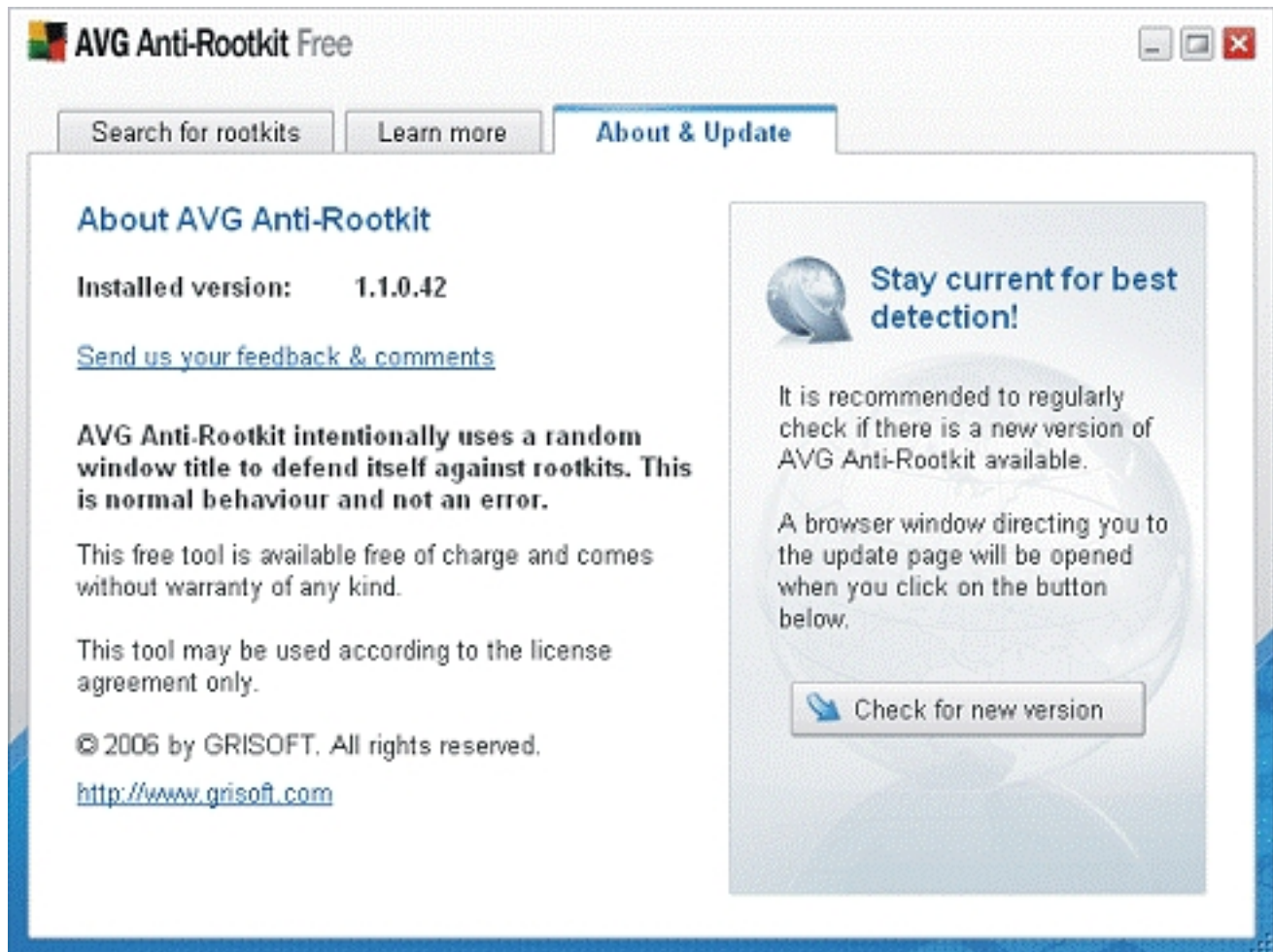
Escrit per Nohemí Luque
dimecres, 9 de gener de 2008 15:21



La segunda pestaña actualizaciones (a la vez que el botón Check for new version) da

AVG ANTI-ROOTKIT

Escrit per Nohemí Luque
dimecres, 9 de gener de 2008 15:21



CONCLUSIÓN

Como podemos observar estamos ante una aplicación que combina aspectos muy importantes: sencillez, rapidez y fiabilidad. Cuenta con un diseño tan útil que no permite lugar a errores incluso cuando el idioma que utiliza es el inglés.

Hay que tener en cuenta que no estamos hablando de un antivirus ni un anti-spyware. AVG Anti-Rootkit

Rootkit

está diseñado única y exclusivamente para la detección y eliminación de Rootkits

. Debido a esto es aconsejable que no sólo tengamos instalado este elemento en nuestro PC, sino que lo acompañemos los componentes mencionados con anterioridad para mantener nuestros datos lo más protegidos posibles.