

There are no translations available.

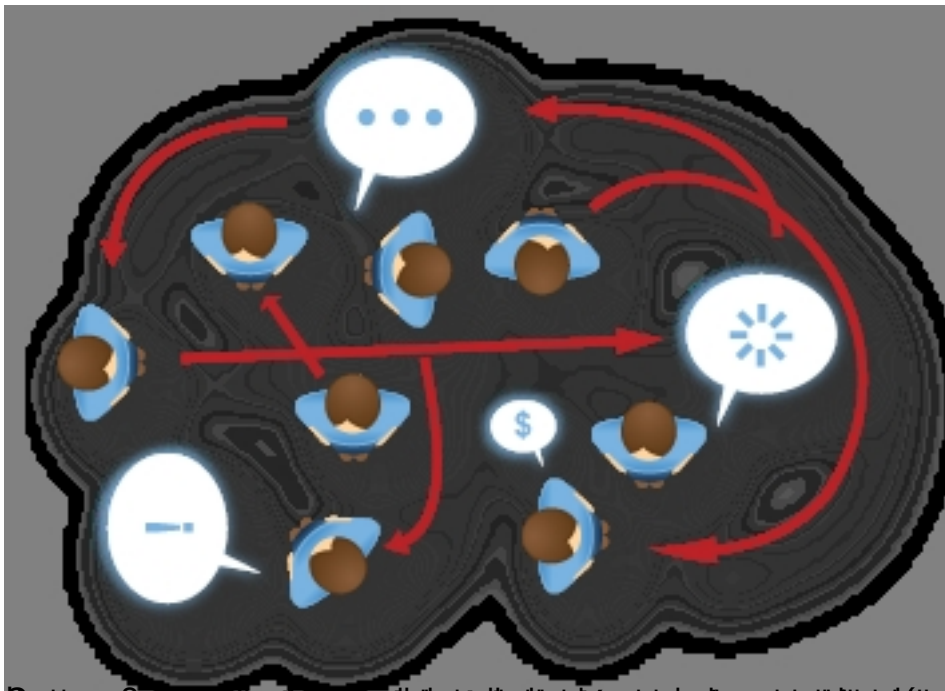


En este artículo se describe **Liferay Social Office** como una aplicación libre (Open Source) de colaboración social que permite organizar un grupo de trabajo en torno a un sitio web, facilitando la gestión de contenidos, la comunicación, la cohesión grupal y mejorando la eficacia del mismo. Se enfatiza su utilización en contextos educativos por su versatilidad y facilidad para la gestión de la colaboración y los contenidos tanto en las estructuras organizativas de un centro (Departamentos, Comisiones de Coordinación Pedagógica, Claustro, Equipos de Ciclo, etc.) como en los espacios para la enseñanza (clase, grupos de trabajo, comunidades, etc.).

Introducción: de la comunicación tradicional a una experiencia de comunicación conjunta

Tradicionalmente, la comunicación dentro de una organización o equipo se establece en el momento en que uno de sus miembros se pone en contacto con otro para hacer un seguimiento, comenzar a hablar de algún tema, o simplemente ubicarse en la misma página.

Aun cuando este proceso es necesario, implica una inversión de valioso tiempo que se dedica a la "puesta al día", bien a través del correo, del teléfono o de otros servicios. Además, el contexto en el que cada miembro de un equipo inicia estas conversaciones se limita a su propia experiencia, flujo de trabajo, necesidades y objetivos.



La gestión de contenidos puede realizarse directamente desde Social Office y también externamente desde Microsoft Office®.

1ª Dimensión: Gestión de Contenidos

La gestión de contenidos puede realizarse directamente desde Social Office y también externamente desde Microsoft Office®.

Social Office se encarga del control de versiones y del check-in/check-out proporcionando a la organización o al grupo de trabajo información relevante sobre los avances que los miembros

van realizando en los diferentes temas sobre los que se trabaja.

Así mismo, los miembros pueden añadir comentarios, puntuaciones y etiquetas a los contenidos de manera que la retroalimentación conjunta es constante.

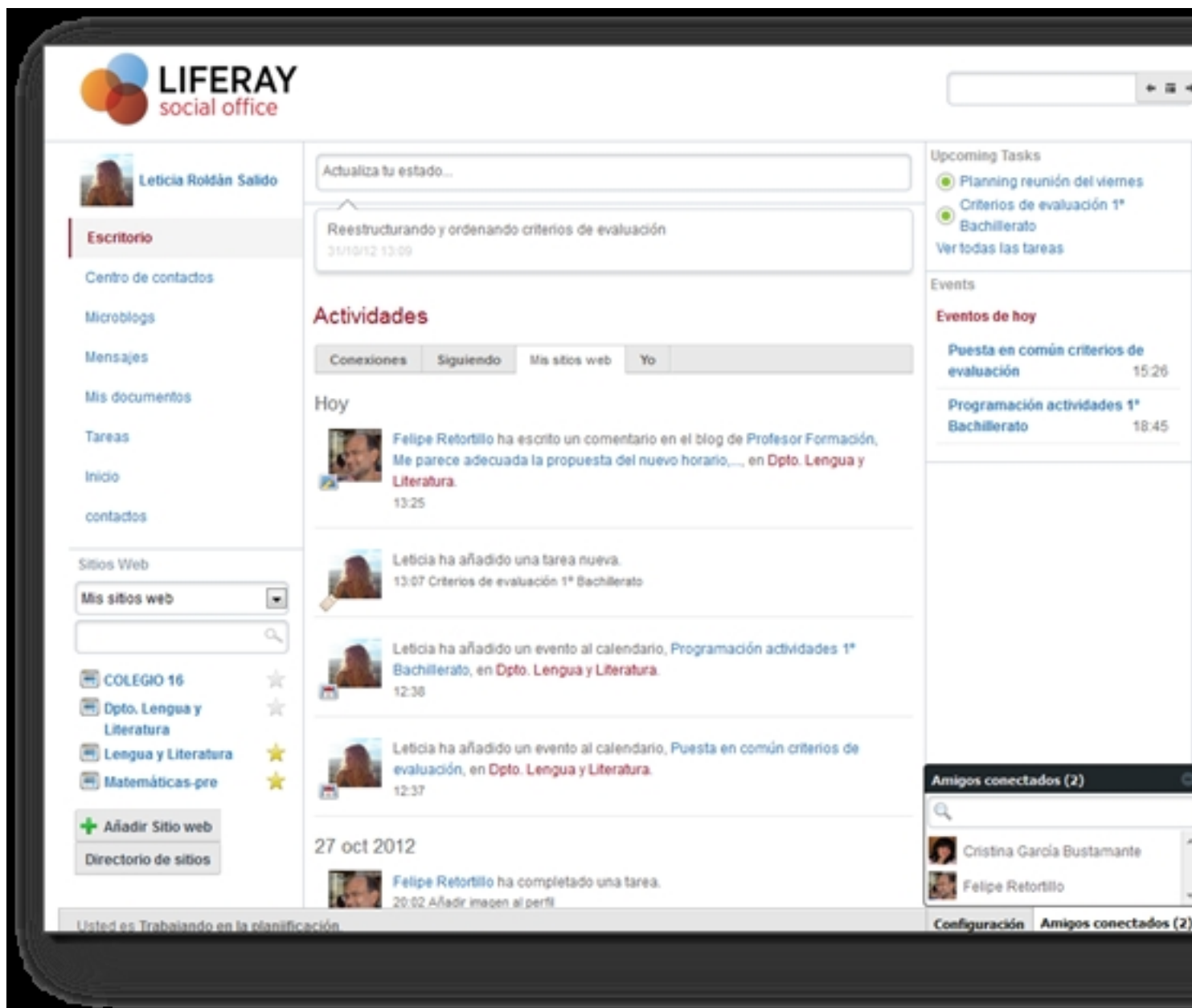


Imagen 4

2ª Dimensión: Contexto unificado

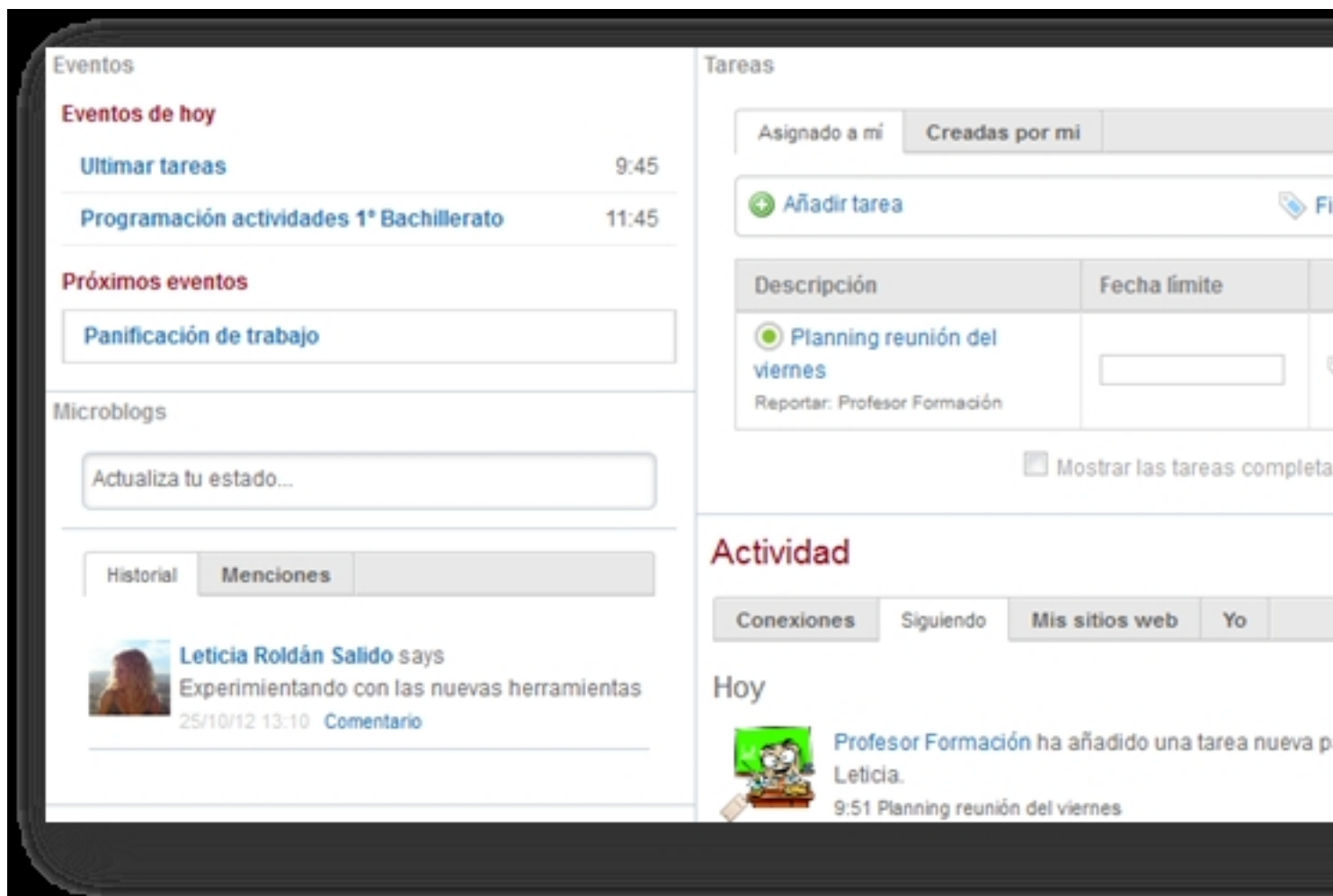
A fin de mantener a la organización o grupo de trabajo bajo el mismo contexto, los chats integrados facilitan a los componentes del grupo poner en común sus ideas mientras acceden a documentos online comunes desde espacios físicos diferentes.

Así mismo se puede acceder a los contenidos relacionados y a las últimas versiones y modificaciones de estos, ya que a través de la herramienta *Seguimiento de actividades* cada miembro del equipo permanecerá al tanto de los avances realizados en las tareas.



3ª Dimensión: Colaboración

La colaboración entre los diferentes miembros del equipo puede realizarse a través de diferentes funcionalidades como asignar tareas y concertar citas, además de compartir conocimientos mediante calendarios, gestores de tareas, wikis y blogs.



El Social Office en contextos educativos

Los centros educativos se caracterizan por ser organizaciones de relativa complejidad, con estructuras de funcionamiento que abordan tanto los aspectos didácticos como los intrínsecamente organizacionales de una institución de su naturaleza.

En algunos centros el número de profesionales y diversidad de funciones que estos desempeñan en la organización pueden superar con creces otras instituciones o entidades con finalidad diferente a la educativa. Los órganos colegiados de un centro educativo son un claro ejemplo de su riqueza estructural y organizativa: Claustro, Comisiones Pedagógicas, Comisiones de Ciclo, Departamentos, Consejo Escolar, etc.

Todos estos órganos tienen naturaleza colectiva y dentro de ellos se desarrolla una gran actividad, necesaria para el buen gobierno del centro y el cumplimiento de sus objetivos educativos. Los equipos de trabajo establecen objetivos a conseguir, elaboran documentos,

aprueban planes, mantienen sesiones presenciales para analizar y proponer respuestas a circunstancias o situaciones en el centro, se organizan planes de actuación, se deciden posturas comunes, etc.

Generalmente todos estos procesos que tienen lugar en los equipos de trabajos y los órganos colegiados vienen utilizando medios tradicionales: notificaciones en el tablón de anuncios de la sala de profesores, fotocopias de los documentos a analizar que se distribuyen manualmente, envíos de correos electrónicos para intercambiar opiniones o posturas en relación a un tema, etc. Incluso cuando se ha recurrido a alguna herramienta tecnológica, esta suele ser limitada para abordar de forma integrada las 3 dimensiones que hemos comentado anteriormente.

Creemos que Social Office puede contribuir a resolver y facilitar la gestión de las organizaciones y equipos de trabajo que tienen lugar en un centro educativo, pues como veremos seguidamente el entorno que proporciona y las funcionalidades de sus herramientas se adecúan en gran medida a las necesidades planteadas en este tipo de instituciones.

Además, la versatilidad de Social Office permite su aplicación también en contextos de enseñanza-aprendizaje. Una clase puede muy bien entenderse como un equipo de trabajo, en el que los alumnos comparten materiales, realizan actividades de colaboración, tienen tareas asignadas que realizar, mantienen interacciones comunicativas para alcanzar objetivos en común, etc.



Imagen 7

Funcionalidades de Social Office

Organización del trabajo

Panel principal

Al iniciar la actividad en el entorno de Social Office, cada miembro del grupo de trabajo puede consultar de un sólo vistazo sus tareas y reuniones, hojear los artículos y las actividades recientes de sus Sites o Comunidades a las que pertenezca, y acceder de forma rápida a sus contactos y mensajes.

Un profesor al acceder a su escritorio de Social Office tiene ante su vista, de forma integrada, las tareas asignadas de las diferentes organizaciones a las que pueda pertenecer (Comisión de Coordinación Pedagógica y Departamento de matemática, por ejemplo), los posibles eventos próximos de sus organizaciones (Convocatoria del próximo claustro, reunión de departamento para tratar los criterios de evaluación). También podrá observar de un simple vistazo la

Escrit per Felipe Retortillo Franco
dimecres, 21 de novembre de 2012 09:47

actividad que sus compañeros han llevado a cabo en esas organizaciones comunes (aportación de un documento, intervención en un foro, etc).

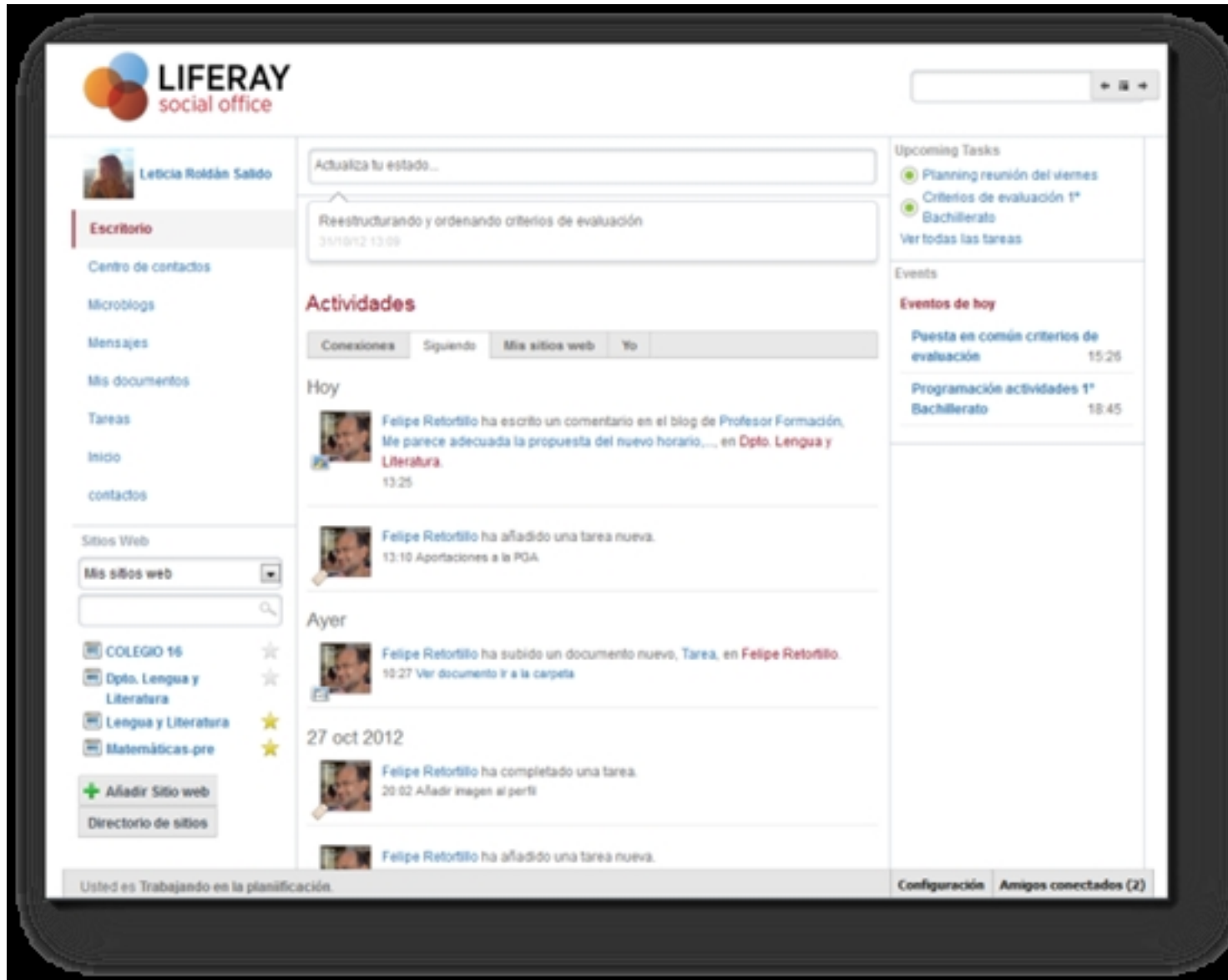



Imagen 8

Sites

Social Office permite configurar y crear sitios web de forma sencilla, incorporando sólo aquellas herramientas necesarias para cada site y siendo accesible al momento.

Disponiendo de los permisos necesarios, la herramienta nos permite crear tantos espacios como sean necesarios. Podremos, por ejemplo, crear un nuevo espacio o site para, por ejemplo, un grupo de trabajo específico con el objetivo de organizar la semana cultural del centro. O un para un equipo que quiere abordar cómo enfocar ciertos aspectos de una materia.



Lengua y Literatura

Inicio

Documentos





Blog


Foro de discusión

Inicio Mensajes recientes Mis mensajes Mis suscripciones Estadísticas Usuarios excluidos




Actividades alternativas

Discusiones [Anterior | Siguiente]

 Crear nuevo hilo de discusión
  Suscribirse
  Bloquear hilo de discusión
  Mover hilo de discusión



Cristina García Bustamante
Actividades alternativas
26/10/12 11:10

 Responder
  Responder citando
  Contestación rápida



Hola a todos,





Os comunico que por motivos ajenos al Departamento, la salida del centro al Teatro para presenciar una obra de teatro con los alumnos de Lengua y Literatura de 1º y 2º de Bachillerato, ha sido cancelada.

Ante esta noticia tenemos que buscar una **alternativa** a la misma que cumpla aproximadamente con los mismos objetivos por ello os agradecería que si alguno de vosotros tenéis alguna alternativa a esta actividad, os agradecería que la incluyáis en este hilo de discusión.


Un saludo y gracias por vuestras aportaciones.

Cristina


0 (0 Votos)   Marcar como inapropiado

 Arriba
  Editar
  Permisos
  Eliminar


Contacts Center

☐ Lengua y Literatura  Añadir


F



Formación, Profesor
 profesorformacion@educ...


G


García Bustamante, Cristina
 cristinagb@educa.madrid...

R


Retortillo, Felipe
 philip@educa.m...


Roldán Salido, Leticia
 leñcia.roldan@educa.ma...



Leticia Roldán Salido
Profesora
leñcia.roldan@educa.madrid.org

Acerca de Proyectos

Miembro del 01 oct 2012 - Actual

Departamento de Desarrollando las labores de miembro del departamento y profesora de Lengua y de la clase 1º Bachillerato A

Literatura:

Imagen 9 **Contactos**

A través de la funcionalidad Contactos de Social Office el grupo de trabajo puede tener actualizada la lista de contactos internos y externos.

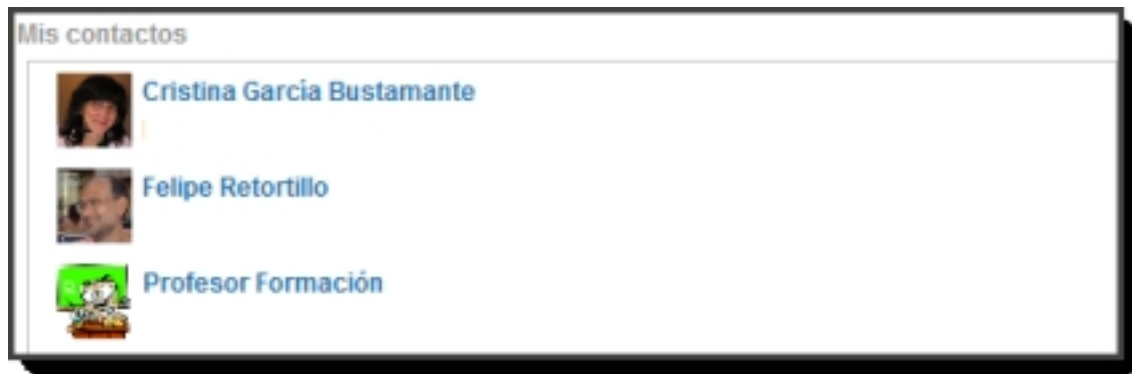


Imagen 10

LiferaySync

Esta funcionalidad de Social Office permite el acceso a los documentos del entorno web desde el escritorio, móvil o dispositivo tablet. Dichos documentos siempre estarán actualizados mediante las sincronizaciones automáticas.

De esta forma podremos tener un documento sobre el que estamos trabajando en nuestro equipo local y, al mismo tiempo, accesible a los demás compañeros en el entorno de Social Office. Por ejemplo, la Programación General Anual la estamos revisando en un ordenador concreto, modificando o añadiendo elementos. Pues bien, todos estos cambios se sincronizan automáticamente con el documento que tengamos subido a Social Office, de tal modo que el resto de compañeros podrán ver la evolución de la PGA.

Búsqueda

Se pueden realizar búsquedas transversales en todos los sitios del servidor, o en un sitio específico. La búsqueda federada de Social Office combina resultados de todo tipo, incluyendo documentos, cadenas en foros, blogs, entradas wiki, eventos y usuarios

The screenshot shows the Liferay Social Office interface for the 'Dpto. Lengua y Literatura' department. The top header includes the Liferay logo and the department name. A search bar at the top right contains the text 'criterios evaluación'. The left sidebar has a search bar and navigation links for 'Inicio', 'Documentos', and 'Blog'. The main content area displays search results for 'criterios evaluación'. The results are categorized into 'Todo' (All), 'Cualquiera Etiqueta' (Any Tag), and 'Siempre' (Always). Under 'Todo', there are three items: 'Documento de Documentos y Multimedia (1)', 'Evento del calendario (1)', and 'Mensaje del foro (1)'. Under 'Cualquiera Etiqueta', there are two items: 'criterios evaluacion (1)' and 'criterios evaluación (1)'. Under 'Siempre', there are six items: 'La última hora (2)', 'Últimas 24 horas (3)', 'La última semana (3)', 'El último mes (3)', 'El último año (3)', and 'Rango personalizado...'. The right sidebar shows three search results for 'criterios evaluación'. The first result is a forum message titled 'Criterios de evaluación' with the text 'Buenas a todos, con el fin de poder recopilar en la siguiente reunión la información necesaria para elaborar los criterios de evaluación del departamento, creo que sería conveniente que...'. The second result is a document titled 'Criterios de evaluación' with the text 'Aquí hemos incorporado los criterios de evaluación para este curso académico 2012 - 2013'. The third result is a calendar event titled 'Puesta en común criterios de evaluación' with the text 'Recordad que hoy nos reunimos con la finalidad de debatir cuales serán los criterios de evaluación de la materia.' The footer of the interface shows the text 'Desarrollado por Liferay' and a status bar at the bottom indicating 'Usted es Trabajando en la planificación', 'Configuración', and 'Amigos conectados (2)'.

Imagen 11

Calendario compartido

El equipo de trabajo podrá crear, organizar y buscar eventos usando el calendario compartido. Además esta funcionalidad permite configurar los recordatorios para recibirlos por email, mensajería instantánea o SMS.

Utilidad muy práctica para que todo el grupo esté informado de los próximos eventos,

reuniones, convocatorias, fechas de entrega, etc.

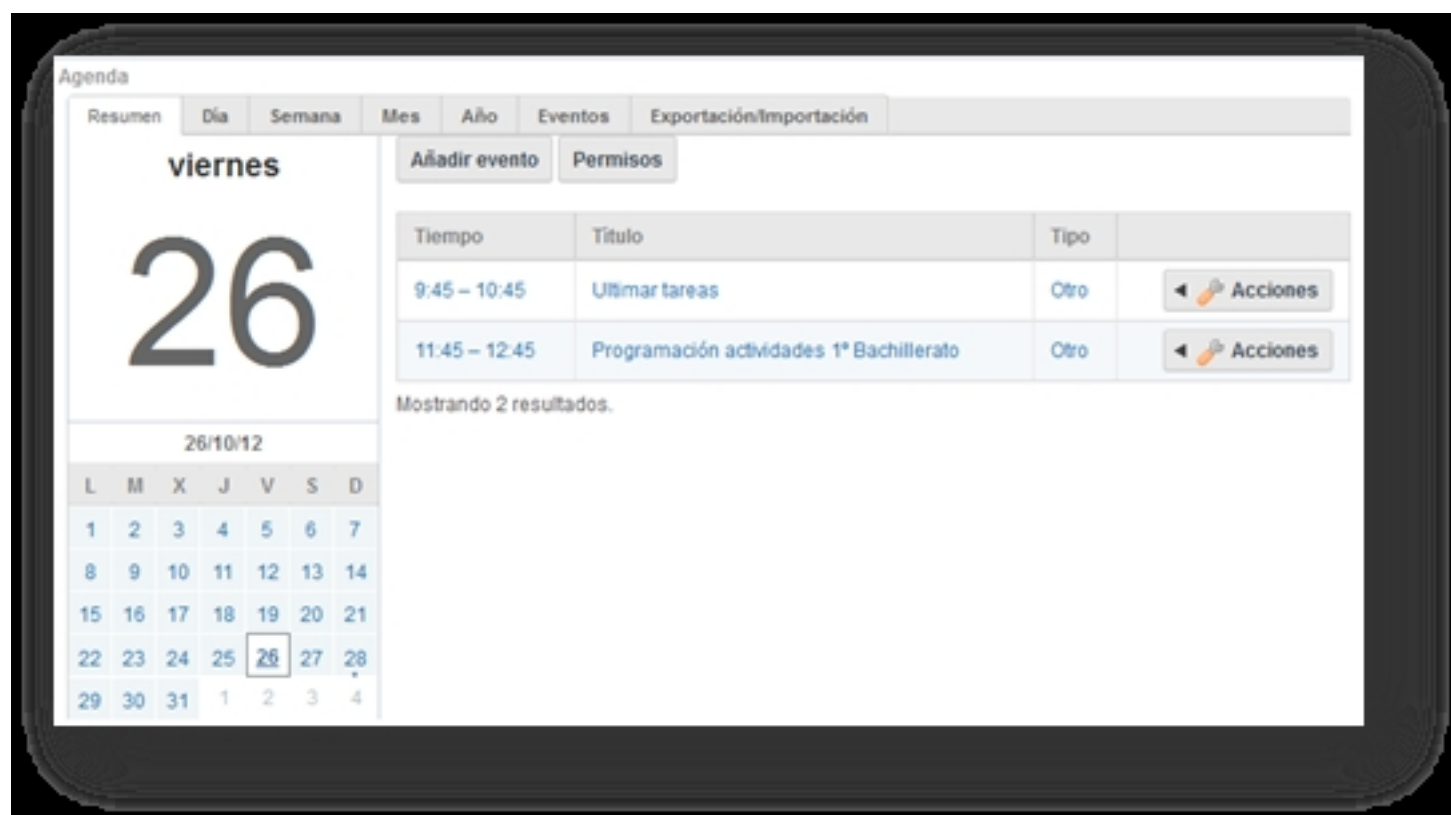


Imagen 12

Contenidos relacionados

Con Social Office los sitios muestran automáticamente los documentos relacionados, cadenas en foros, blogs, artículos wiki, y usuarios, en función de las etiquetas (tags) que se muestran en el contenido que se esté consultando.

Esta es una forma muy útil de encontrar no sólo un documento concreto que estemos buscando, sino también aquellas entradas en el blog del sitio que estén relacionadas con el mismo. O incluso las intervenciones en el foro referidas a dicho documento o su temática.



Imagen 13
Comunicación - Conectividad

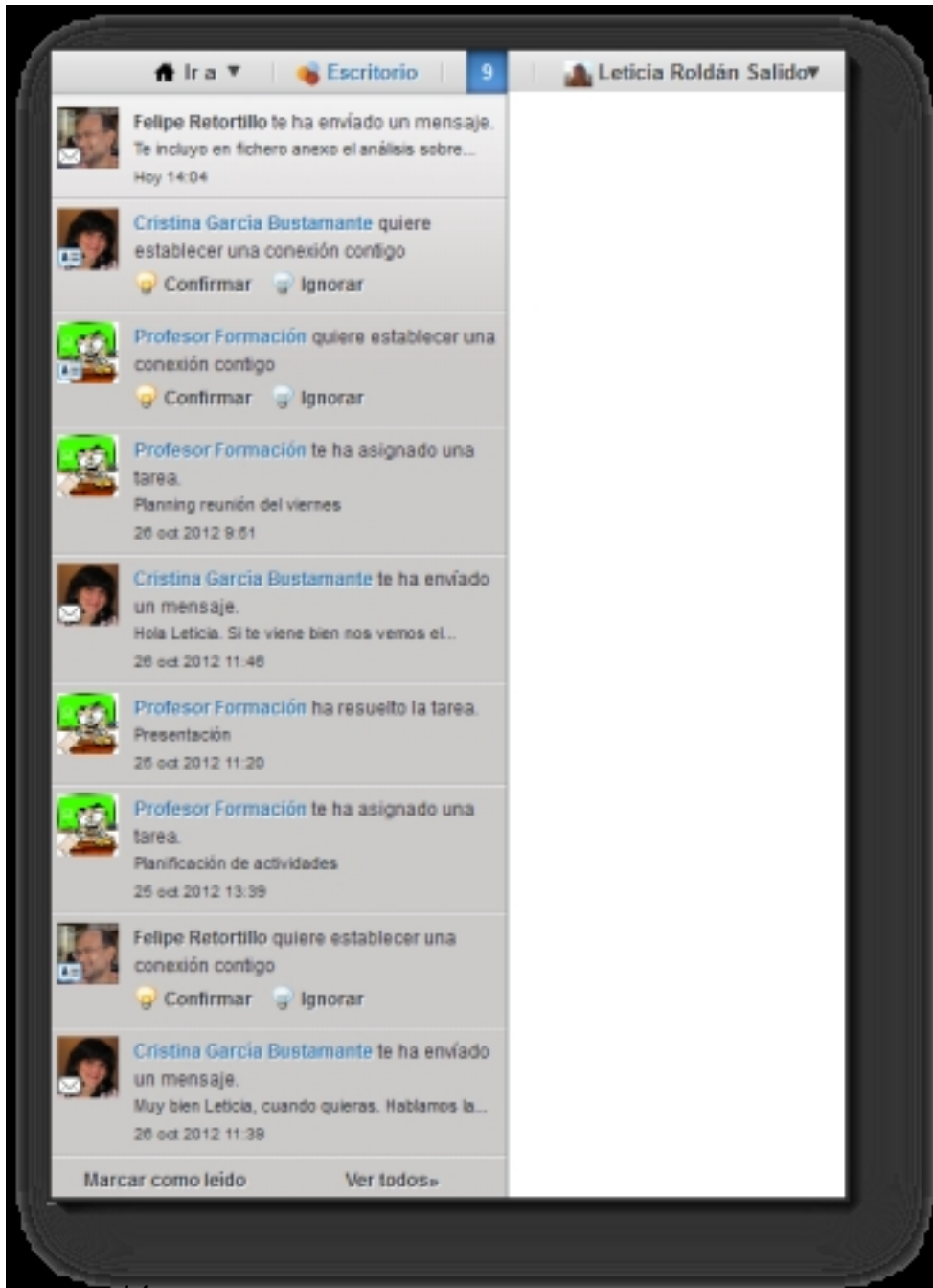


Imagen 14
Notificaciones

El Centro de Notificación de Alertas de Social Office avisa a los miembros del equipo de actividades y eventos importantes, tales como comunicados, invitaciones, asignación de tareas, mensajes y entradas en los blogs.

Esta característica facilita sin duda una actividad más colaborativa entre los diferentes miembros de la organización.

Panel de actividad

El panel de actividad de Social Office permite mantener informado al equipo o grupo de trabajo de las últimas tareas y conversaciones llevadas a cabo por el propio equipo, lo que permitirá reducir de forma considerable el uso del correo electrónico.



Imagen 15

Microblogging

Esta funcionalidad permite publicar actualizaciones de 150 caracteres o menos, además de poder construir cada uno su propia lista de seguidores.

Vendría a ser, salvando las distancias, un twitter interno, con toda la potencialidad que esta herramienta ha demostrado en los último tiempos.

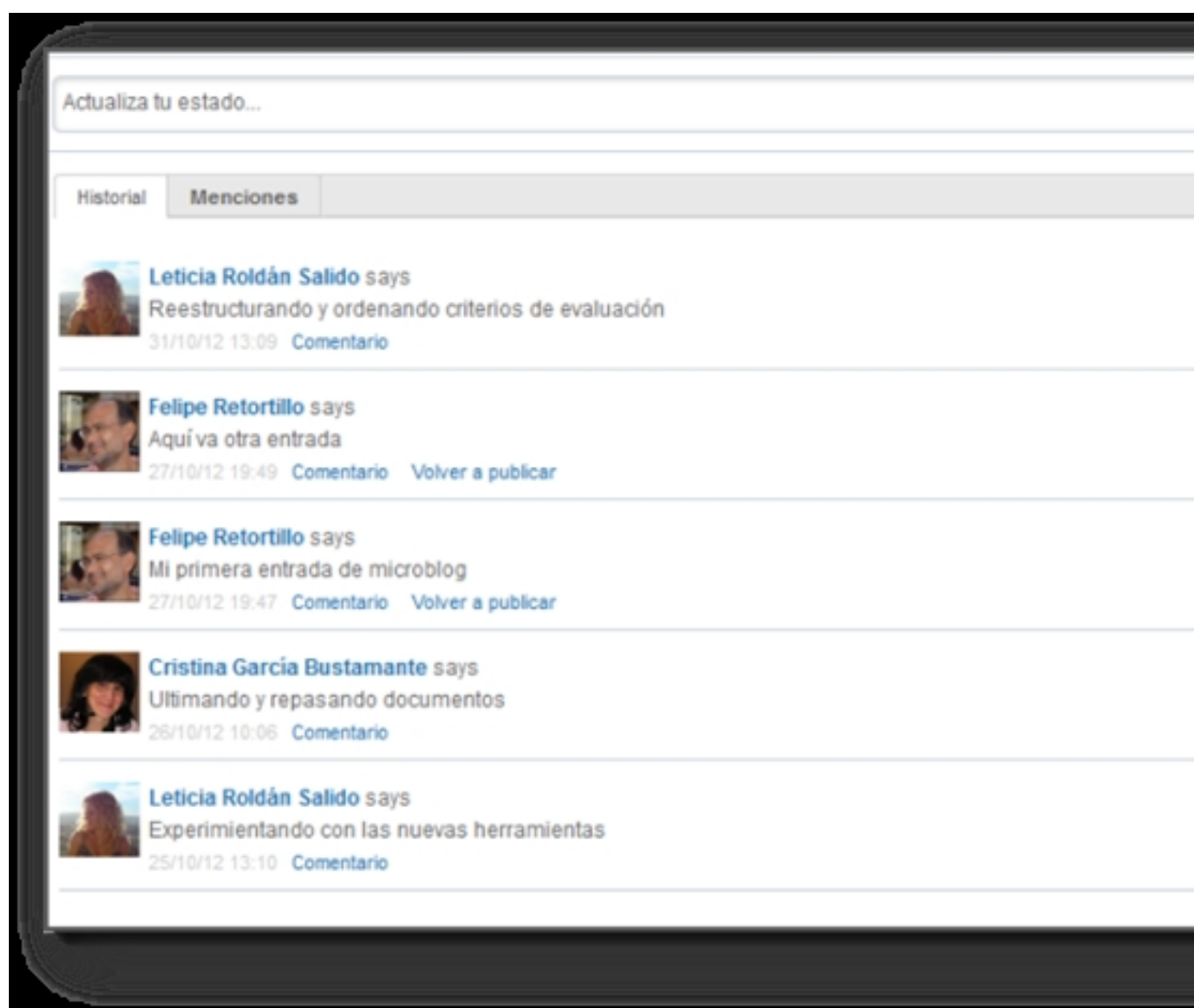


Imagen 16

Mensajería privada

Con la mensajería privada podremos comunicarnos con compañeros y miembros del equipo, directamente desde la red de contactos de Social Office. Este es, sin duda, un medio mucho más eficaz que el correo electrónico tradicional. La información es más accesible, mejor organizada y permite, también, la privacidad necesaria cuando así se estima.

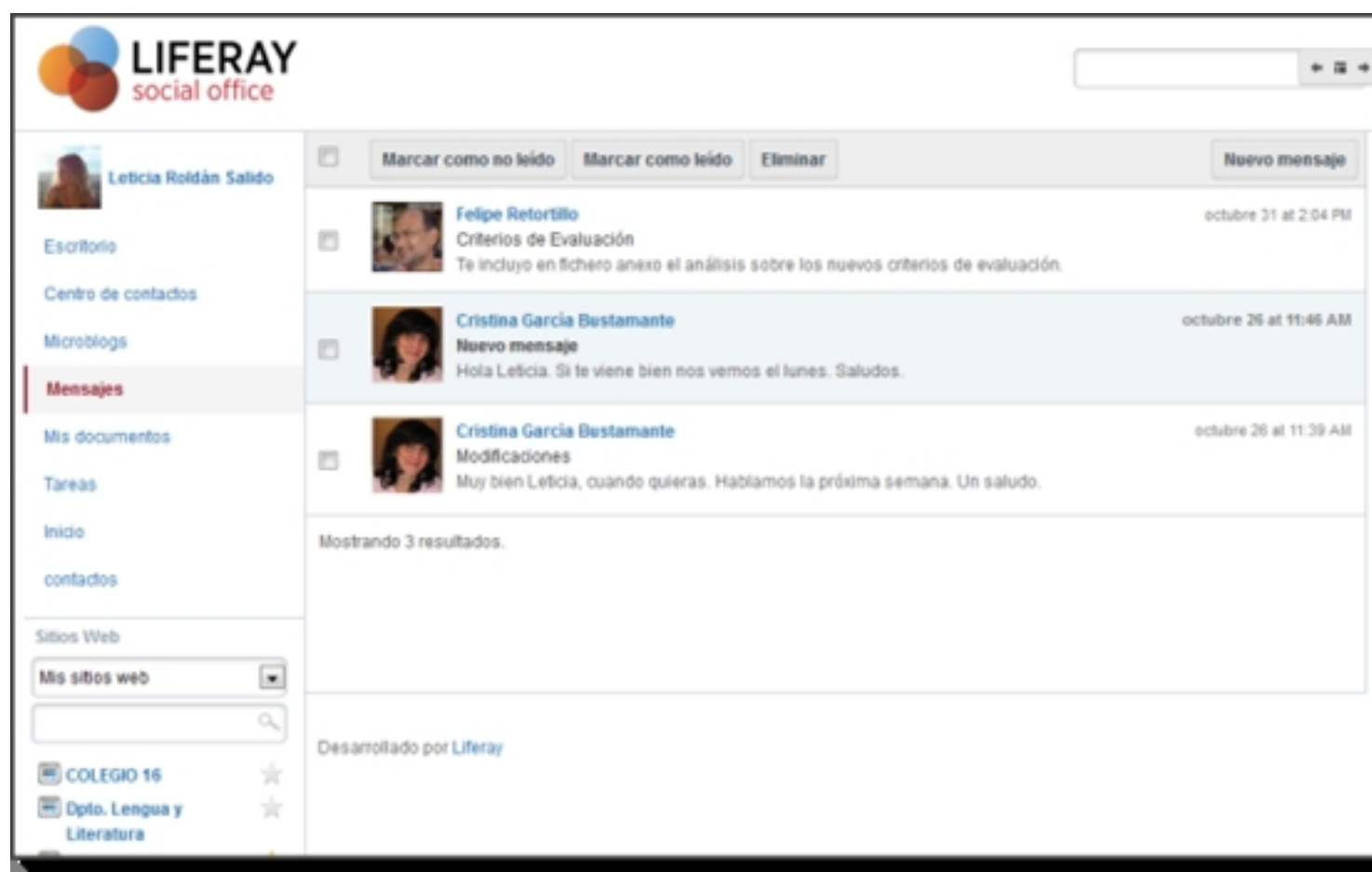


Imagen 17

Anuncios & Alertas

En toda organización o equipo de trabajo suele ser habitual los cambios de fechas de algún evento del grupo o la necesidad de informar de novedades que por su naturaleza requieren que lleguen a los miembros directamente.

Para cumplir con este objetivo en Social Office los administradores de los espacios de trabajo podrán enviar mensajes a diferentes grupos de usuario y, a su vez, cada usuario podrá elegir la manera de recibirlos, ya sea mediante alertas a través del portal, SMS, email u otras forma de envío.



Imagen 18

Blogs

Con Social Office podemos incorporar a nuestro espacio de grupo o equipo la herramienta Blog y podremos también configurar las modalidades en que deseamos que los miembros del grupo participen en él.

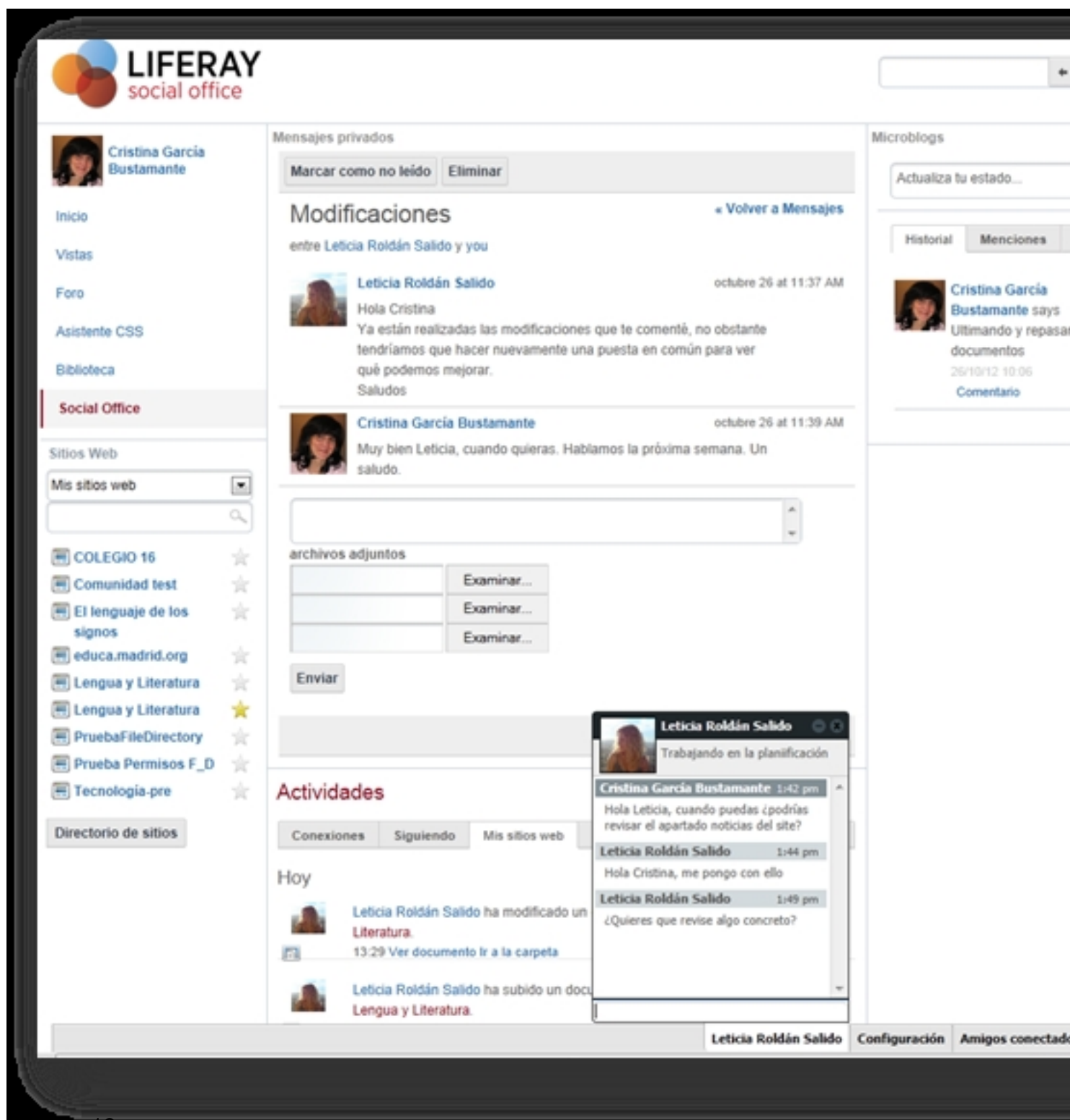
En un grupo de clase el Blog puede tener múltiples finalidades educativas, facilitando la aportación de ideas, comentarios, toma de postura, reflexiones, etc, que pueden ser conocidas

y valoradas por todos los miembros.

Mensajería Instantánea Síncrona (Chat)

Con la mensajería instantánea incluida en Social Office se podrá contactar de forma inmediata con todos los miembros del equipo que se encuentren online.

La ventana de chat permanece en la parte inferior de la pantalla de manera permanente, mientras las conversaciones permanecen protegidas gracias a su firewall.



Trabajar en equipo Biblioteca de documentos

Desde la Biblioteca de documentos el equipo podrá compartir y editar sus documentos de forma colaborativa. Esta funcionalidad tiene una gran potencia de uso en nuestros entornos educativos.

Social Office nos permite compartir documentos, imágenes, hojas de cálculo, etc. con el resto de compañeros de nuestros grupos o equipos de trabajo en los que participemos. Es una forma ágil y sencilla de tener siempre disponibles el conocimiento compartido del grupo.

La herramienta dispone, además, de interesantes funcionalidades, como la vista previa de los archivos, el versionado de los documentos, su meta información, la categorización, el etiquetado, etc...

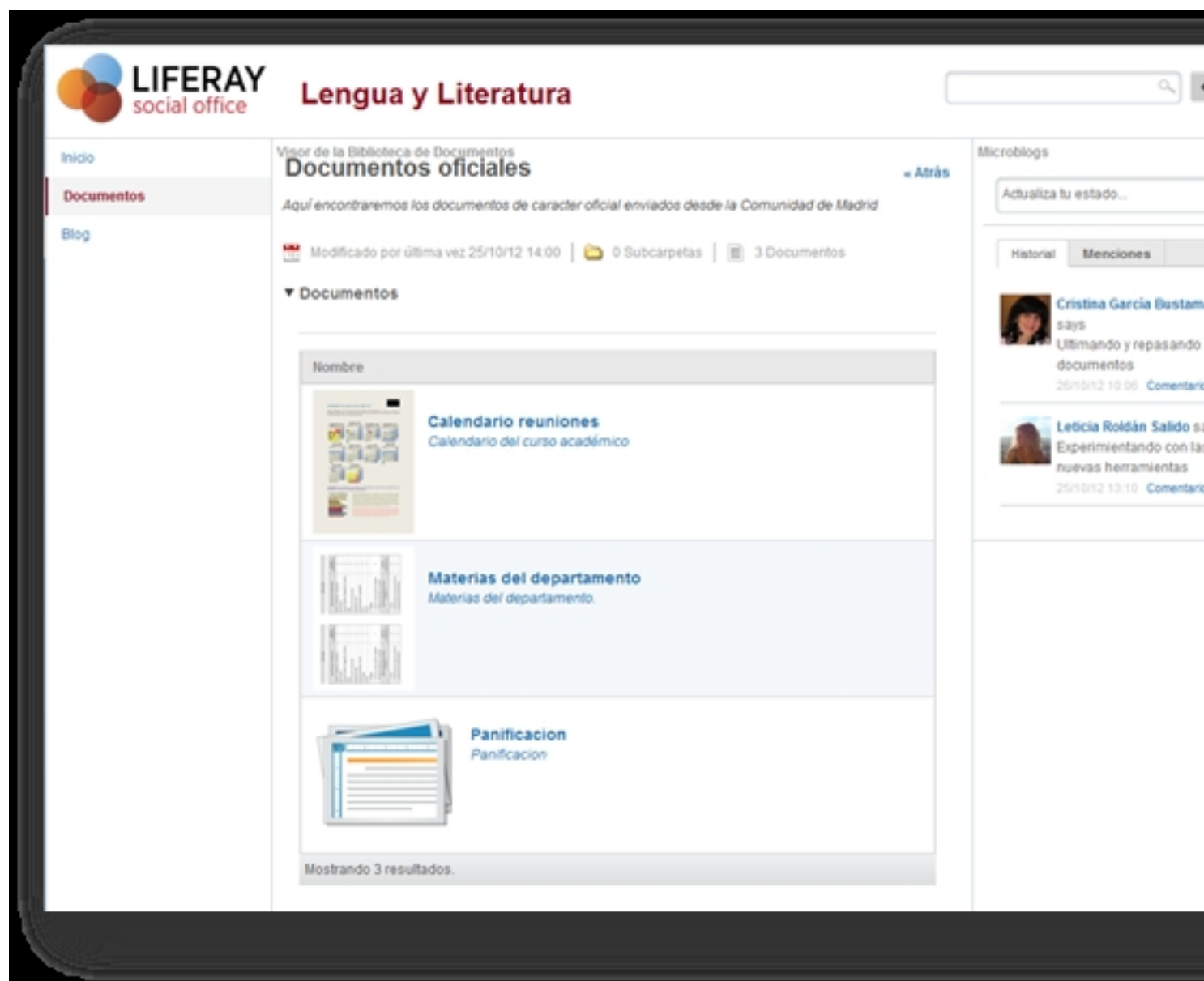


Imagen 21

La integración de Social Office con Microsoft Office nos facilitará también abrir, guardar, editar, bloquear y compartir documentos directamente desde el procesador de textos Microsoft Office. Social Office mantendrá un registro de todos los cambios realizados.

Descargar
 Editar
 Mover
 Checkout
 Permisos

Eliminar

Criterios de evaluación

Uploaded by [Leticia Roldán Salido](#), 31/10/12 14:22
 ☆☆☆☆☆ Promedio (0 Votos)

Contenidos relacionados:

- [Criterios de evaluación](#)
- [Puesta en común criterios de evaluación](#)
- [Reuniones](#)
- [Calendario reuniones](#)

Aquí hemos incorporado los criterios de evaluación para este curso académico 2012 - 2013

Etiquetas: criterios evaluación

Versión 1.1

Modificado por última vez por [Leticia Roldán Salido](#)
 31/10/12 14:28
 Estado: **Aprobado**

Aquí hemos incorporado los criterios de evaluación para este curso académico 2012 - 2013

[Descargar \(108.2k\)](#) Get [URL](#) or [WebDAV URL](#)

Metadatos extraídos automáticamente

Creador
 Acrobat PDFMaker 9.1 para Word

Título
 PROGRAMACIÓN DE LENGUA CASTELLANA Y LITERATURA

Texto del contenido
 application/pdf

Última modificación
 2011-03-25T19:08:13Z

Autor
 maria

Etapas de creación de contenidos
 2011-03-25T10:57:03Z

Histórico de versiones

Ver sión	Fec ha	Tam año	Est ado	
1.1	31/10/12 14:28	108,2k	Aproba do	
1.0	31/10/12 14:22	108,2k	Aproba do	

B.O. VALLEBUENAVISTA
 Departamento de Lengua Castellana y Literatura

CRITERIOS DE EVALUACIÓN Y CONTENIDOS DE LENGUA CASTELLANA Y LITERATURA PARA EDUCACIÓN SECUNDARIA OBLIGATORIA. CURSO 2010 - 2011

ÍNDICE

- 1. Criterios de Evaluación
 - 1.1. Procedimientos de evaluación del proceso de aprendizaje..... 2
 - 1.2. Criterios de calificación..... 3
 - 1.3. Sistemas de recuperación..... 6
 - 1.4. Evaluación de los procesos de enseñanza y práctica docente..... 7
- 2. Materiales presentados..... 7
- 3. Contenidos
 - 3.1. Contenidos de 1º de E.S.O..... 8
 - 3.2. Contenidos de 2º de E.S.O..... 10
 - 3.3. Contenidos de 3º de E.S.O..... 15
 - 3.4. Contenidos de 4º de E.S.O..... 16

LENGUA CASTELLANA Y LITERATURA E.S.O. Curso 2010-2011

1 of 1

Comentarios

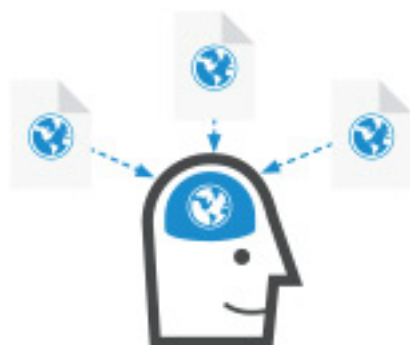
[Añadir comentario](#)
[Suscribirse a los comentarios](#)

El documento recoge los criterios acordados en la última reunión de departamento.

0 (0 Votos)

[Cristina](#)

Imagen 20
Wikis



Además de poder crear y compartir documentos, el Social Office de Liferay también permite crear y facilitar comentarios y votaciones

Criterios de evaluación

Descargar Editar Mover Checkout Permisos Eliminar

Criterios de evaluación

Uploaded by **Leticia Roldán Salido**, 31/10/12 14:22
☆☆☆☆☆ Promedio (0 Votos)

Contenidos relacionados:

- [Criterios de evaluación](#)
- [Puesta en común criterios de evaluación](#)
- [Reuniones](#)
- [Calendario reuniones](#)

Aquí hemos incorporado los criterios de evaluación para este curso académico 2012 - 2013

Etiquetas: [criterios evaluación](#)

Comentarios

Añadir comentario Suscribirse a los comentarios

Cristina García Bustamante

El documento recoge los criterios acordados en la última reunión de departamento.

0 (0 Votos)

Imagen 23

Los miembros del equipo u organización, si así se quiere y configura el entorno, pueden comentar y votar cualquier contenido de Social Office, aportando de esta forma una construcción colectiva del conocimiento del grupo.



Imagen 24
Tablón de mensajes

La funcionalidad del Tablón de mensajes ofrece alertas RSS, suscripciones y respuestas así como su integración con las funcionalidades de seguimiento de actividades.

Los miembros de un grupo pueden de esta forma mantener diferentes vías de comunicación con las herramientas que generan información en el entorno de Social Office. Algunas de ellas, como el RSS, facilitan que desde nuestro navegador, por ejemplo, sin estar conectados a Social Office, tengamos directamente accesibles, por ejemplo, las notificaciones de los últimos documentos subidos o modificados, nuevas aportaciones en el blog o el wiki, últimas intervenciones en el foro del grupo, etc.

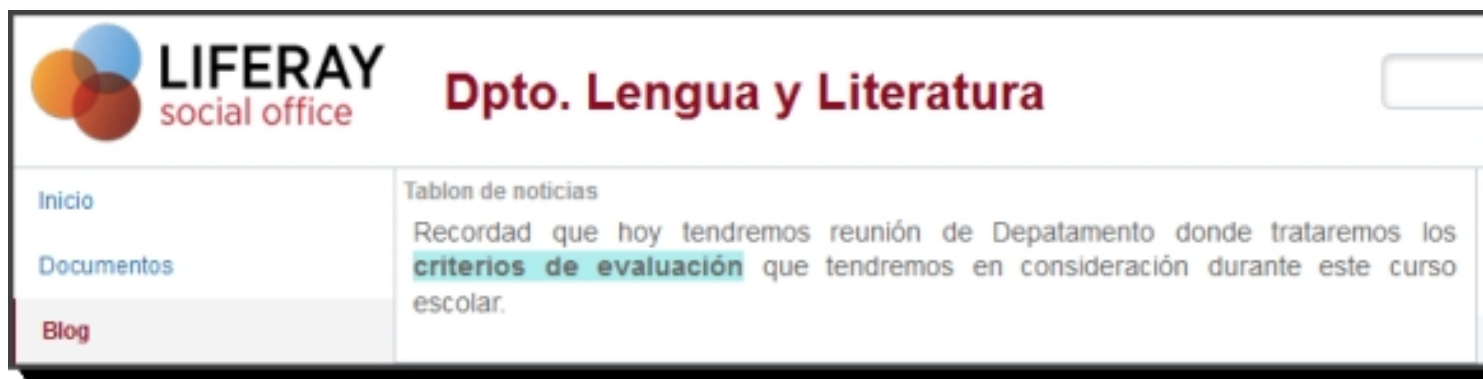


Imagen 25

Foros

Los foros de Social Office, además de las características comunes de este tipo de herramientas, incluyen un sistema de permisos granular, que permite asignar diferentes niveles de control tanto a usuarios como a administradores.



The screenshot displays the Liferay Social Office web application. The top navigation bar includes the 'EDUCAMADRID' logo and a search bar. The main content area is divided into two columns. The left column features a post titled 'Qué es la papiroflexia' with an image of a green origami frog and descriptive text about the art of paper folding. The right column shows a forum thread titled 'RE: Paso a paro para hacer una pajarita'. The thread includes a post by 'Profesor Formación' with a pink bird icon, a ranking of 'Youngling', and a message about sharing an origami manual. Below it is a reply by 'Leticia Roldán Salido' with a black cat icon, thanking the user for their contribution. The interface includes various forum navigation links like 'Crear nuevo hilo de discusión', 'Dar de baja', 'Bloquear hilo de discusión', and 'Mover hilo de discusión'.

Imagen 26
Perfiles de Usuario

Cada miembro del equipo puede elegir el estilo de su propio perfil así como ayudar a otros a localizar a los expertos dentro de su organización. También se puede añadir proyectos personales, etiquetas e información personal.

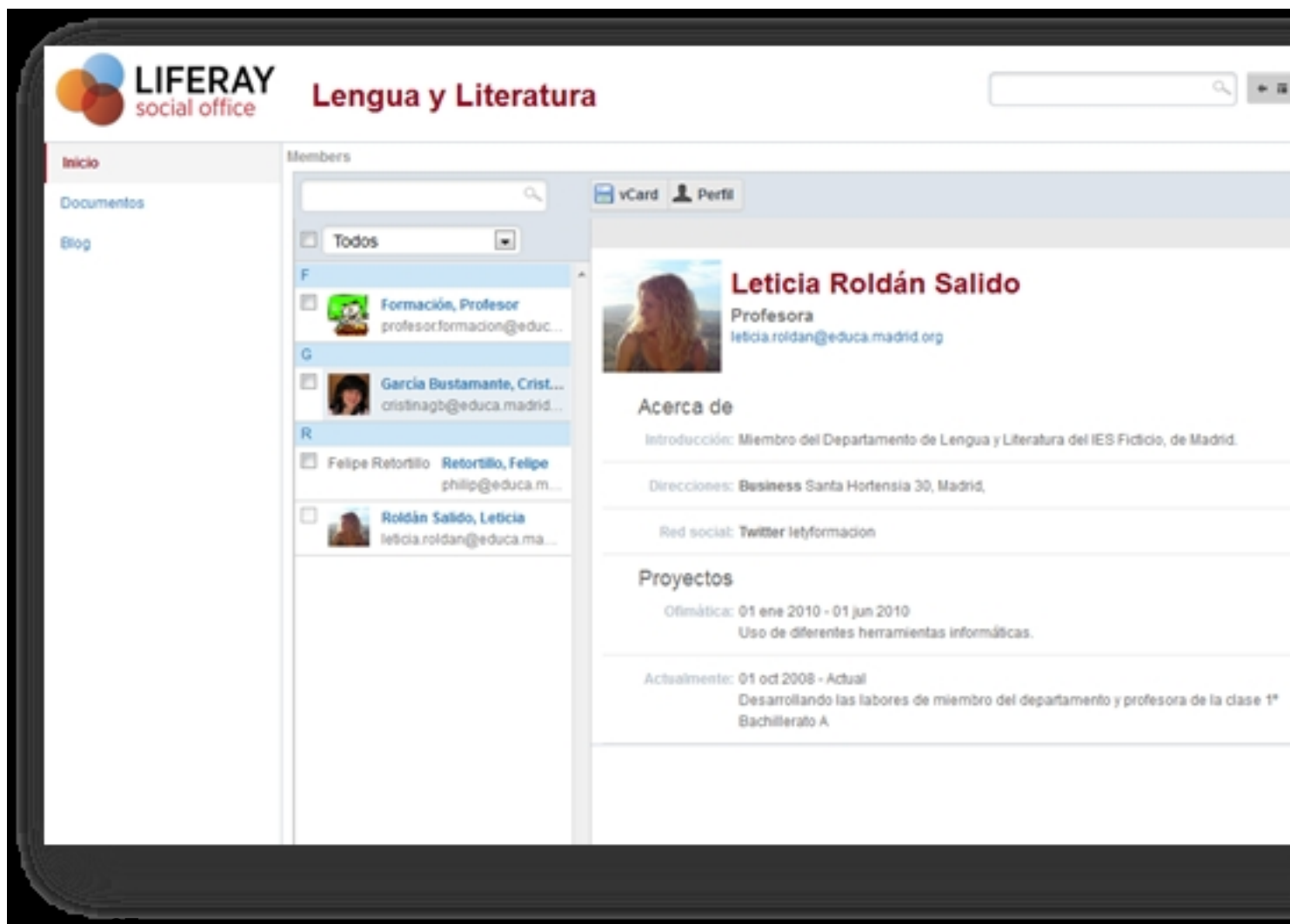


Imagen 27

Tareas

Los miembros del equipo podrán crear, asignar y hacer seguimiento de las tareas así como el estado de las mismas, en un entorno fácil de usar como es el Task Manager.

Esta funcionalidad tiene un gran interés para la gestión de la actividad de los miembros de un grupo o equipo. Los administradores podrán asignar a cada componente una tarea específica, con indicación del objetivo de la misma, el tiempo de resolución, su prioridad, etc. Los usuarios, a su vez, pueden gestionar de forma unificada sus tareas, aunque procedan de los diferentes grupos a los que pueda pertenecer.

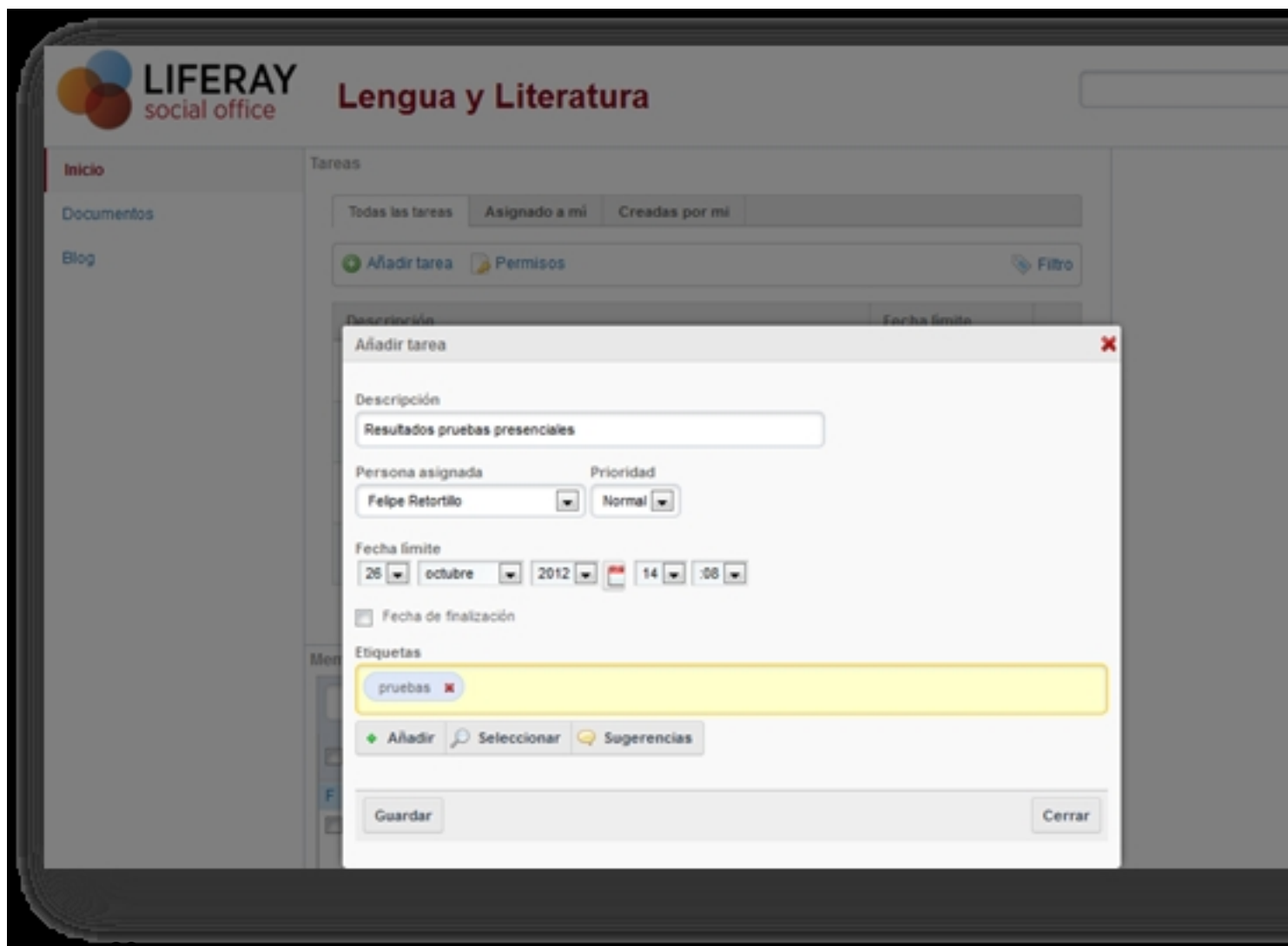


imagen 26

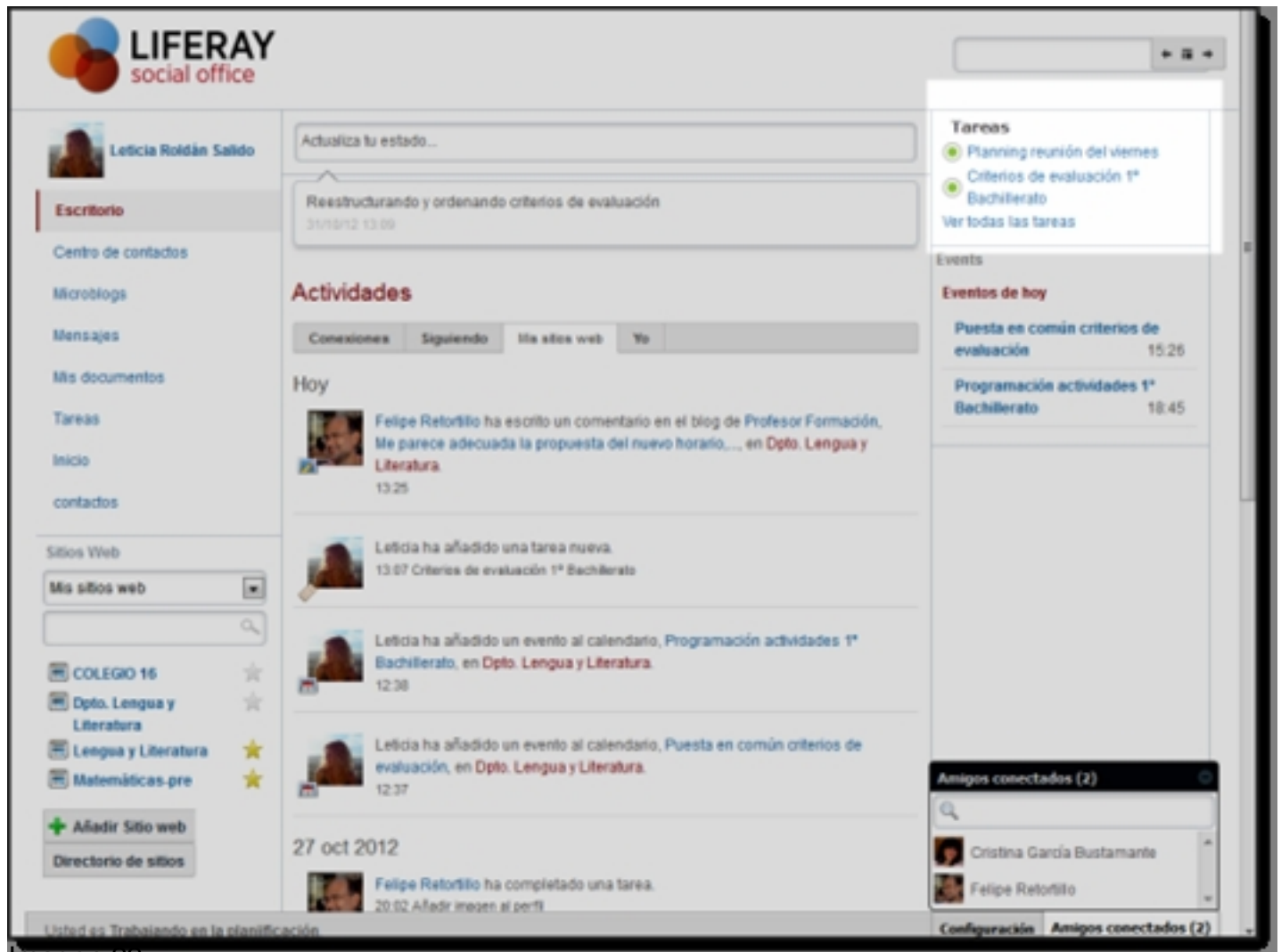


Imagen 29
Ventajas

Del conjunto de características, funcionalidades y herramientas vistos anteriormente, podemos extraer posibles ventajas de utilización de Social Office en un entorno educativo:

Desde el punto de vista del usuario o componente de un equipo o grupo de trabajo:

Fácil, intuitivo y colaborativo

La interfaz de Social Office es muy intuitiva y permite combinar sus funcionalidades con el empleo de otras aplicaciones, al tiempo que permite un trabajo colaborativo y social intenso.

Trabajar desde el entorno de escritorio. (Integrado con Microsoft Office)

Si es preciso, cualquier miembro del equipo de trabajo podrá trabajar directamente desde su entorno de escritorio sin necesidad de iniciar sesión en Social Office. Esto es debido a que por su integración con Microsoft Office® cualquier cambio realizado en un documento de Office® se actualizará automáticamente en la librería de documentos de Social Office.

Así mismo, esta funcionalidad, al disponer de un sistema de bloqueo de documentos, evitará que existan conflictos en los cambios cuando varios miembros trabajen sobre el mismo documento, por lo que se puede trabajar con la tranquilidad de no perder información ya que todos los cambios se guardarán en una nueva versión del documento.

Trabajo colaborativo y cooperativo

A través de las diferentes funcionalidades de Social Office el equipo de trabajo conseguirá su objetivo de manera colaborativa, coordinada y participativa.



Imagen 30

Desde el punto de vista del responsable o administrador de un grupo o equipo de trabajo:

- Gestión más eficaz de equipos. Liferay Social Office facilita la dirección de equipos ya que permite mantener estructurada la organización de departamentos, equipos y grupos de trabajo, a través de los Sites de Social Office.
- Además permite delegar la administración de cada Site en quién se decida, y definir fácilmente un sistema completo de niveles de acceso y privilegios de utilización para los diferentes perfiles de usuario de cada equipo.
- Gracias al sistema de seguimiento de actividades, puede hacerse un seguimiento de las tareas realizadas por cada miembro del equipo en cada uno de sus Sites y en las diferentes herramientas de Social Office como, por ejemplo, la biblioteca de documentos o el wiki.



Descarga de Social Office:

Como software libre, podemos bajarnos y descargar Social Office desde esta dirección:

<http://www.liferay.com/marketplace/-/mp/application/15190404>




Imagen 32