

There are no translations available.



Uno de los mayores problemas de Internet es la enorme cantidad de recursos existentes, muchos de los cuales no son aptos para ser utilizados en nuestras clases, sin embargo, muchos otros sí que lo son, el problema radica en acceder a los recursos de calidad sin tener que pasar por la valoración y el análisis del resto y, evitando, a la vez, la visualización de contenidos poco o nada adecuados.

YouTube for Schools es un servicio de YouTube que permite el filtrado de los vídeos publicados en YouTube a través de una cuenta de correo creada por un profesor y el acceso a los mismos desde nuestra red de centro.

Como ya sabemos, los medios audiovisuales tienen un enorme potencial educativo. Internet, es un enorme repositorio de películas de todo tipo y YouTube, el mayor banco de estos recursos. Cuando deseamos buscar algún vídeo relacionado con una materia en concreto, lo primero que solemos hacer es buscarlo en YouTube.

Por otro lado, nuestros alumnos suelen visitar de forma habitual este sitio web, tanto desde el centro como desde casa.

Muchos de los vídeos alojados en YouTube tienen un enorme valor educativo, sin embargo, muchos otros nunca deberían ser visualizados en las escuelas o los institutos. Por regla general, debemos filtrar el acceso a YouTube, de manera que cercenamos la posibilidad del trabajo autónomo de los alumnos y el aprovechamiento de este enorme banco de recursos.

{youtube}NegRGfGYOwQ{/youtube}

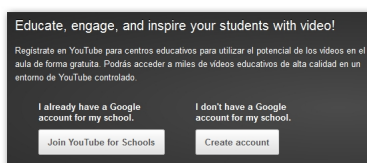
Desde YouTube se aporta la solución denominada [YouTube for Schools](#) que, mediante el registro de una cuenta de YouTube por parte de un profesor, podemos generar un sistema de filtrado de contenidos que solo permita el acceso a un determinado repositorio de vídeos.



Con YouTube for Schools disponemos de un acceso seguro al conjunto de vídeos que hayamos seleccionados en función de su valor educativo, con una serie de funciones limitadas

Registro

El primer paso que debemos realizar es el [registro](#) . Para ello deberemos emplear la cuenta de correo de nuestro centro (no necesariamente de gmail). No deberemos emplear una cuenta personal en ningún caso. En caso de no disponer de cuenta de correo para nuestro centro, podemos crear una cuenta en Gmail.



Creamos una cuenta nueva

Si no disponemos de un usuario de YouTube para nuestro centro deberemos crear una cuenta haciendo clic en el botón Create account. De este modo accederemos a una página que permite registrar la cuenta de nuestro centro en este servicio.


Además, si ya disponemos de una cuenta de Google para nuestro centro, podemos acceder a


YouTube for Schools

Escrito por Cesar Vallejo

Mércores, 14 Decembro 2011 10:41

YouTube for Schools y una vez autenticados, registrar el centro en el servicio.



Acceder a YouTube con tu cuenta de YouTube  Google

Inicia sesión en YouTube

¡Entra a la comunidad de vídeos más grande del mundo!

Consigue un acceso completo a YouTube a través de tu cuenta:

- Sube tus propios vídeos y compártelos con el resto del mundo.
- Comenta, puntúa y responde a tus vídeos favoritos.
- Crea listas de reproducción de tus vídeos favoritos para verlos más tarde.

Acceder

Nombre de usuario

Contraseña

☒ No cerrar sesión

[¿No puedes acceder a tu cuenta?](#)

Are you logged in with your school's Google account?

Educate, engage, and inspire your students with video!

Sign up for YouTube for Schools to bring the power of video to your classrooms for free. Access thousands of free high quality educational videos on YouTube in a controlled environment. Learn more [here](#).

Administrador de la cuenta

Nombre

Apellidos

Dirección de correo electrónico

Información sobre la organización

Nombre

Dirección

Ciudad

Código postal

Estado/Región

Country

Tipo de organización independiente ☒ Distrito del centro educativo ☐ Centro educativo

Número de estudiantes

Nivel de estudios (selecciona todas las opciones que proceda) ☒ Enseñanza primaria ☐ Enseñanza secundaria obligatoria ☐ Enseñanza secundaria

Condiciones de uso del programa YouTube para centros educativos

Términos y Condiciones del Servicio


1. Su relación con YouTube

1.1 Su utilización del sitio web de YouTube (el "Sitio Web") y de todos los productos, canales, software, alimentación de datos y servicios de YouTube, incluyendo el reproductor de vídeo de YouTube incorporado (el "Reproductor")

He leído y acepto los Términos de uso: ☒

Configuración de la cuenta

Gestionar la configuración de la cuenta educativa

 ¡Hola, profesor! Recuerda que es tu responsabilidad determinar si un contenido específico es adecuado o no para una audiencia determinada. También debes tener en cuenta que todos los usos de YouTube deben cumplir los [Términos de uso](#) y las [Normas de la comunidad](#).

Encabezado HTTP personalizado para tu red educativa

X-YouTube-Edu-Filter:

Especifica cuentas adicionales a las que quieras permitir y restringir el acceso

Nombre de usuario de YouTube: Añadir

Usuarios autorizados

cesarformacion	<button>Eliminar</button>
----------------	---------------------------

Paso 1

En función de la configuración de red de la que dispongamos en nuestro centro deberemos optar por una de las siguientes opciones:

- Configuración del servidor o del filtro de proxy para que todo el tráfico saliente a la dirección youtube.com incluya el encabezado HTTP personalizado que se te ha asignado. X-YouTube-Edu-Filter: ***Encabezado personalizado.***
- Crear una regla de reescritura (en caso de no disponer de proxy) de manera que se añada a todas las direcciones de salida a youtube.com el parámetro ***edufilter=Encabezado personalizado***

Paso 2

Desbloquear los dominios youtube.com y ytimg.com

Paso 3

A través del menú **Gestionar cuenta educativa** podremos añadir nuevos usuarios para acceder a YouTube sin restricciones.



Además, con la cuenta de YouTube del centro podremos:

- Aprobar vídeos adicionales para su visualización desde el centro añadiéndolos a la lista de la cuenta de administración.
- Crear listas de reproducción que sean visibles desde el centro.
- Proponer canales adicionales para la web YouTube EDU.
- Acceso al resto de las opciones de configuración de YouTube.

Haz clic [aquí](#) para obtener más información sobre la configuración del filtro. Puedes acceder a las preguntas frecuentes en [éste](#) enlace.

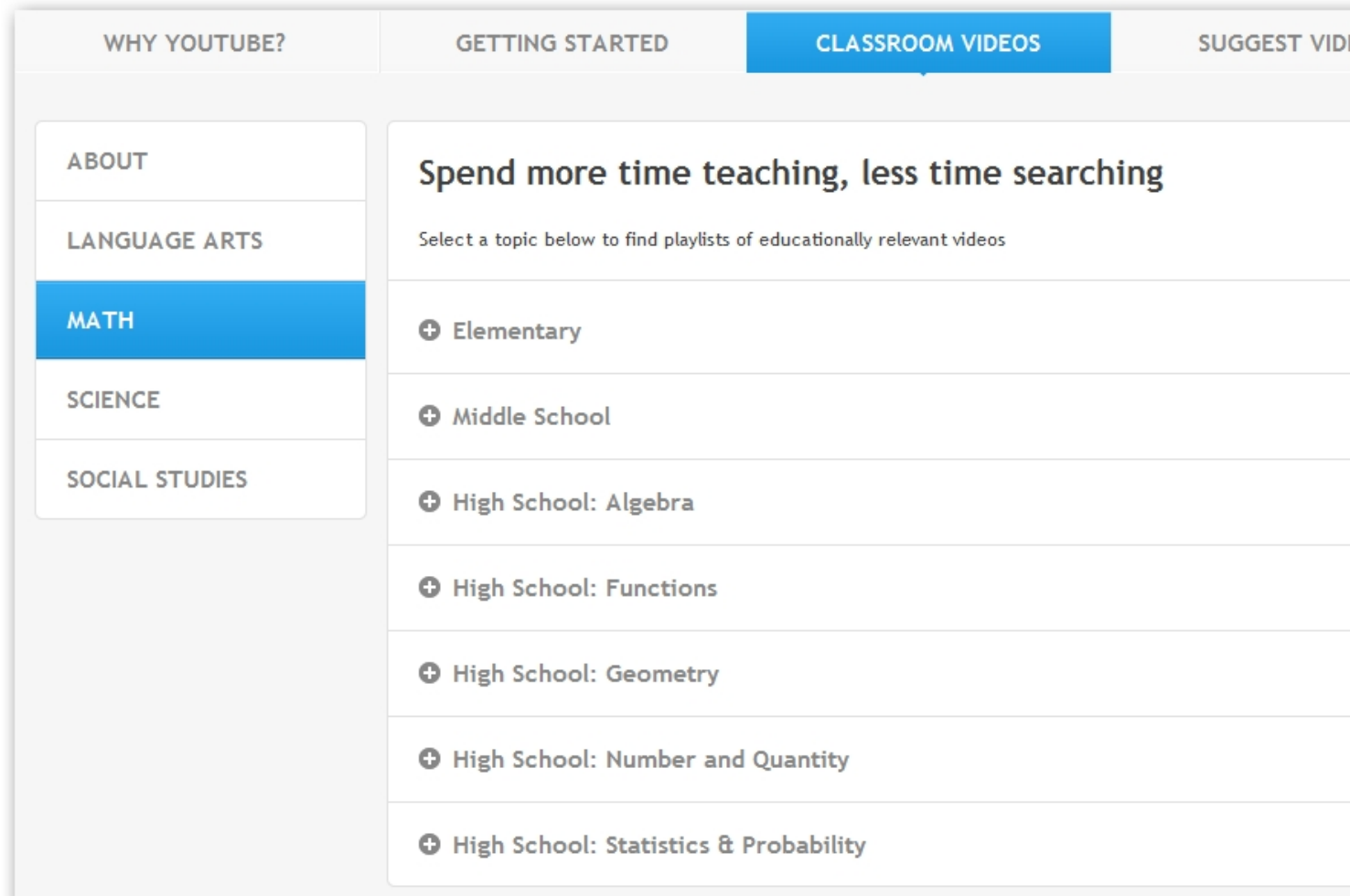
Servicios

Una vez configurado nuestro servicio, cuando accedamos a YouTube sólo podremos ver los vídeos y las listas de reproducción asociados a nuestra cuenta. Además, encontraremos otras peculiaridades:

- Se desactivará la opción de VIDEOS RELACIONADOS y será sustituida por MAS VÍDEOS SUBIDOS
- No se podrán efectuar comentarios
- Sólo podrán iniciar sesión las cuentas de administrador y profesores asociados.

YouTube para profesores

Asociado a este proyecto disponemos de la web [YouTube TEACHERS](#) que nos ofrece un conjunto de canales y vídeos educativos clasificados por materias y valorados por su calidad educativa.



The screenshot shows the YouTube for Schools interface. At the top, there are four tabs: 'WHY YOUTUBE?', 'GETTING STARTED', 'CLASSROOM VIDEOS' (which is highlighted in blue), and 'SUGGEST VIDEOS'. On the left side, there is a vertical menu with the following options: 'ABOUT', 'LANGUAGE ARTS', 'MATH' (highlighted in blue), 'SCIENCE', and 'SOCIAL STUDIES'. The main content area under the 'CLASSROOM VIDEOS' tab has the heading 'Spend more time teaching, less time searching' and a subtext 'Select a topic below to find playlists of educationally relevant videos'. Below this, there is a list of topics, each preceded by a plus icon in a circle: 'Elementary', 'Middle School', 'High School: Algebra', 'High School: Functions', 'High School: Geometry', 'High School: Number and Quantity', and 'High School: Statistics & Probability'.

El dominio **YouTube EDU** es un subdominio específico de YouTube con acceso a contenidos educativos organizados por niveles (Universidad, primaria y secundaria, formación continua). Además, desde esta web podemos acceder a nuestro usuario de YouTube para centros docentes.

[YouTube EDU](#) es un subdominio específico de YouTube con acceso a contenidos educativos organizados por niveles (Universidad, primaria y secundaria, formación continua). Además, desde esta web podemos acceder a nuestro usuario de YouTube para centros docentes.