

There are no translations available.

Conoce este software que nos permite de una forma amigable, deshacernos del «malware» más oculto.

AVG ANTI-ROOTKIT

AVG Anti-Rootkits es un programa desarrollado por Grisoft. A parte de este tipo de productos Grisoft

se dedica al desarrollo de software en materia de seguridad, como antivirus, cortafuegos,... todo ello dedicado a un sector de la población que comprende a todo tipo de usuarios.

Este producto es un software de libre distribución que se encarga principalmente de la detección y eliminación de los Rootkits de nuestro sistema, y no sólo se queda ahí ya que proporciona información del software oculto.

Durante seis meses, Grisoft ha estado realizando pruebas con una versión beta para asegurar el correcto funcionamiento de la aplicación.

Antes de comenzar con el artículo, y para que aclare nuestras dudas, un Rootkit es un software que se encarga de ocultar la presencia de otros objetos. Estos objetos en muchos casos son maliciosos, lo que se conoce como «malware»

«pero no siempre es así. Este tipo de aplicaciones resulta esencial para muchas de las herramientas que se ejecutan en el sistema operativo. Lo cuestión principal es saber distinguir cuáles son beneficiosas y cuales ocultan software malintencionado, haciéndonos partícipes de un posible espionaje de nuestros datos sin que nos percatemos de lo que está ocurriendo.

En un primer momento estas herramientas eran utilizadas para borrar los rastros de los hackers, pero ahora se han rediseñado para obtener información de nuestro equipo como tarjetas de crédito, números de teléfono, contraseñas,... llegando a ser un serio problema

INSTALACIÓN DE AVG ANTI-ROOTKIT

Grisoft ha diseñado un programa que no sólo se instala de una manera sencilla e intuitiva sino que además puede ser utilizado por cualquier tipo de usuario. Es un software que nos permite, de una forma amigable, deshacernos del «malware» más oculto.

Para poder tratar el funcionamiento de este programa, lo primero que hay que hacer es instalarlo, para ello seguiremos una serie de pasos:

En primer lugar realizaremos la descarga de AVG Anti-Rootkit.

Al tratarse de una aplicación de libre distribución podemos encontrar la descarga de forma gratuita en numerosas páginas. En nuestro caso vamos a obtenerlo de la página oficial.

Introducimos la siguiente página en el navegador:

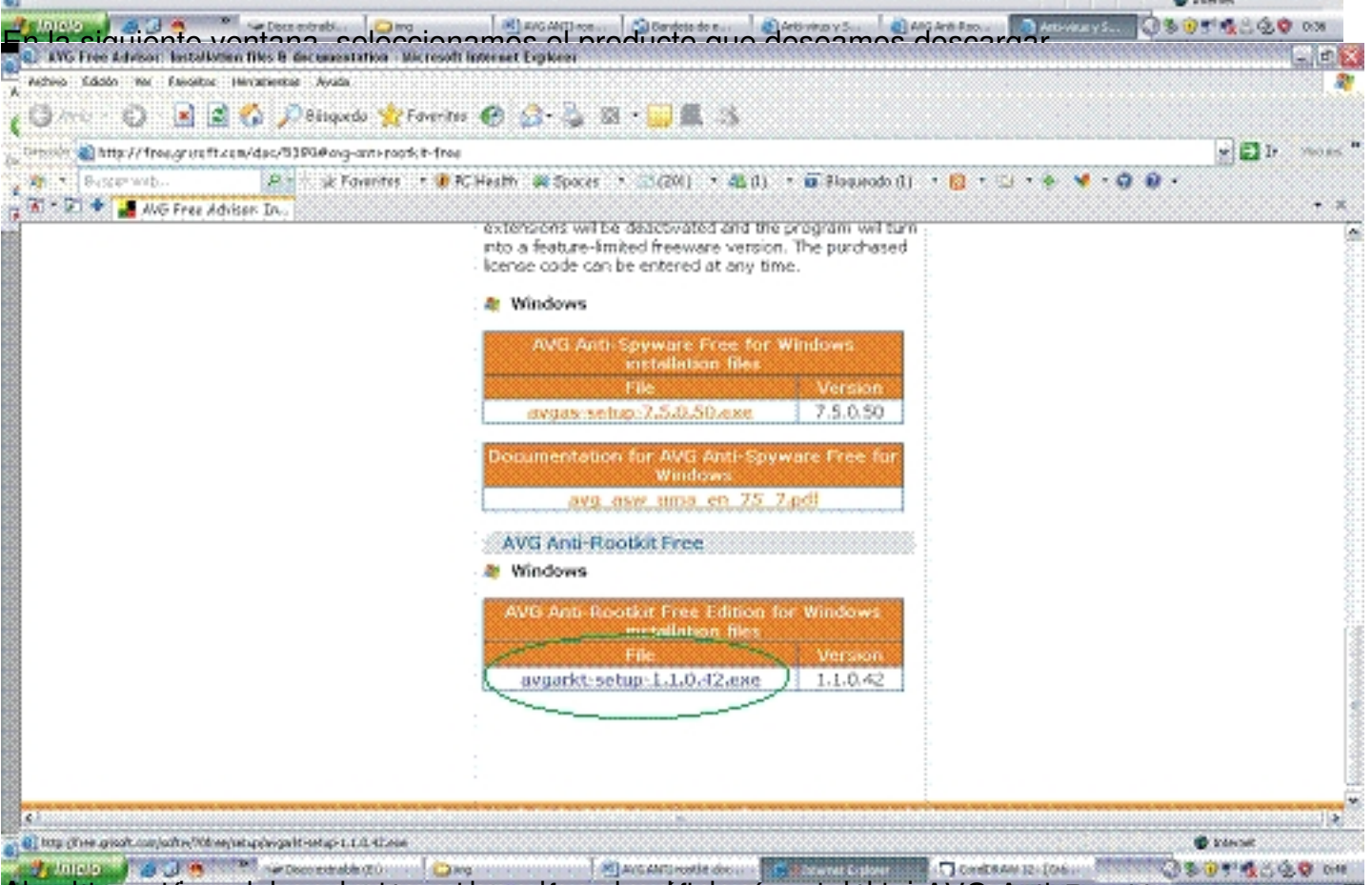
<http://www.grisoft.com/doc/products-avg-anti-rootkit-free-edition/la-es/crp/0>

Pulsamos en el apartado que viene rodeado en color verde

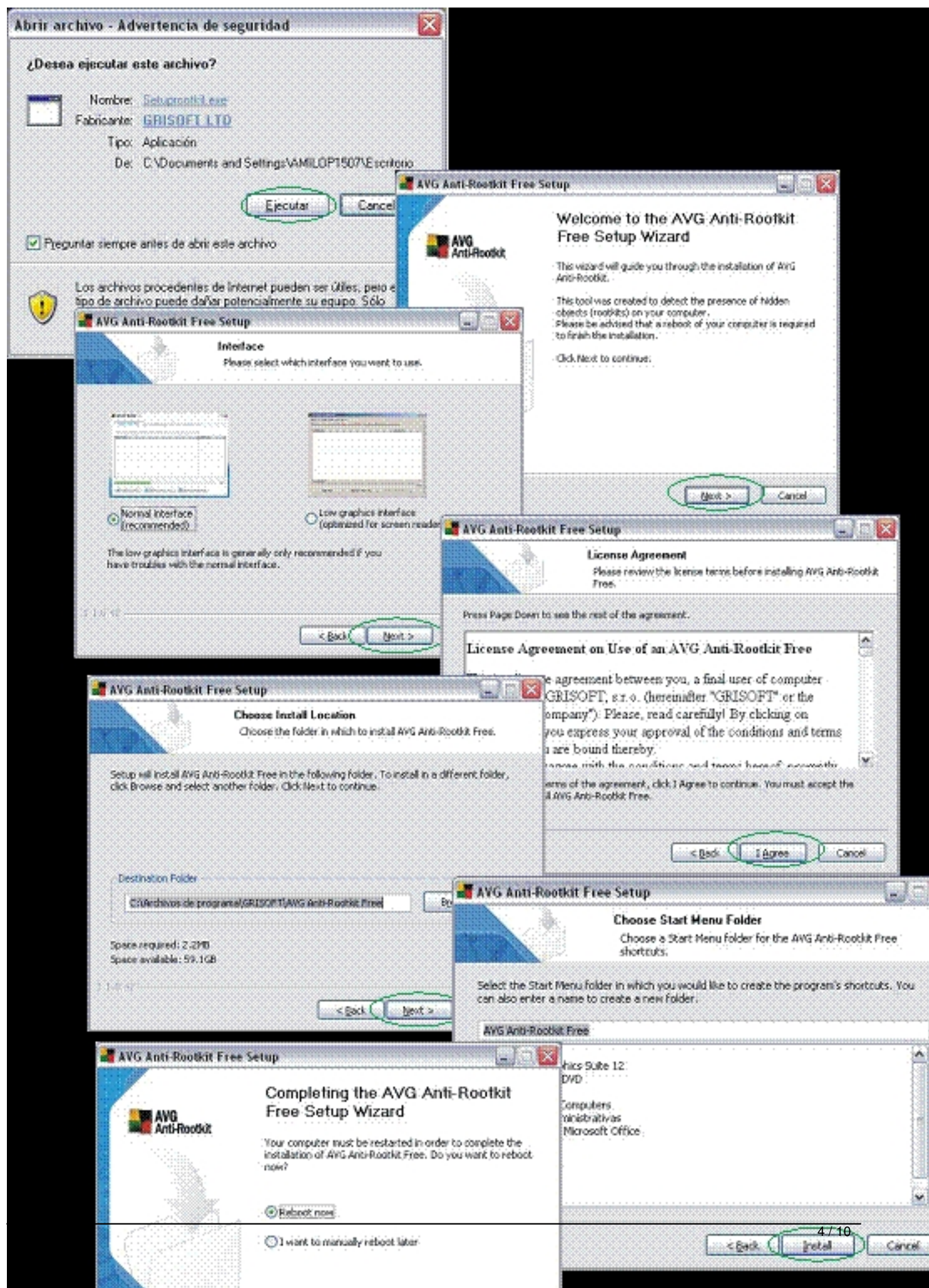
AVG ANTI-ROOTKIT

Écrit par Nohemí Luque

Mercredi, 09 Janvier 2008 15:21



Algunas imágenes de Internet se muestran a través de un proveedor de imágenes en línea. AVG Anti-Rootkit



CÓMO UTILIZAR AVG ANTI-ROOTKIT

Como hemos comentado con anterioridad este programa es capaz de detectar y eliminar los rootkit de una forma muy sencilla. Con el simple clic de de apretar un botón es capaz de realizar un escaneo completo de la unidad de nuestro disco duro que deseemos.

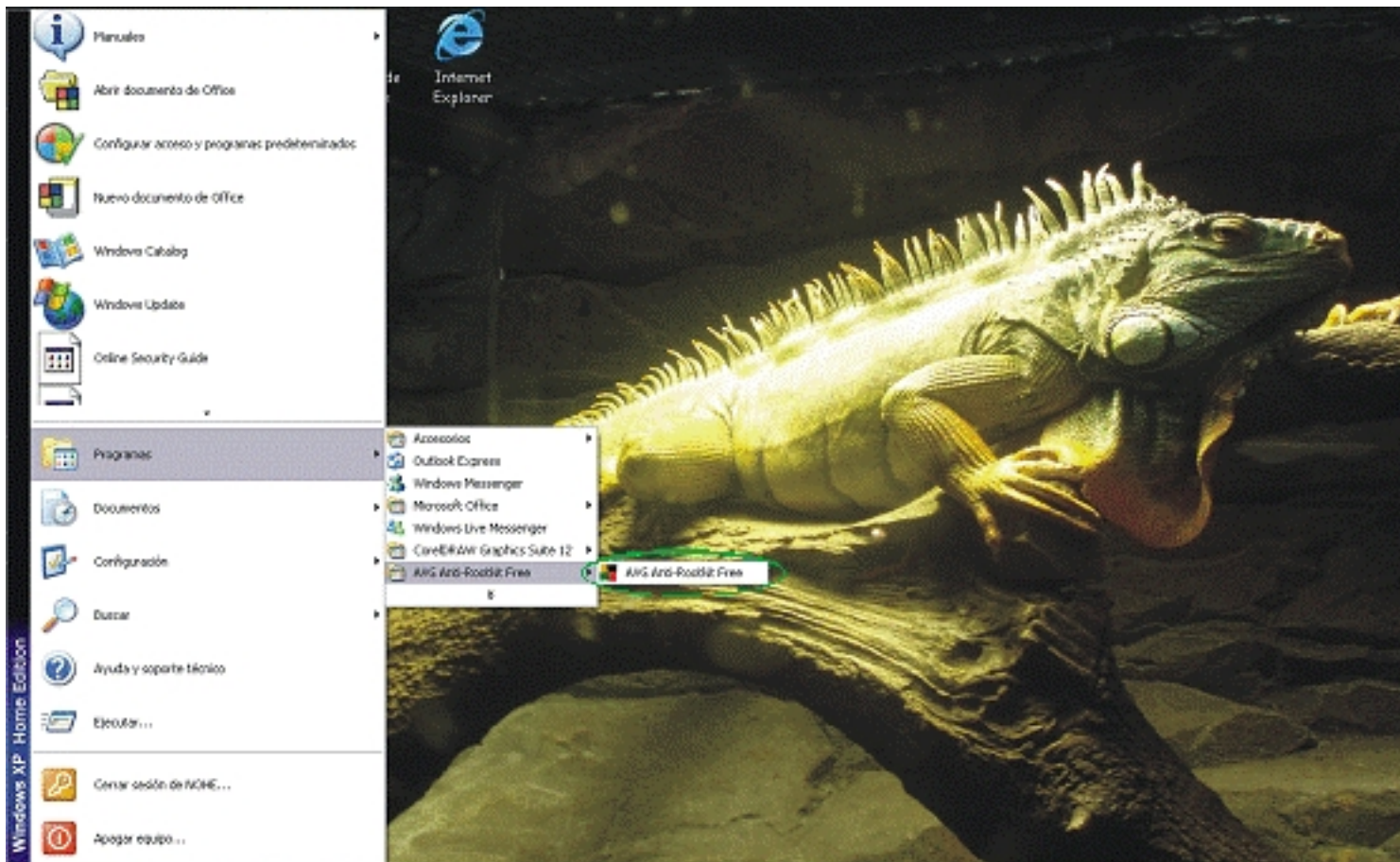
Lo primero que tenemos que hacer es hacer doble click sobre el nuevo icono que tenemos en el escritorio o bien ir al botón de **Inicio**, posteriormente a

Programas
y seleccionar
AVG
Anti
-
Rootkit
.

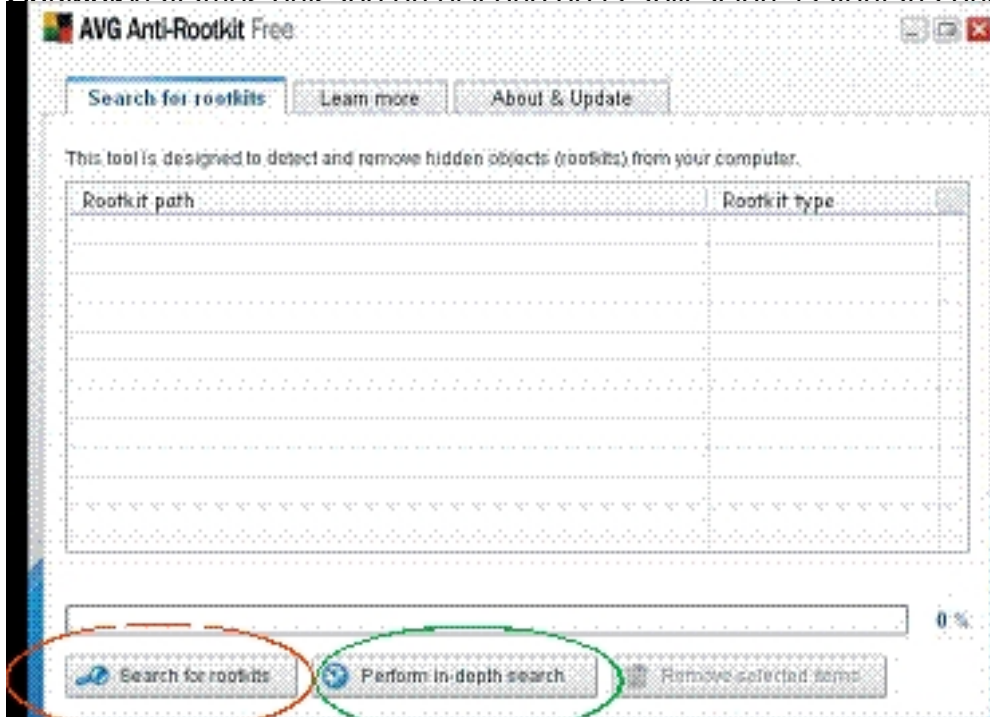
AVG ANTI-ROOTKIT

Écrit par Nohemí Luque

Mercredi, 09 Janvier 2008 15:21



Seguimos ahora pulsando en el icono de la aplicación, la ventana que se mostrará será la



misma que nos muestra los principales resultados de la búsqueda y parece ser un rápido de ejecución

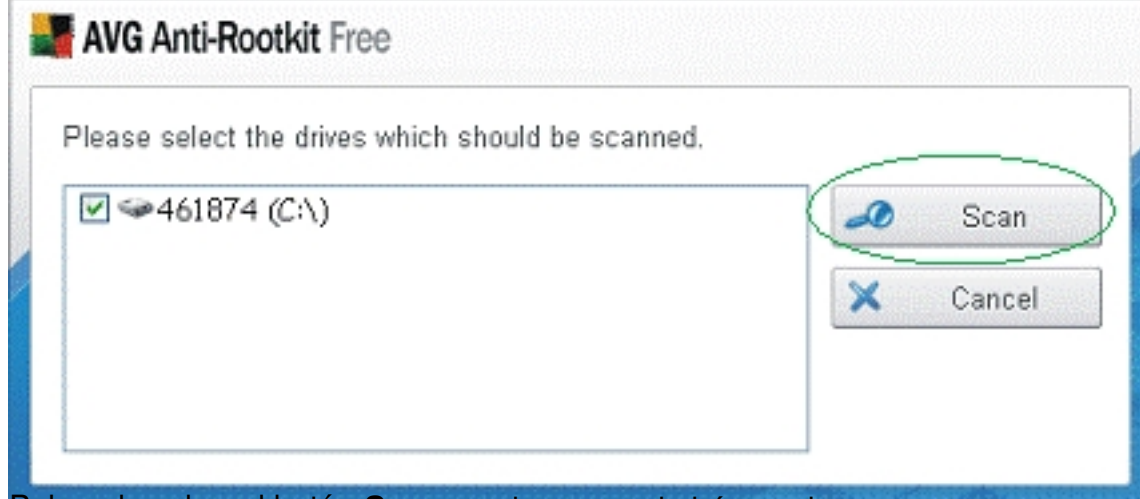
AVG ANTI-ROOTKIT

Écrit par Nohemí Luque

Mercredi, 09 Janvier 2008 15:21



Si no se detecta ningún rootkit instalado, se muestra la siguiente información. Se recomienda

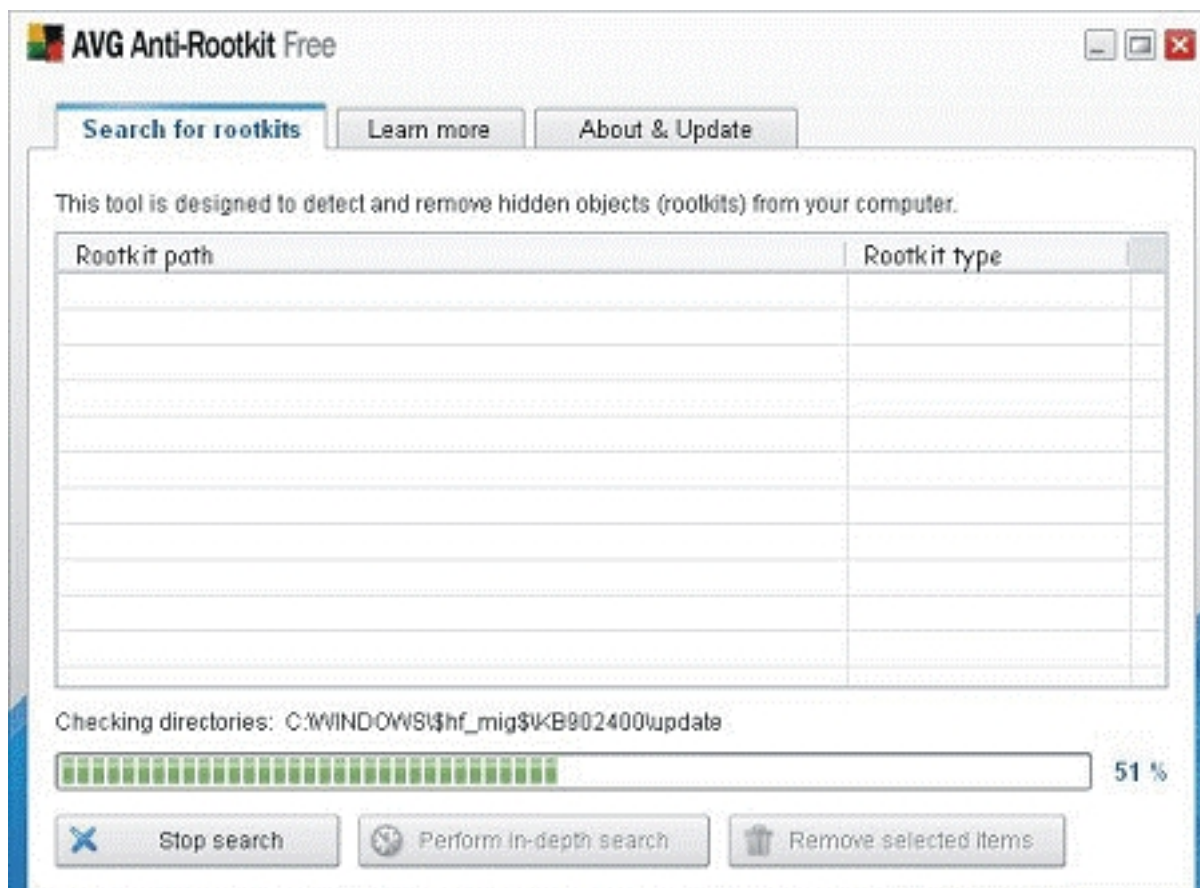


Pulsando sobre el botón **Scan** comienza con la búsqueda.

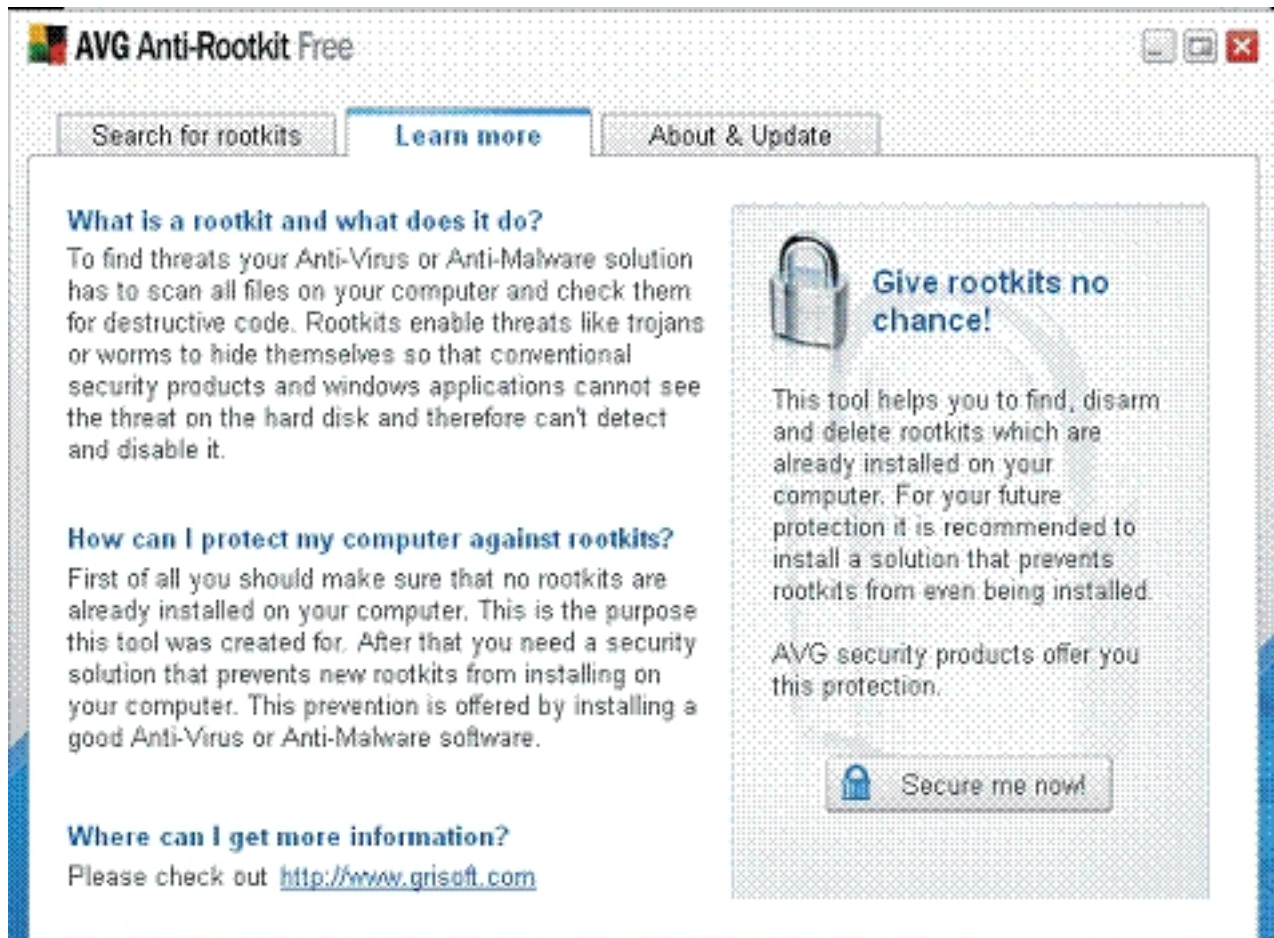
AVG ANTI-ROOTKIT

Écrit par Nohemí Luque

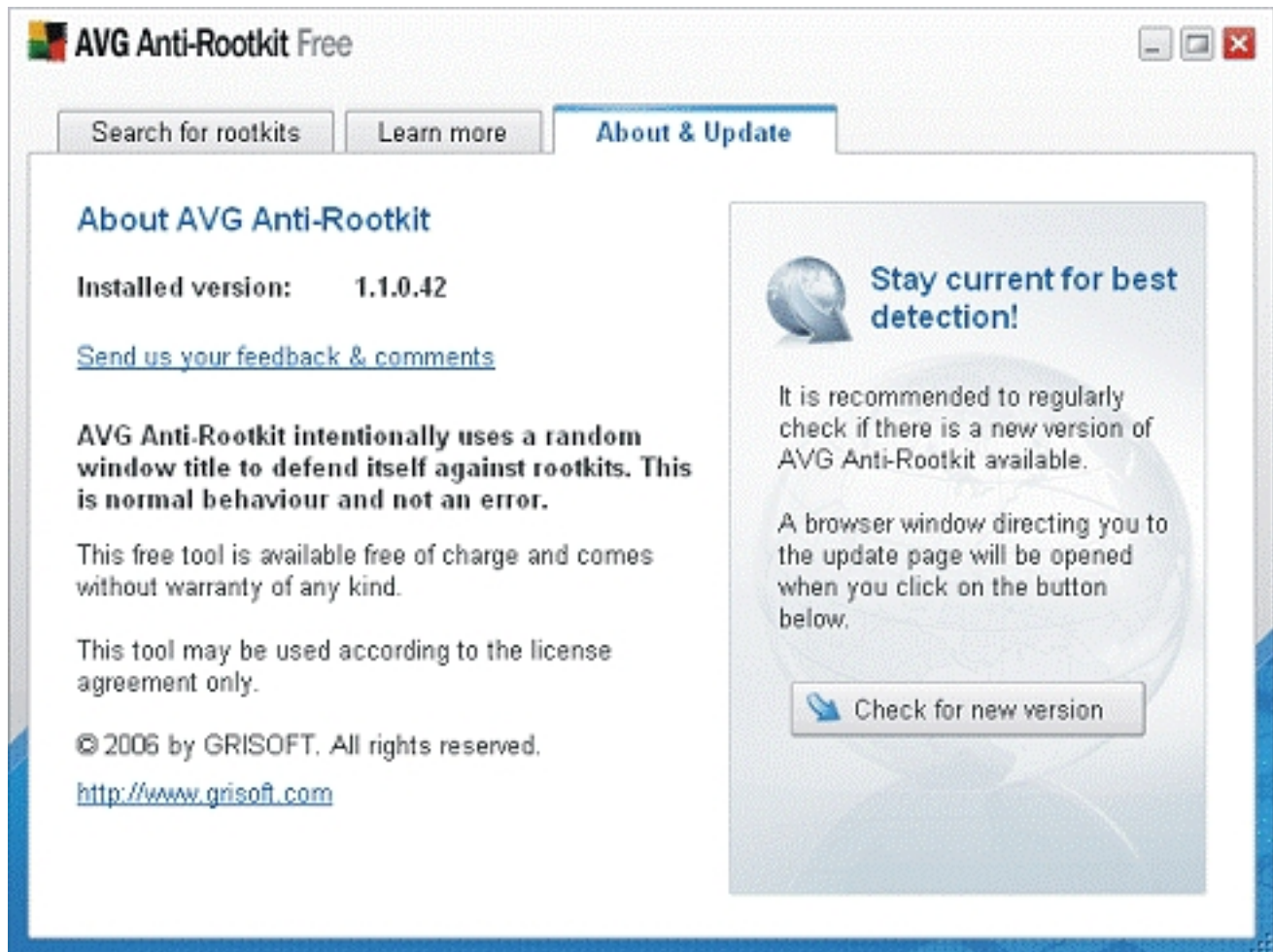
Mercredi, 09 Janvier 2008 15:21



Enfin, il ne faut pas oublier de faire une mise à jour de l'antivirus. C'est le seul moyen de se protéger contre les virus et les logiciels malveillants. Et si vous avez des questions, n'hésitez pas à me contacter.



La segunda pestaña actualizaciones (a la derecha) el botón **Check for new version** la posibilidad



CONCLUSIÓN

Como podemos observar estamos ante una aplicación que combina aspectos muy importantes: sencillez, rapidez y fiabilidad. Cuenta con un diseño tan útil que no permite lugar a errores incluso cuando el idioma que utiliza es el inglés.

Hay que tener en cuenta que no estamos hablando de un antivirus ni un anti-spyware. AVG Anti

Rootkit

está diseñado única y exclusivamente para la detección y eliminación de Rootkits

. Debido a esto es aconsejable que no sólo tengamos instalado este elemento en nuestro PC, sino que lo acompañemos los componentes mencionados con anterioridad para mantener nuestros datos lo más protegidos posibles.