

Trabajando con Trazos en Inkscape.

Arturo García Fraile-k idatzia

Asteazkena, 2006(e)ko martxoa(r)en 29-(e)an 14:23etan

There are no translations available.

nbsp;


Capítulo 5.- Trabajando con Trazos en Inkscape.

Vamos a ver cómo se trabaja con trazos por medio de ejemplos prácticos. Veremos las distintas operaciones que se pueden hacer.

Cortar trazos:

Se accede en Menú, Trazo, cortar trazo:

Caso de Rectángulo y Línea superpuestos. Es muy importante el orden en que estén los objetos:



Como la línea está sobre el rectángulo, se le corta y queda separado en dos objetos

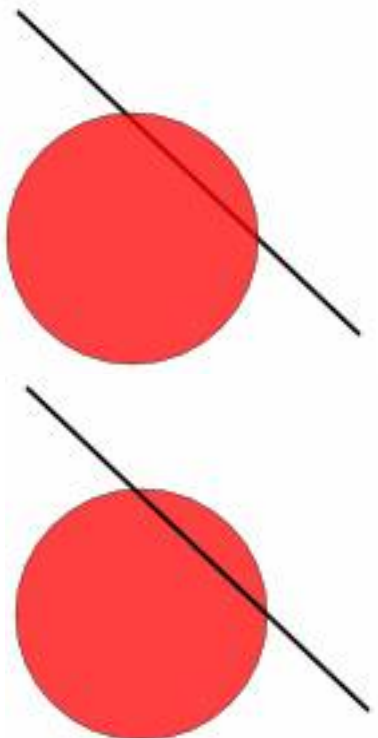
Trabajando con Trazos en Inkscape.

Arturo García Fraile-k idatzia

Asteazkena, 2006(e)ko martxo(r)en 29-(e)an 14:23etan

independientes.


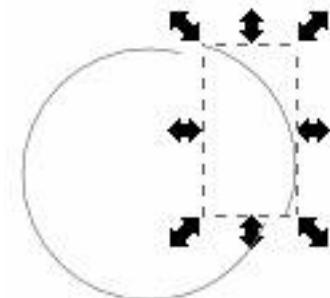

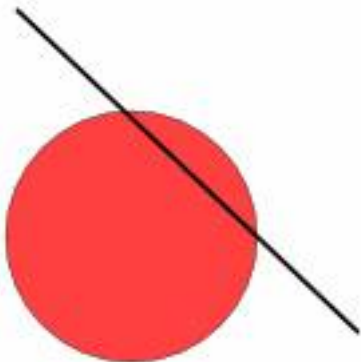
Importante: para que la línea corte a la forma, tiene que estar la línea **sobre** la forma y no al revés



En el primer caso se ve que el círculo está encima de la línea y a la derecha, al contrario.

Trabajando con Trazos en Inkscape.

Arturo García Fraile-k idatzia
Asteazkena, 2006(e)ko martxoa(r)en 29-(e)an 14:23etan



:

Minimoa trazuak dira. Ezin dira angeluak ezarri, baina oinarriak ezarri daitezke. Trazoak

angeluak ezarri daitezke, baina oinarriak ezarri daitezke. Trazoak

Trabajando con Trazos en Inkscape.

Arturo García Fraile-k idatzia

Asteazkena, 2006(e)ko martxo(a)ren 29-(e)a(n) 14:23etan



rs



Unión

Diferencia

Intersección



Exclusión


División




Trabajando con Trazos en Inkscape.

Arturo García Fraile-k idatzia

Asteazkena, 2006(e)ko martxo(a)rren 29-(e)an 14:23etan



Caso 1: **Unión** sobre Rectángulo **Descombinar**



Unión es importante en diferencia que estén los objetos con comparando con los resultados



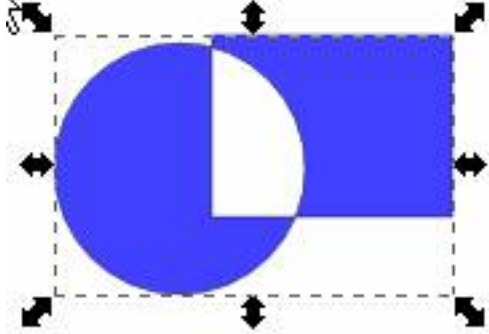
Trabajando con Trazos en Inkscape.

Arturo García Fraile-k idatzia


Asteazkena, 2006(e)ko martxoa(r)en 29-(e)an 14:23etan



Evolución



División



Combinar

Descombinar