

There are no translations available.

Quinta entrega de este curso sobre Flash y ActionScript. Presentaciones.

# Presentaci

## ones con FLASH

No es muy conocida la utilidad de Flash que permite hacer presentaciones.

Ello puede ser debido a que ya hay otras herramientas, tanto de autor como de software libre, que permiten hacer este tipo de creaciones con relativa facilidad.

Sin embargo, dos son las ventajas que ofrece Flash de forma explícita:

1.- La calidad final del trabajo realizado.

2.- La posibilidad de independizar los diferentes elementos dentro de una misma diapositiva al poder trabajar por capas.

Es probable que muchos usuarios, no experimentados con Flash, no quieran aprender esta herramienta para hacer exclusivamente presentaciones. Es lógico. No es el trabajo principal de Flash. Pero, para las personas que dominan la herramienta, Flash es una interesantísima herramienta que permite, además, hacer presentaciones de calidad.

Veamos algunos ejemplos.

Ejemplo número 1:

Ejemplo número 2:

Estos dos ejemplos forman parte de una unidad didáctica publicada en [El Tinglado](#) . Para moverse por las diferentes diapositivas pinchamos en el botón

(adelante) y en el botón



(atrás).

Ejemplo número 3:

En este caso se ha empleado otro de los diseños que Flash pone a disposición de los usuarios. Los botones adelante y atrás son los triángulos situados en la parte inferior de la diapositiva. También puedes ver esta animación en su contexto en la unidad didáctica publicada también en [El Tinglado](#) .

Ejemplo número 4:

Para finalizar, hemos puesto este otro ejemplo en el que se ha prescindido de los botones de navegación. Para moverse por las diapositivas hay que pinchar primero con el cursor del ratón dentro de la presentación y después pulsar las flechas del teclado. Esta forma de navegar también es común a las otras presentaciones. [Ver esta presentación en su contexto](#) .

## CÓMO HACER PRESENTACIONES CON FLASH 8

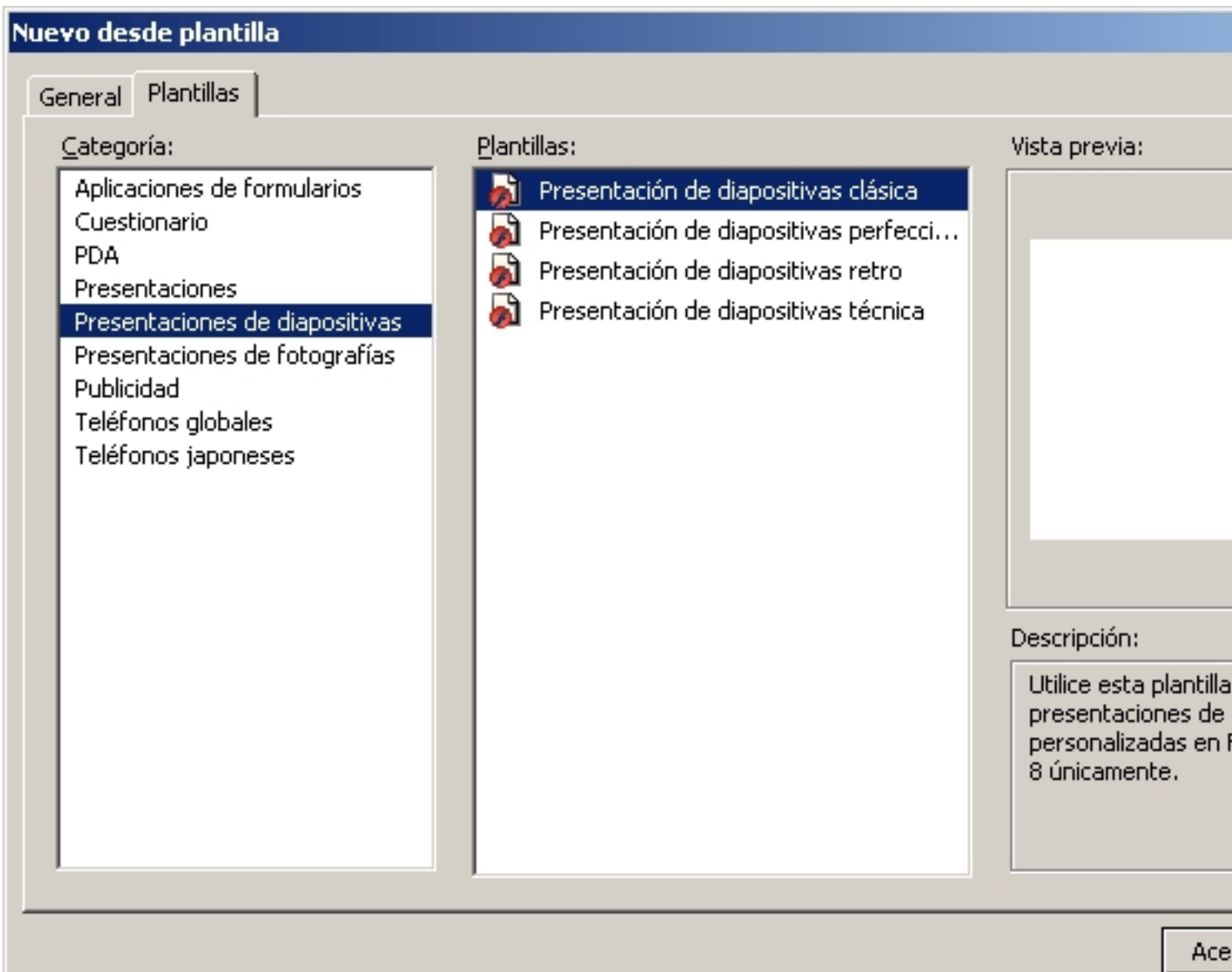
Hay varias posibilidades.

Empezaremos con Archivo > Nuevo y elegimos, dentro de la pestaña Plantillas, la categoría Presentación de diapositivas.

## Presentaciones con FLASH

Written by Ángel Ricardo Puente Pérez  
Monday, 12 May 2008 12:17

---

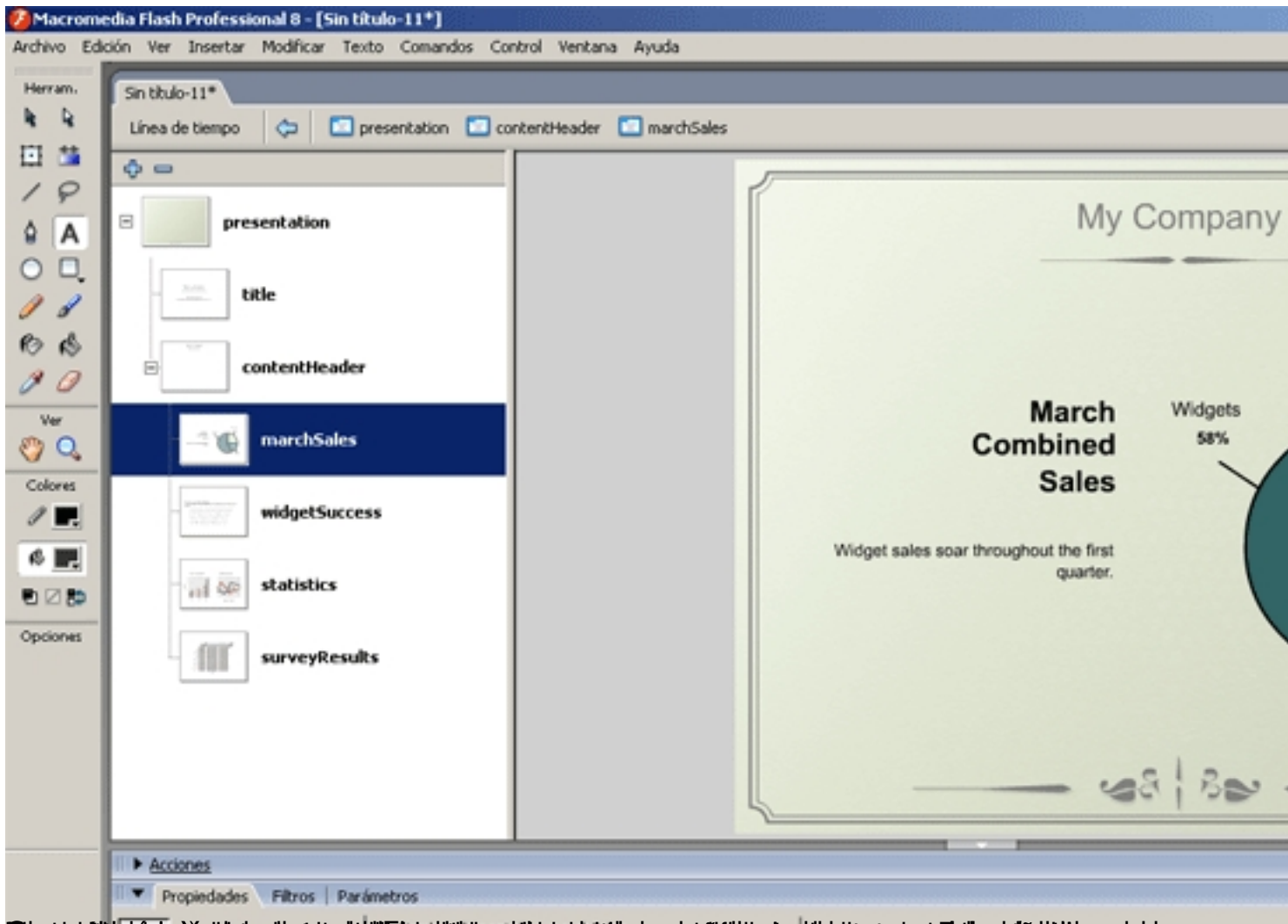


En la presentación de diapositivas se pueden utilizar los elementos de texto, gráficos, imágenes, sonido, video, etc. En la presentación de diapositivas se pueden utilizar los elementos de texto, gráficos, imágenes, sonido, video, etc. En la presentación de diapositivas se pueden utilizar los elementos de texto, gráficos, imágenes, sonido, video, etc.

## Presentaciones con FLASH

Written by Ángel Ricardo Puente Pérez  
Monday, 12 May 2008 12:17

---

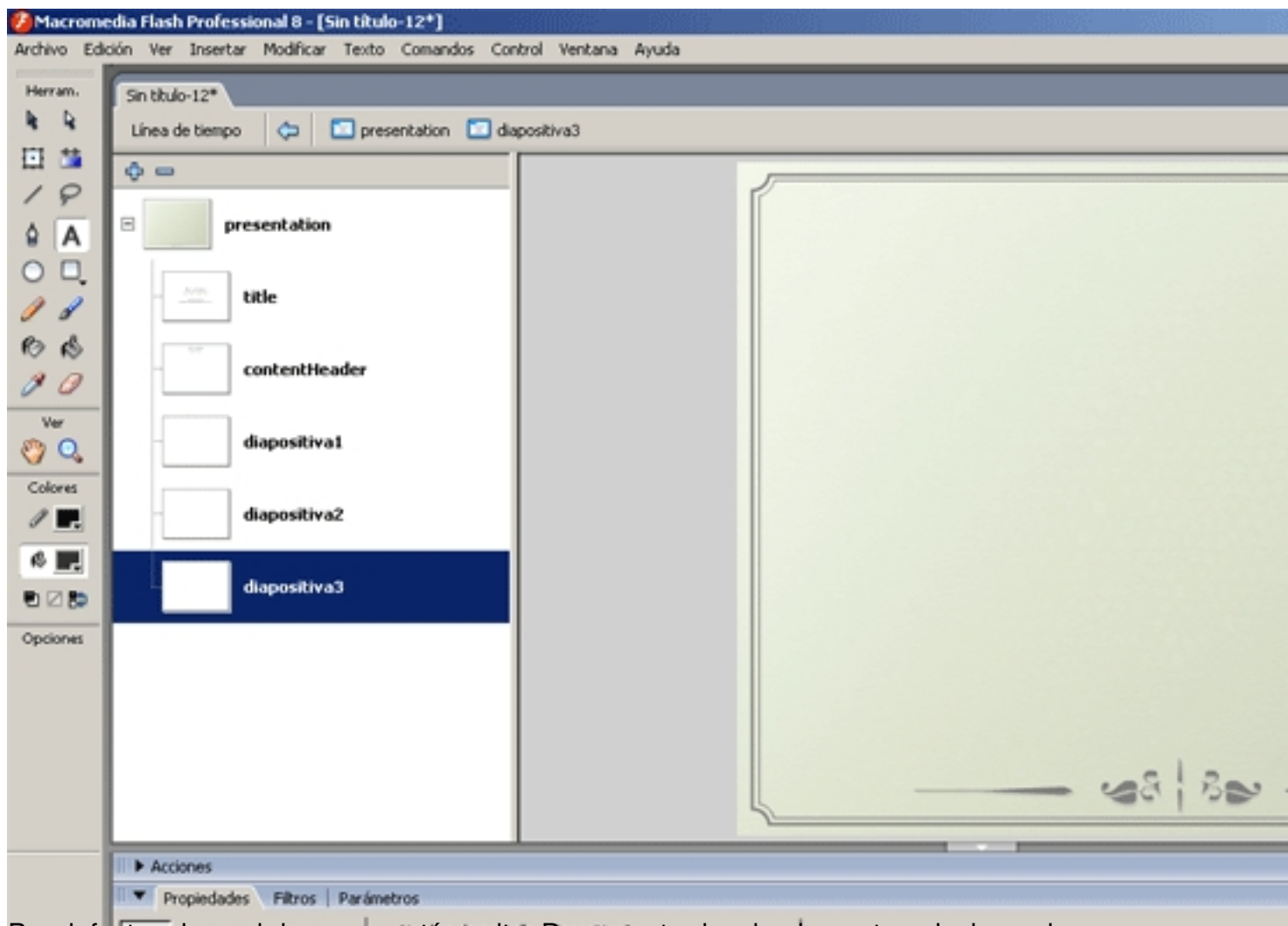


Desde el menú "Ver" se puede seleccionar "Diapositivas" para ver las diapositivas de la presentación. Teniendo seleccionada una diapositiva, si pinchamos en el icono de la barra de herramientas, también podemos eliminarla con la tecla Eliminar o con el botón derecho del ratón.

## Presentaciones con FLASH

Written by Ángel Ricardo Puente Pérez  
Monday, 12 May 2008 12:17

---

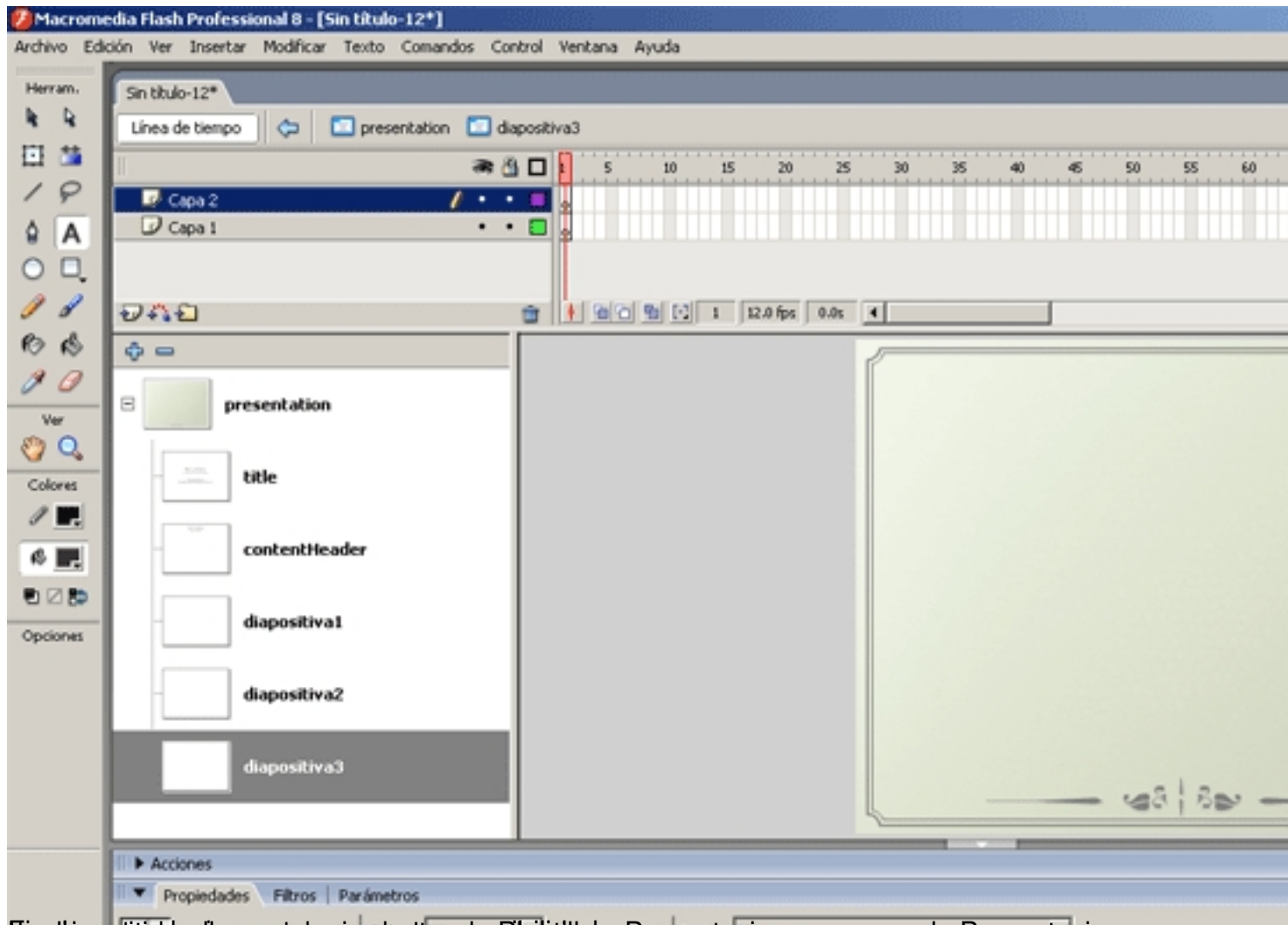


Por defecto, el panel de capas está oculto. Para mostrarlo, simplemente pinchar sobre **Capas** en el menú de la barra de herramientas. En la barra de herramientas, los botones de **Capas** y **Capas de texto** están ocultos. Para mostrarlos, simplemente pinchar sobre **Capas** en el menú de la barra de herramientas.

## Presentaciones con FLASH

Written by Ángel Ricardo Puente Pérez  
Monday, 12 May 2008 12:17

---

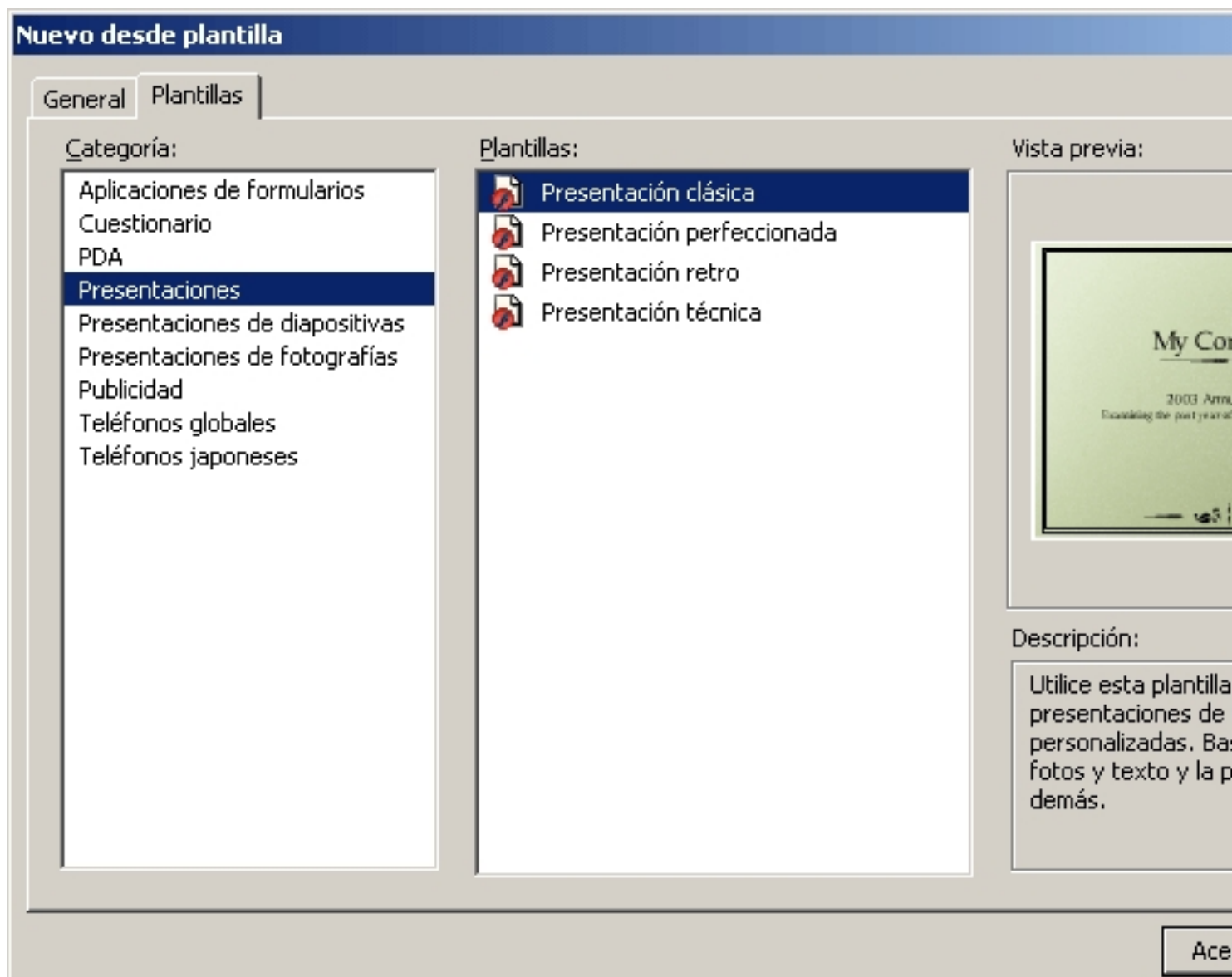


En el primer clic que elegimos dentro de Biblioteca, Presentaciones, en vez de Presentaciones

## Presentaciones con FLASH

Written by Ángel Ricardo Puente Pérez  
Monday, 12 May 2008 12:17

---

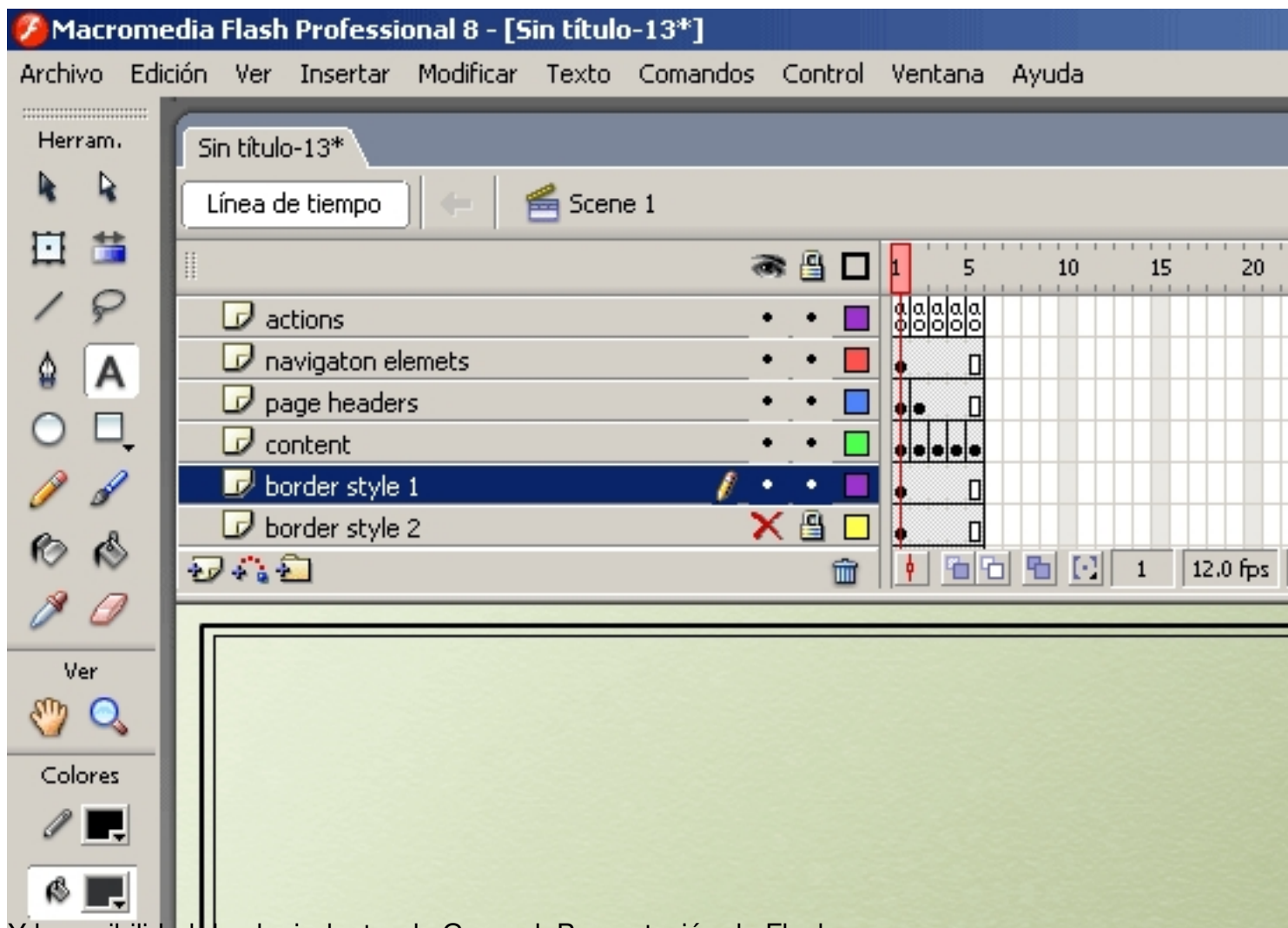


La interfaz Flash fundamental es que trabaja por fotogramas y capas. Al modo clásico de cualquier

## Presentaciones con FLASH

Written by Ángel Ricardo Puente Pérez  
Monday, 12 May 2008 12:17

---



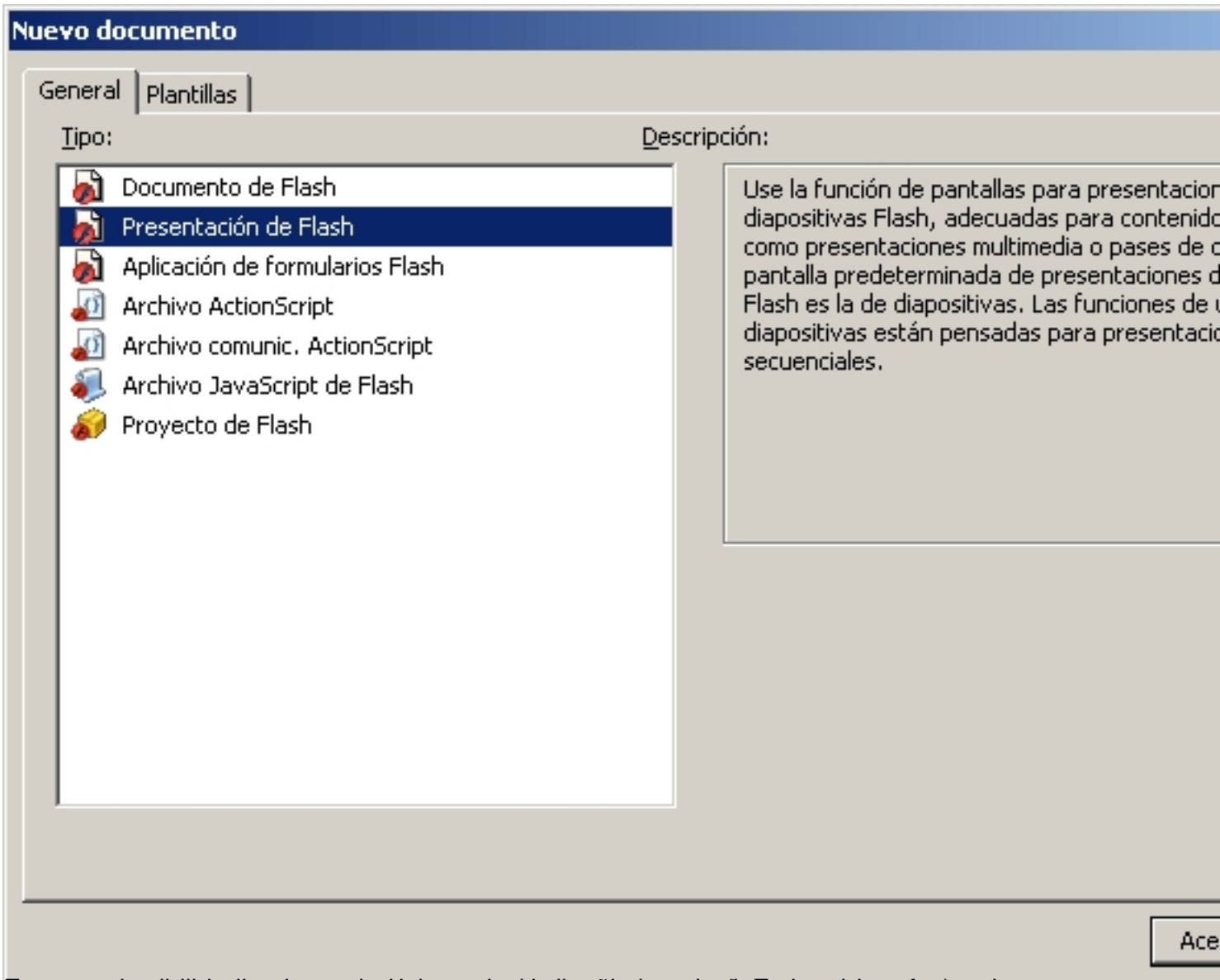
Y la posibilidad de elegir dentro de General, Presentación de Flash:



## Presentaciones con FLASH

Written by Ángel Ricardo Puente Pérez  
Monday, 12 May 2008 12:17

---



Esta presentación es la que se ha creado en los ejemplos 4 y 5 de la misma interfaz en las

## Presentaciones con FLASH

Written by Ángel Ricardo Puente Pérez  
Monday, 12 May 2008 12:17

---

