

There are no translations available.

Un "Browser Helper Object" es una librería (DLL) que permite a los desarrolladores personalizar y controlar tu navegador...

Introducción.

Un "Browser Helper Object" es una librería (DLL) que permite a los desarrolladores personalizar y controlar tu navegador. Un BHO no es siempre visible aunque a veces se muestran como una barra de herramientas adicional (ej: Google toolbar). Es posible que sin saberlo tengamos instalados en nuestros equipos varios de estos BHO.

El peligro de estos objetos tiene dos orígenes distintos:

- Pueden estar desarrollados para obtener información privada de nuestro equipo o para cualquier otro proposito "malicioso".
- Pueden no tener un fin "negativo" pero estar mal programados y volver inestable nuestro sistema.

Con el fin de tener controlados estos BHO podemos instalarnos el software BHODemon que nos permitirá conocer y gestionar los BHO instalados en nuestro Equipo.

Características técnicas.

Autor: [DefinitiveSolutions](#)

Ultima Version: 1.0.0.3

Compatibilidad: Windows 9x, ME, NT 4.0, 2000, XP

Tamaño: 2 MB

Estado: Freeware (gratis).

BHODemon

Escrit per Javier Martínez Avedillo
dimecres, 26 de gener de 2005 12:09

Instalación.



1. Lanzamos el ejecutable que hemos descargado. Nos sale una pantalla que nos avisa de que se va a instalar el software BHODemon.

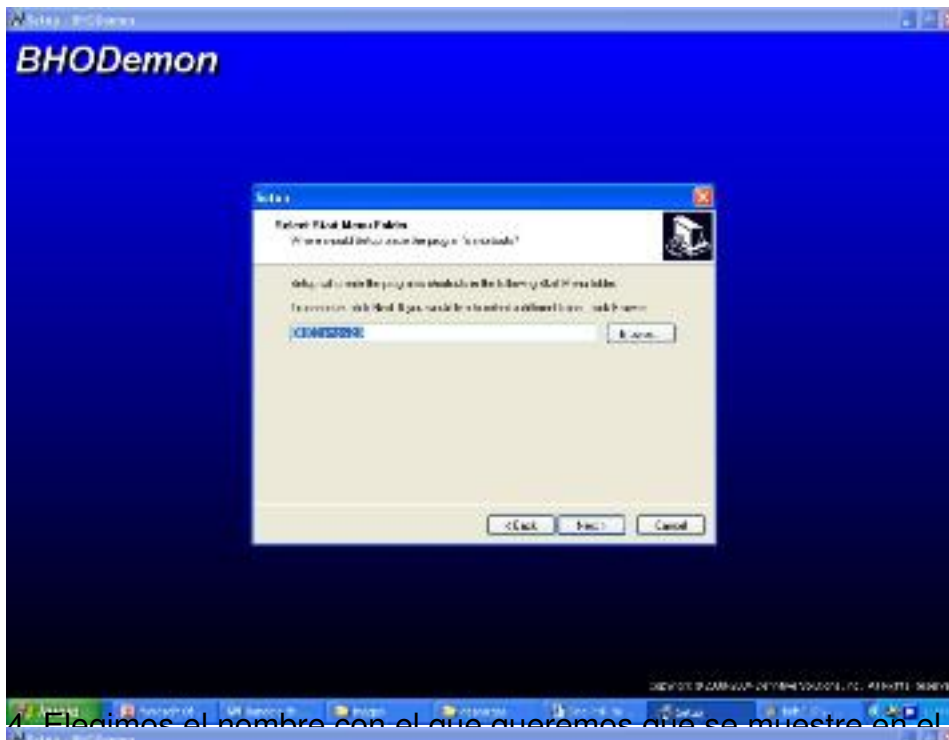
Escrit per Javier Martínez Avedillo
dimecres, 26 de gener de 2005 12:09



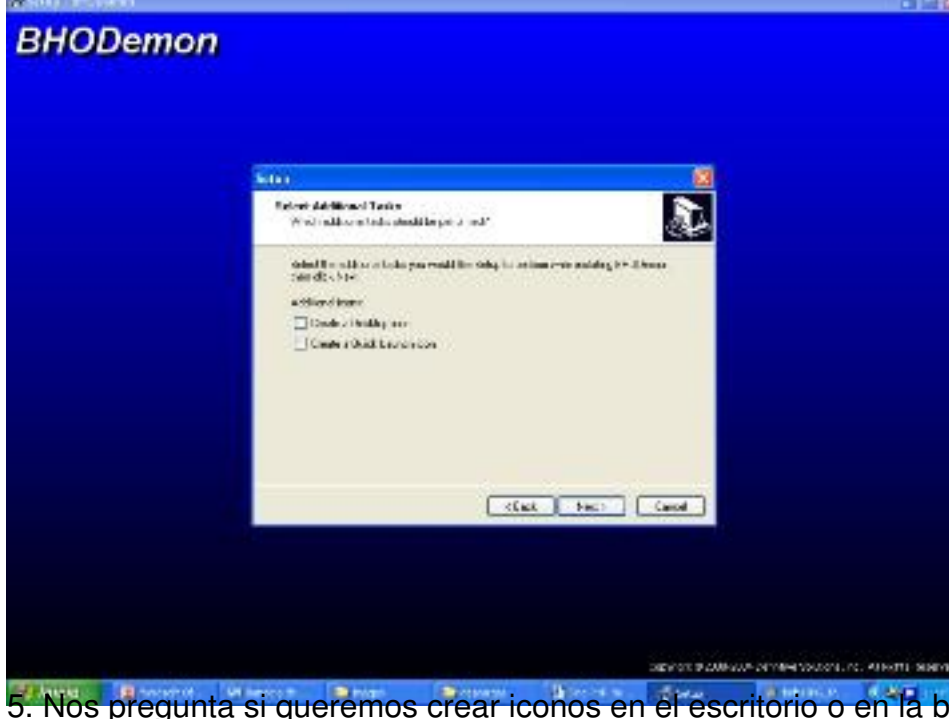
Así que nos ofrece el directorio donde queremos instalar el software. Podemos aceptar lo que el

BHODemon

Escrit per Javier Martínez Avedillo
dimecres, 26 de gener de 2005 12:09



4. Elegimos el nombre con el que queremos que se muestre en el menu de inicio.



5. Nos pregunta si queremos crear iconos en el escritorio o en la barra de accesos directos.

BHODemon

Escrit per Javier Martínez Avedillo
dimecres, 26 de gener de 2005 12:09



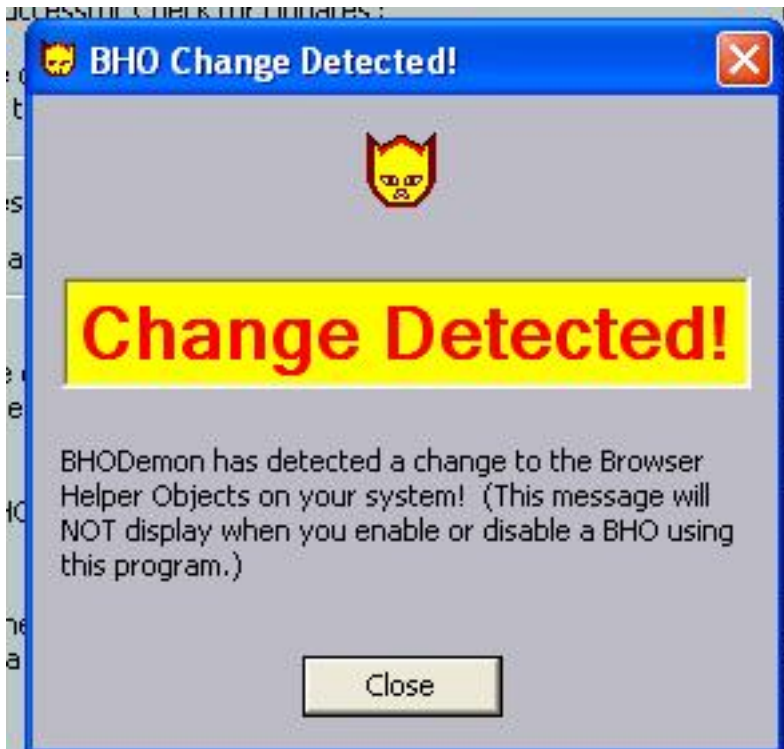
En aquesta pantalla nos mostra un resum de los parámetros que hemos introducido para



En esta pantalla se muestra un resumen de los parámetros que hemos introducido para configurar el programa. En esta pantalla se muestra un resumen de los parámetros que hemos introducido para configurar el programa.

BHODemon

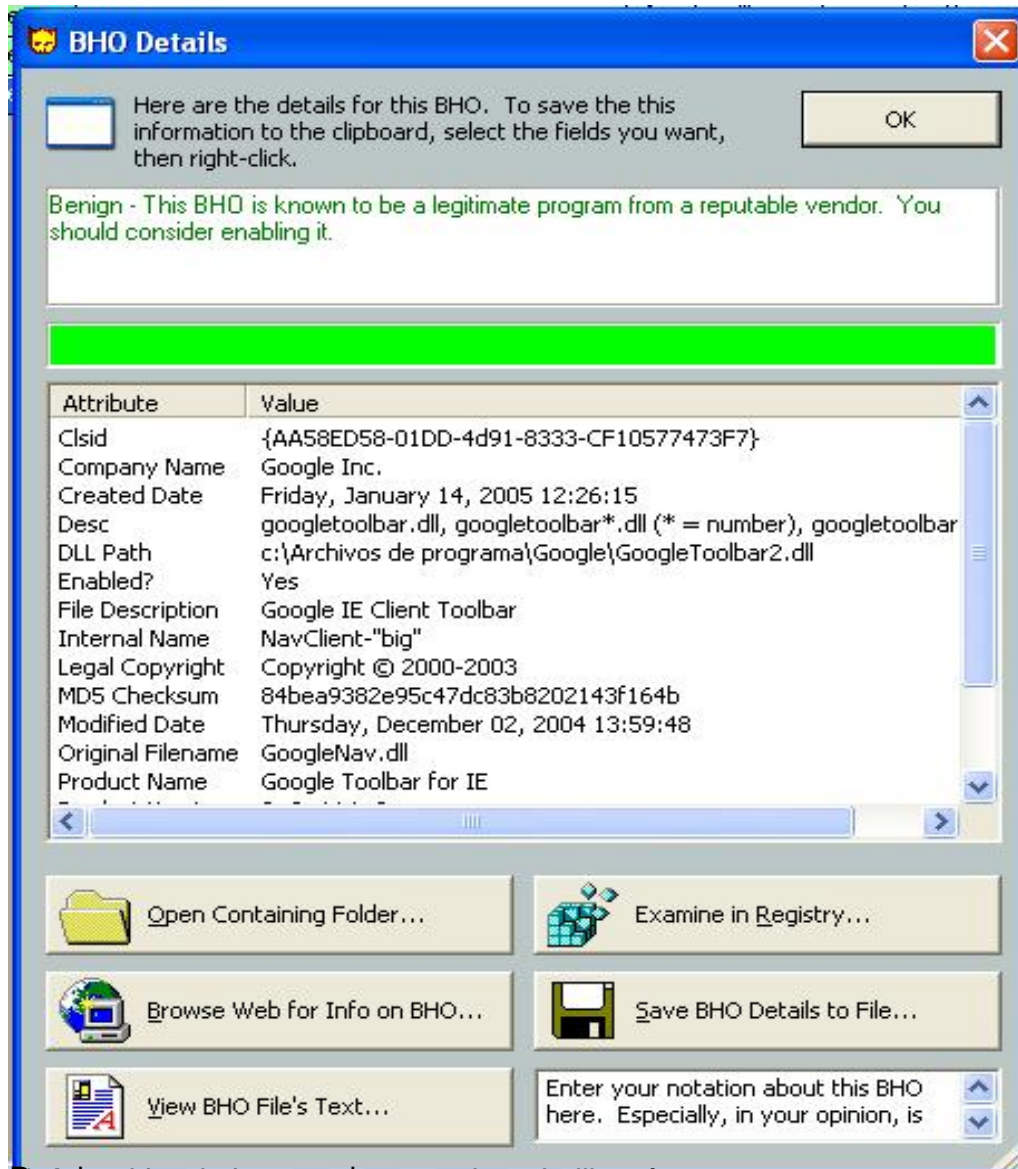
Escrit per Javier Martínez Avedillo
dimecres, 26 de gener de 2005 12:09



BHODemon 2.0.0.21

Here are the Browser Helper Objects that are currently installed on your system. Double-click them for more information.

#	Enabled?	File Name	Status	ProgID	Description
1	<input checked="" type="checkbox"/>	AcroIEHelper.ocx	+ Benign	AcroIEHelper.AcroIEHlprObj.1	AcroIEHelper Module
2	<input checked="" type="checkbox"/>	tfswshx.dll	+ Benign		tfswshx.dll - Hewlett-Packard/Veritas DLA software - M...
3	<input checked="" type="checkbox"/>	wsbho2k0.dll	+ Benign	Ipswitch.WsftpBrowserHelper.1	wsbho2k0.dll - WS_FTP
4	<input checked="" type="checkbox"/>	GoogleToolbar2.dll	+ Benign		googletoolbar.dll, googletoolbar*.dll (* = number), goo...



Detalles de este BHO: <http://www.malwarebytes.com/malwarebytes.nsf/00000000-0000-0000-0000-000000000000>